

【表紙】

| | |
|------------|---------------------------------|
| 【提出書類】 | 有価証券報告書 |
| 【提出先】 | 関東財務局長殿 |
| 【提出日】 | 2020年4月10日 |
| 【計算期間】 | 第7期（自 2019年7月11日 至 2020年1月10日） |
| 【ファンド名】 | あおぞら・グローバル・バランス・ファンド（部分為替ヘッジあり） |
| 【発行者名】 | あおぞら投信株式会社 |
| 【代表者の役職氏名】 | 代表取締役 原田 政明 |
| 【本店の所在の場所】 | 東京都千代田区麹町六丁目1番地1 |
| 【事務連絡者氏名】 | 大久保 由美子 |
| 【連絡場所】 | 東京都千代田区麹町六丁目1番地1 |
| 【電話番号】 | 03-6752-1050 |
| 【縦覧に供する場所】 | 該当事項はありません。 |

第一部【ファンド情報】

第1【ファンドの状況】

1【ファンドの性格】

(1)【ファンドの目的及び基本的性格】

ファンドの目的

主として、日本を含む世界の債券および新興国を含む世界の株式に投資を行い、安定的な収益の獲得と信託財産の長期的な成長を目指して運用を行います。

ファンドの信託金の限度額

委託会社は、受託会社と合意のうえ、1兆円を限度として信託金を追加することができます。委託会社は、受託会社と合意のうえ、当該限度額を変更することができます。

ファンドの基本的性格

本ファンドは、一般社団法人投資信託協会が定める商品の分類方法において、以下の通り分類されます。

<商品分類表>

| 単位型・追加型 | 投資対象地域 | 投資対象資産 (収益の源泉) |
|---------|--------|-------------------|
| 単位型 | 国内 | 株式 |
| 追加型 | 海外 | 債券 |
| | 内外 | 不動産投信 |
| | | その他資産 () |
| | | 資産複合 |

本ファンドが該当する商品分類を網掛け表示しています。

追加型...一度設定されたファンドであってもその後追加設定が行われ従来の信託財産とともに運用されるファンドをいいます。

内外...目論見書または信託約款において、国内および海外の資産による投資収益を実質的に源泉とする旨の記載があるものをいいます。

資産複合...目論見書または信託約款において、複数の資産による投資収益を実質的に源泉とする旨の記載があるものをいいます。

< 属性区分表 >

| 投資対象資産 | 決算頻度 | 投資対象地域 | 投資形態 | 為替ヘッジ |
|---|------|--------|----------|---------|
| 株式 | 年1回 | グローバル | ファミリー | あり |
| 一般 | 年2回 | (日本含む) | ファンド | (部分ヘッジ) |
| 大型株 | 年4回 | 日本 | ファンド・オブ・ | なし |
| 中小型株 | 年6回 | 北米 | ファンズ | |
| 債券 | (隔月) | 欧州 | | |
| 一般 | 年12回 | アジア | | |
| 公債 | (毎月) | オセアニア | | |
| 社債 | 日々 | 中南米 | | |
| その他債券 | その他 | アフリカ | | |
| クレジット属性 | () | 中近東 | | |
| () | | (中東) | | |
| 不動産投信 | | エマージング | | |
| その他資産 (投資信託証券(資産複 合(株式、債券)資産配 分変更型)) | | | | |
| 資産複合 () | | | | |
| 資産配分固定型 | | | | |
| 資産配分変更型 | | | | |

本ファンドが該当する属性区分を網掛け表示しています。属性区分に記載している「為替ヘッジ」は、対円での為替リスクに対するヘッジの有無を記載しています。

本ファンドは、投資信託証券を通じて収益の源泉となる資産に投資しますので、「商品分類表」と「属性区分表」の投資対象資産は異なります。

その他資産（投資信託証券（資産複合（株式、債券）資産配分変更型））...目論見書または信託約款において、投資信託証券への投資を通じて実質的に株式および債券を投資収益の主たる源泉とし、その組入比率については、機動的な変更を行う旨の記載があるものもしくは固定的とする旨の記載がないものをいいます。

年2回...目論見書または信託約款において、年2回決算する旨の記載があるものをいいます。

グローバル（日本を含む）...目論見書または信託約款において、組入資産による投資収益が世界の資産（日本含む）を源泉とする旨の記載があるものをいいます。

ファンド・オブ・ファンズ...目論見書または信託約款において、投資信託証券などを投資対象として投資するものをいいます。

為替ヘッジあり...目論見書または信託約款において、為替フルヘッジまたは一部の資産に為替のヘッジを行う旨の記載があるものをいいます。

商品分類および属性区分の内容につきましては、一般社団法人投資信託協会のホームページ（<https://www.toushin.or.jp/>）をご参照ください。

ファンドの特色

ファンドの目的

主として、日本を含む世界の債券および株式に投資を行い、安定的な収益の獲得と信託財産の長期的な成長を目指して運用を行います。

ファンドの特色

1 投資信託証券^{*1}への投資(上場投資信託証券(ETF)を含みます。)を通じて、先進国の中短期公社債および新興国を含む世界の株式に幅広く分散投資します。

- 株式部分の投資にあたっては、先進国の相対的に配当利回りが高い銘柄および新興国を含む世界の株式に幅広く分散投資を行う事で、リスク分散と収益の獲得を目指します。
- 債券部分の投資にあたっては、実質的な償還までの期間が5年以下の先進国の公社債に投資します。また、ポートフォリオの平均デュレーション^{*2}は3年以下となるようにコントロールを行い、金利変動リスクの低減を図ります。

*1 <組入れ投資信託証券>(以下「組入れファンド」または「組入れ指定投資信託証券」という場合があります。)

- ①ディメンショナル・ファンズ・ビーエルシー グローバル・ショートターム・インベストメント・グレード・フィクスト・インカム・ファンド(円建て)
- ②アリアンツ・グローバル・インベスターズ・トラスト アリアンツ・ショート・デュレーション・ハイ・イールド・ファンド(為替ヘッジあり)(円建て)
- ③アリアンツ・グローバル・インベスターズ・トラスト アリアンツ・ショート・デュレーション・ハイ・イールド・ファンド(為替ヘッジなし)(円建て)
- ④ウィズダムツリー・U.S.クオリティ・ディビデンド・グロース・ファンド(米ドル建て)
- ⑤ウィズダムツリー・インターナショナル・ヘッジド・クオリティ・ディビデンド・グロース・ファンド(米ドル建て)
- ⑥ディメンショナル・ファンズ・ビーエルシー グローバル・コア・エクイティ・ファンド(円建て)
- ⑦ディメンショナル・ファンズ・ビーエルシー エマージング・マーケット・パリュール・ファンド(円建て)

*2 デュレーションとは、金利の変化に対する債券の価格感応度を示す指標で、単位は「年」で表示されます。この値が長い(短い)ほど、金利の変化に対する債券価格の変動率が大きく(小さく)なります。

2 債券部分の平均格付は投資適格を維持することを基本とします。

- 投資する公社債の平均信用格付は原則として投資適格(BBB一格)以上を維持^{*}することを基本とし、信用リスクの低減を図ります。

* 投資する公社債には、一部短期ハイ・イールド債券を含みます。

3 部分為替ヘッジを行い、為替リスクの低減を図ります。

- 投資する一部の資産クラスについて対円での為替ヘッジを行います。

※本ファンドはファンド・オブ・ファンズ方式で運用を行います。本ファンドの仕組みについては後記「ファンドの仕組み」をご参照ください。

市況動向や資金動向その他の要因等によっては、運用方針に従った運用ができない場合があります。

期待リターンと推計リスク

ご投資家の目標とする収益率（リターン）と、想定される価格変動性（リスク）水準に基づいてポートフォリオを構築します。先進国の中短期公社債および新興国を含む世界の株式に幅広く投資することで、価格変動性（リスク）をある程度抑えながら、収益率（リターン）を獲得することを目指します。

| | |
|------------|--------|
| 期待リターン(年率) | 5.0% |
| 推計リスク(年率) | 11.1% |
| 年間最大変動率の目安 | ±22.2% |

※上記の期待リターン、推計リスクは金融投資理論に基づき委託会社が推計しています（2019年12月末現在）。なお、上記の期待リターンおよび推計リスクは年率で表記しています。

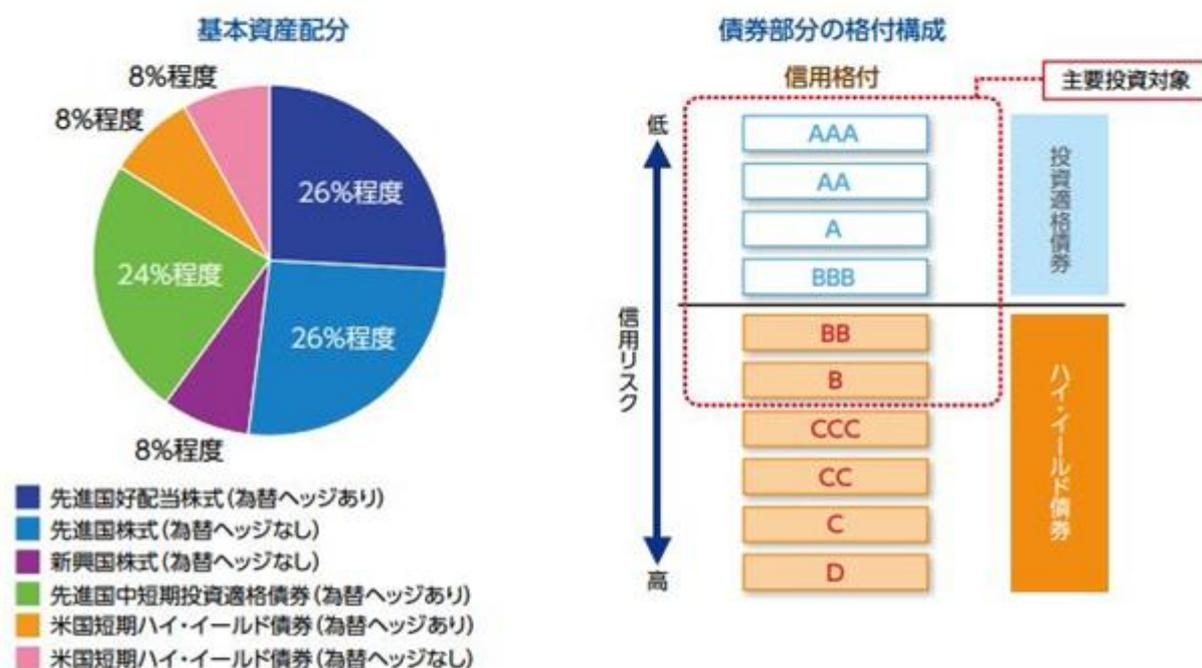
※期待リターンは、ビルディング・ブロック（積木）法という概念を用いて算出します。ビルディング・ブロック法とは、無リスク資産（国債金利等）のリターンに対して、リスクプレミアム（リスクをとる見返りに投資家が要求する超過収益）を上乗せしていく手法です。ただし、期待リターンは長期的な視点で推計された期待値であり、将来の運用成果を示唆あるいは保証するものではありません。従って、投資者の元本が保証されるものではなく、本ファンドの基準価額は下落する場合があります。また、期待リターンは運用管理費用（信託報酬）控除後のものであり、その他の費用等は考慮していません。

※推計リスクは、過去のデータを基に算出します。実際の運用においては、資産配分の見直しや組入れファンドのリスク水準の変化等に伴い変動します。

※年間最大変動率の目安は、推計リスク水準の2倍を目安としています。

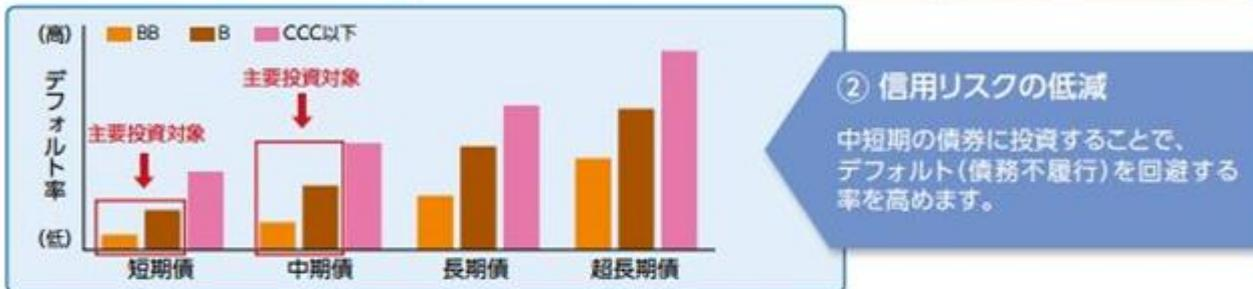
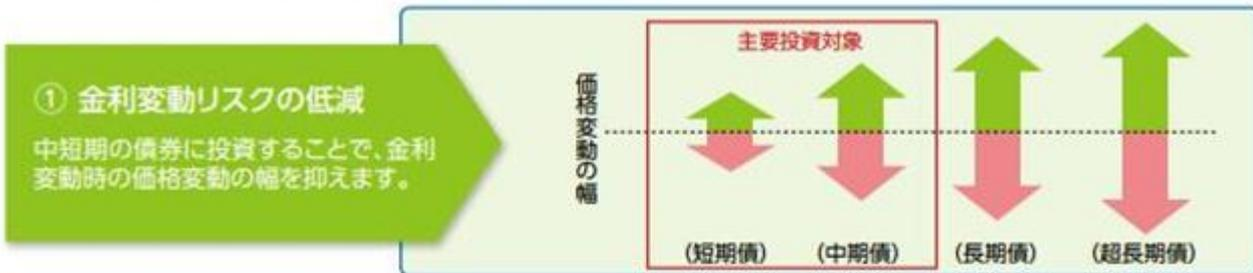
資産配分について

本ファンドの基本資産配分は以下の通りです。資産配分は、資産クラス毎の期待リターンおよび推計リスクを基に行います。資産配分は市場環境等により定期的に見直しを行います。その際は、①中長期的に期待リターンが達成できると見込まれる水準で、かつ、②債券部分の平均信用格付が投資適格となるように行います。



中短期の債券への投資でリスクを低減

本ファンドは、組入れファンドを通じて中短期の債券に投資します。中短期の債券に投資することで、金利変動リスクと信用リスクの両方を低減することが可能です。



※「デフォルト」とは、債券の元金金の支払いが定められた通りに行われなことをいいます。

上記は債券の一般的なリスクを理解していただくための概念図であり、必ずしも全ての場合に当てはまるとは限りません。

好配当株式への投資

本ファンドは、上場投資信託証券(ETF)を通じて先進国の好配当株式に投資します。先進国の株式の中で、相対的に配当利回り*が高い銘柄の中から、企業の質(収益性、成長性)に着目して投資を行います。

好配当株式のイメージ



* 配当利回りとは、株式の投資価値を表す指標のひとつです。株価の割安度の測定や、市場金利と比較することで株価水準の妥当性を判断するのに用いられます。

各資産の利回り水準(2020年1月末現在)



先進国好配当株式：ウィズダムツリー・米国クオリティ・ディビデンド・グロース・インデックスおよびウィズダムツリー・インターナショナル・ヘッジド・クオリティ・ディビデンド・グロース・インデックスを基に、委託会社が1:1の割合で合成したものの。

日本国債、米国国債、英国国債：FTSE世界国債インデックス(1-3年)

米国ハイ・イールド債券：ICE BofAML US キャッシュ・ペイ・ハイ・イールド・インデックス(BB-B格、1-3年)

※上記は過去のデータであり、将来の結果を示唆あるいは保証するものではありません。上記のデータはインデックスの利回りであり本ファンドの利回りではありません。

グローバル株式への分散投資

本ファンドは、組入れファンドを通じてグローバル株式(新興国の株式を含みます。)にも投資を行います。グローバル株式の投資にあたっては、市場の代表的なインデックス*よりも幅広く、分散投資を行います。

個別銘柄選択に焦点を当ててではなく、企業規模(大型株/小型株)や、相対価格(割安株/成長株)等の特性に着目することにより、長期的に市場インデックスを上回る収益を目指します。長期的には、企業規模においては小型株、相対価格においては割安株のリターンが優位となる傾向があります。

市場の代表的なインデックスと組入れファンドの
投資対象銘柄数の比較(2020年1月末現在)

MSCI オールカントリー・
ワールド・インデックス
約2500銘柄



* ここでいう市場の代表的なインデックスとは、MSCI オールカントリー・ワールド・インデックスを指します(以下同じ)。MSCI オールカントリー・ワールド・インデックスとは、MSCI Inc.が開発した指数で、新興国を含む世界株式の代表的な指数です。

一般的な市場インデックスと組入れファンドの
企業規模・相対価格別の構成比



※ 上記は組入れファンドの運用手法を理解していただくための概念図であり、必ずしも全ての場合に当てはまるとは限りません。

※ 市況動向や資金動向その他の要因等によっては、上記運用手法のような運用ができない場合があります。また、上記運用手法は変更される場合があります。

組入れファンドの運用

先進国の公社債およびグローバル株式を主要投資対象とする組入れファンドの運用は、ディメンショナル・ファンド・アドバイザーズ・リミテッド(英国法人)が行います。ディメンショナルは、ディメンショナル・ファンド・アドバイザーズ・リミテッドおよびその関係会社の総称です。経済分野で世界的に著名な学識経験者がディメンショナルのコンサルタントを務めており、ディメンショナルは学術的研究を応用した運用を実践しています。

米国市場の短期ハイ・イールド債券等を主要投資対象とする組入れファンドの運用は、アリアンツ・グローバル・インベスターズ U.S. LLCが行います。アリアンツ・グローバル・インベスターズ U.S. LLCは、アリアンツ・グループ傘下の運用会社です。アリアンツ・グループは、世界70カ国以上(2019年12月現在)で保険、年金、退職金サービス、資産運用等のサービスを提供する総合金融グループです。



ディメンショナル・ファンド・アドバイザーズ

【運用資産残高】 約6,093億米ドル(約66兆円)
【従業員数】 約1,400名

出所: ディメンショナル・ファンド・アドバイザーズ
運用資産残高および従業員数:
2019年12月末現在、1米ドル=108.64円で換算



Understand. Act.

アリアンツ・グループ

【運用資産残高】 約277兆円

出所: アリアンツ・グローバル・インベスターズ・ジャパン
運用資産残高:
2019年12月末現在、1ユーロ=121.9875円で換算

組入れファンドの運用

好配当株式を主要投資対象とする組入れファンドの運用は、ウィズダムツリー・アセット・マネジメント・インクが行います。ウィズダムツリー・アセット・マネジメント・インクはスマートベータ ETF (上場投資信託) に特化した運用会社として唯一の上場企業会社であり、ETFの運用資産は米国8位(2019年12月)となっています。

インデックスリサーチ部門により独自のインデックスを開発し、株式、債券、コモディティ、通貨、オルタナティブ投資のスマートベータETFを米国と欧州で展開しております。



ウィズダムツリー・アセット・マネジメント・インク

【運用資産残高】 約406億米ドル(約4.4兆円)

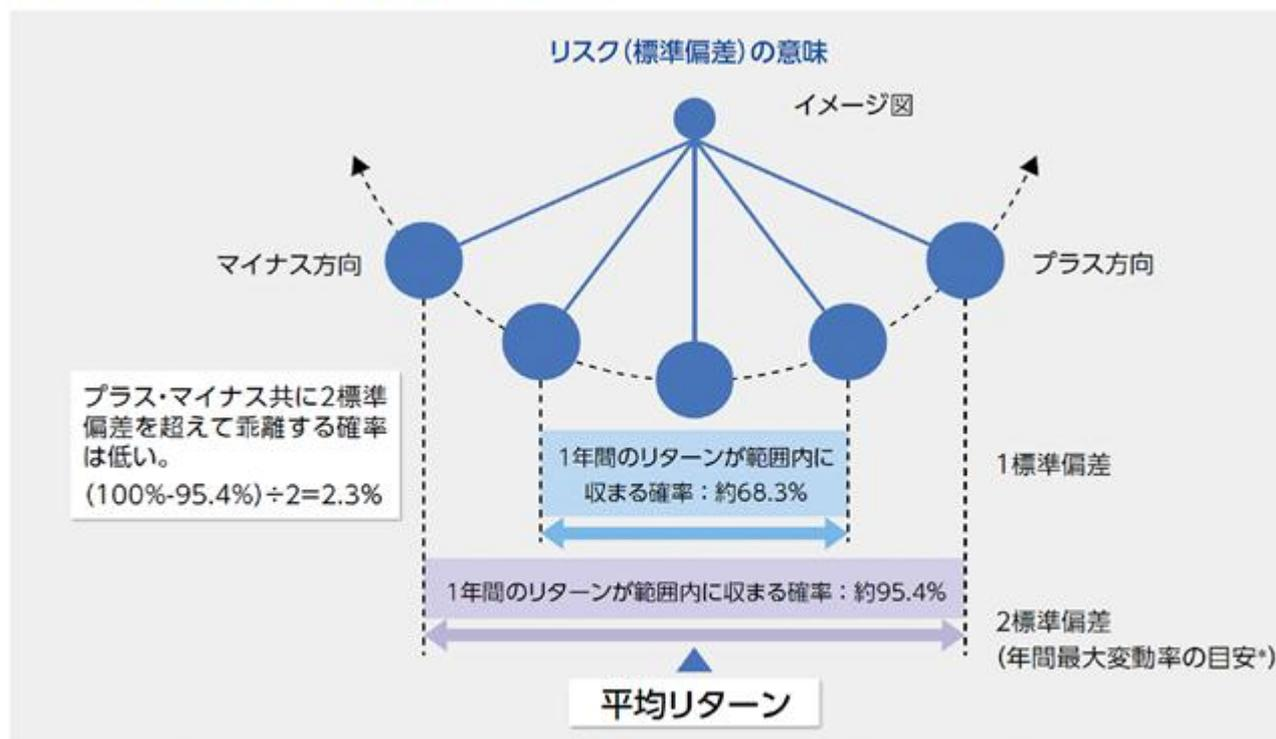
【従業員数】 137名

出所:ウィズダムツリー・アセット・マネジメント・インク

運用資産残高および従業員数:

2019年12月末現在、1米ドル=109.56円で換算

年間最大変動率の目安について



*上記の「年間最大変動率の目安」は、統計指標における±2標準偏差としていますが、実際の金融市場では、この目安を超えて変動する可能性があります。

※上記は、データや確率変数の散らばり度合いを表す統計指標(標準偏差)の意味を理解いただくために委託会社が作成・図式化したイメージ図であり、必ずしも全ての場合に当てはまるとは限りません。

※1年間のリターンの散らばり度合いは正規分布に従うものとして記載しています。

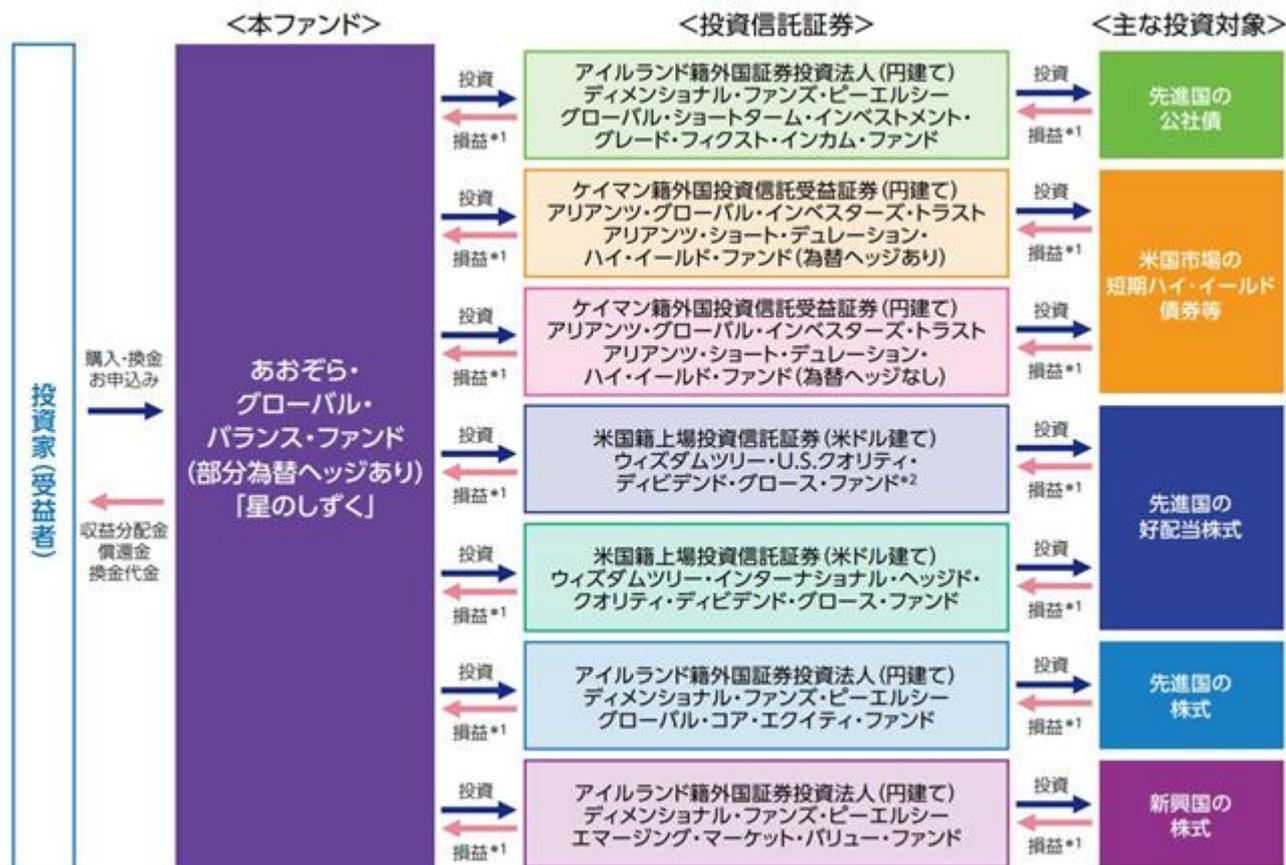
(2) 【ファンドの沿革】

2016年7月29日 信託契約締結、本ファンドの設定、運用開始

(3) 【ファンドの仕組み】

ファンドの仕組み

本ファンドはファンド・オブ・ファンズ方式で運用を行います。運用にあたってはディメンショナル・ファンド・アドバイザーズ・リミテッド、アリアンツ・グローバル・インベスターズU.S.LLCおよびウィズダムツリー・アセット・マネジメント・インクが運用する投資信託証券のうち、本ファンドの運用戦略を行うために必要と認められる下記の投資信託証券を主要投資対象とします。



上記は本書提出日現在の組入れ指定投資信託証券の一覧です。各指定投資信託証券については見直されることがあります。この場合、新たに投資信託証券を指定したり、既に指定されていた投資信託証券を除外する場合があります。

*1 損益はすべて投資家である受益者に帰属します。

*2 上記上場投資信託証券(ETF)は、国内の証券会社で購入可能な場合があります。(2019年12月末現在)

ファンドの関係法人

a. 委託会社：あおぞら投信株式会社

本ファンドの委託者として、信託財産の運用指図、信託約款の届出、受託会社との信託契約の締結、目論見書・運用報告書の作成等を行います。

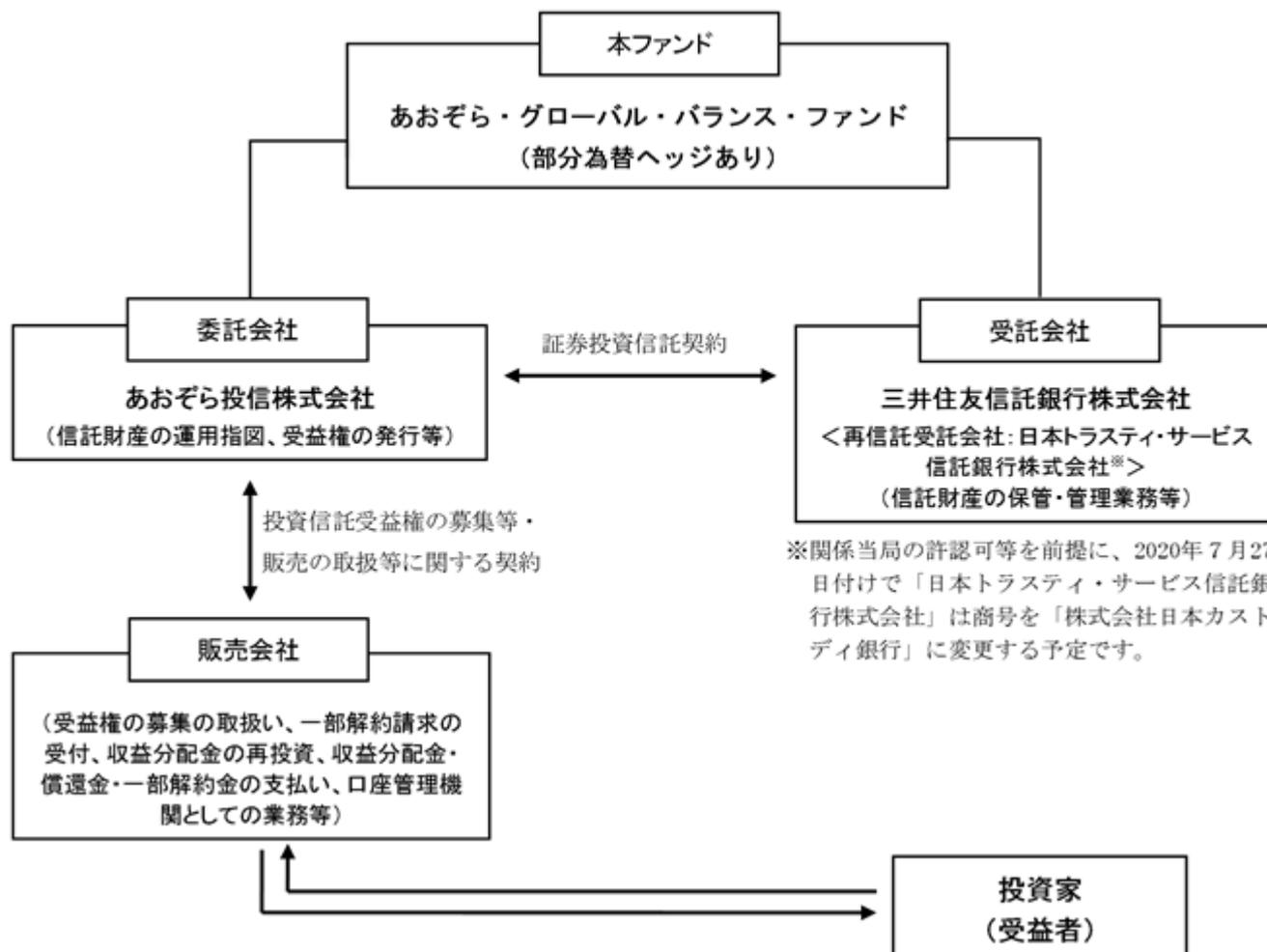
b. 受託会社：三井住友信託銀行株式会社

本ファンドの受託者として、委託会社との信託契約の締結、信託財産の保管・管理業務等を行います。

なお、信託事務の処理の一部につき日本トラスティ・サービス信託銀行株式会社に委託することができます。

c. 販売会社

本ファンドの販売会社として、本ファンドの受益権の募集・販売の取扱い、目論見書・運用報告書の交付、一部解約の実行の請求の受付、一部解約金・収益分配金・償還金の支払い、取引報告書等の交付等を行います。



e. 契約の概要等

1. 証券投資信託契約

投資信託及び投資法人に関する法律（以下「投信法」ということがあります。）の規定に基づいて作成され、あらかじめ監督官庁に届出られた信託約款に基づき、委託会社と受託会社との間で締結されるものです。主な内容は、本ファンドの運用の基本方針、受益権に関する事項、委託会社および受託会社の業務に関する事項、信託の元本および収益の管理ならびに運用指図に関する事項等です。

2. 投資信託受益権の募集等・販売の取扱等に関する契約

委託会社が販売会社に委託する業務の内容（受益権の募集の取扱い、一部解約請求の受付、受益権の買取り、収益分配金の再投資ならびに収益分配金、償還金および一部解約金の支払い等）等について規定している契約です。

委託会社等の概況（本書提出日現在）

- a. 資本金の額 4億5,000万円
- b. 委託会社の沿革
- 2014年2月4日 会社設立
- 2014年4月15日 投資運用業登録
- 2015年7月3日 第二種金融商品取引業登録
- c. 大株主の状況

| 名称 | 住所（所在地） | 所有株式数 （株） | 持株比率 （％） |
|------------|------------------|--------------|-------------|
| 株式会社あおぞら銀行 | 東京都千代田区麹町六丁目1番地1 | 18,000 | 100 |

2【投資方針】

(1)【投資方針】

基本方針

本ファンドは、安定的な収益の獲得と信託財産の長期的な成長を目指して運用を行います。

運用方針

a. 投資対象

投資信託証券（投資信託および外国投資信託の受益証券（投資法人および外国投資法人の投資証券を含みます。）以下同じ。）を主要投資対象とします。

b. 投資態度

1. 主として、日本を含む世界の債券および新興国を含む世界の株式を主要投資対象とする別に定める投資信託証券に投資を行います。
2. 投資信託証券の組入比率は原則として高位を保ちます。
3. 一部の外貨建資産については、対円での為替ヘッジを行います。
4. 別に定める投資信託証券（以下「指定投資信託証券」といいます。）については見直されることがあります。この場合、新たに投資信託証券を指定したり、既に指定されていた投資信託証券を除外する場合があります。
5. 資金動向、市況動向等によっては上記のような運用ができない場合があります。

(2)【投資対象】

投資の対象とする資産の種類

本ファンドにおいて投資の対象とする資産の種類は、次に掲げるものとします。

a. 次に掲げる特定資産（「特定資産」とは、投信法第2条第1項で定めるものをいいます。以下同じ。）

1. 有価証券
2. 金銭債権
3. 約束手形（金融商品取引法第2条第1項第15号に掲げるものを除きます。）

b. 次に掲げる特定資産以外の資産

1. 為替手形

運用の指図範囲等

a. 委託会社は、信託金を、主として指定投資信託証券のほか、次の有価証券（金融商品取引法第2条第2項の規定により有価証券とみなされる同項各号に掲げる権利を除きます。）に投資することを指図します。

1. コマーシャル・ペーパーおよび短期社債等（社振法第66条第1号に規定する短期社債、同法第117条に規定する相互会社の社債、同法第118条に規定する特定社債、同法第120条に規定する特別法人債、保険業法第61条の10第1項に規定する短期社債、資産の流動化に関する法律第2条第8項に規定する特定短期社債をいいます。）
2. 外国または外国の者の発行する証券または証書で、前号の証券または証書の性質を有するもの
3. 外国法人が発行する譲渡性預金証書
4. 指定金銭信託の受益証券（金融商品取引法第2条第1項第14号で定める受益証券発行信託の受益証券に限ります。）

- b. 委託会社は、信託金を、上記a.に掲げる有価証券のほか、次に掲げる金融商品（金融商品取引法第2条第2項の規定により有価証券とみなされる同項各号に掲げる権利を含みます。）により運用することを指図することができます。
1. 預金
 2. 指定金銭信託（金融商品取引法第2条第1項第14号に規定する受益証券発行信託を除きます。）
 3. コール・ローン
 4. 手形割引市場において売買される手形
- c. 上記a.の規定にかかわらず、この信託の設定、解約、償還、投資環境の変動等への対応等、委託会社が運用上必要と認めるときには、委託会社は、信託金を、上記b.に掲げる金融商品により運用することを指図することができます。

指定投資信託証券の概要（本書提出日現在）

- a. アイルランド籍外国証券投資法人（円建て） デイメンショナル・ファンズ・ピーエルシー グローバル・ショートターム・インベストメント・グレード・フィクスト・インカム・ファンド
- b. ケイマン籍外国投資信託受益証券（円建て） アリアンツ・グローバル・インベスターズ・トラスト アリアンツ・ショート・デュレーション・ハイ・イールド・ファンド（為替ヘッジあり）
- c. ケイマン籍外国投資信託受益証券（円建て） アリアンツ・グローバル・インベスターズ・トラスト アリアンツ・ショート・デュレーション・ハイ・イールド・ファンド（為替ヘッジなし）
- d. 米国籍上場投資信託証券（米ドル建て） ウィズダムツリー・U.S.クオリティ・ディビデンド・グロース・ファンド
- e. 米国籍上場投資信託証券（米ドル建て） ウィズダムツリー・インターナショナル・ヘッジド・クオリティ・ディビデンド・グロース・ファンド
- f. アイルランド籍外国証券投資法人（円建て） デイメンショナル・ファンズ・ピーエルシー グローバル・コア・エクイティ・ファンド
- g. アイルランド籍外国証券投資法人（円建て） デイメンショナル・ファンズ・ピーエルシー エマージング・マーケット・バリュース・ファンド

上記は本書提出日現在の指定投資信託証券です。なお、指定投資信託証券は見直されることがあります。この場合、新たに投資信託証券を指定したり、既に指定されていた投資信託証券を除外する場合があります。

指定投資信託証券の概要 a.

| | |
|--------|---|
| ファンド名 | ディメンショナル・ファンズ・ピーエルシー グローバル・ショートターム・インベストメント・グレード・フィクスト・インカム・ファンド |
| ファンド形態 | アイルランド籍外国証券投資法人（円建て） |
| 投資目的 | 投資元本の保全を目指しながら、金利収入獲得の最大化を目指します。 |
| 主な投資対象 | 主として国債、政府機関・国際機関債や投資適格の社債などの先進国の固定金利/変動金利中短期公社債（残存年限5年以内）に為替をヘッジした上で投資します。 |
| 主な投資制限 | <p>コマーシャル・ペーパーへの投資にあたっては、主要な格付機関においてPrime1、A1またはF1以上の発行体に投資するものとします。</p> <p>その他の公社債への投資にあたっては、主要な格付機関においてBaa3またはBBB-以上の発行体に投資するものとします。格付がないものについては、運用会社がこれらと同等以上と判断するものとします。</p> <p>リスク管理等を目的として、金融派生商品に投資することがあります。その際、為替予約取引および先物取引以外の金融派生商品の利用を目指すものではありません。また実質的な投資比率が資産総額の100%を超えるような取引は行いません。</p> |
| 運用報酬等 | <p>運用報酬：年率0.20%</p> <p>その他の費用：受託報酬、管理事務代行報酬、保管報酬、登録・名義書換事務代行報酬、受益者サービス報酬がファンドから支払われるほか、ファンドにかかる事務の処理等に要する諸費用（監査費用、法律顧問への報酬、印刷費用等を含みます。）が、ファンドより実費にて支払われます。また、その他、有価証券等の売買委託手数料等取引に要する費用、信託財産に関する租税等もファンドの負担となります。</p> |
| 投資顧問会社 | ディメンショナル・ファンド・アドバイザーズ・リミテッド |
| 決算日 | 毎年11月30日 |

上記は本書提出日現在の指定投資信託証券の概要であり、今後、当該項目の内容が変更される場合があります。

指定投資信託証券の概要 b.

| | |
|--------|---|
| ファンド名 | アリアンツ・グローバル・インベスターズ・トラスト アリアンツ・ショート・デュレーション・ハイ・イールド・ファンド（為替ヘッジあり） |
| ファンド形態 | ケイマン籍外国投資信託受益証券（円建て） |
| 投資目的 | 主に米国市場で取引されているハイ・イールド債券等に為替をヘッジした上で投資し、インカム・ゲインの獲得と信託財産の成長を目指します。 |
| 主な投資対象 | 米国企業の発行する米ドル建ての短期ハイ・イールド債券（償還期限概ね5年以下） |
| 主な投資制限 | <p>株式への投資は、株式への転換条項の付いた債券から転換された株式への投資に限ります。</p> <p>投資信託証券への投資は行いません。</p> <p>資金借入額は、借入れ指図を行う日における投資信託財産の純資産総額の10%以内とします。</p> <p>バンク・ローンへの投資割合は、投資信託財産の純資産総額の20%以内とします。</p> <p>デリバティブは使用しません。</p> <p>空売りは行いません。</p> |
| 運用報酬等 | <p>運用報酬：年率0.40%</p> <p>その他の費用：受託報酬、管理事務代行報酬、保管報酬、登録・名義書換事務代行報酬、受益者サービス報酬がファンドから支払われるほか、ファンドにかかる事務の処理等に要する諸費用（監査費用、法律顧問への報酬、印刷費用等を含みます。）が、ファンドより実費にて支払われます。また、その他、有価証券等の売買委託手数料等取引に要する費用、信託財産に関する租税等もファンドの負担となります。</p> |
| 投資顧問会社 | アリアンツ・グローバル・インベスターズU.S.LLC |
| 決算日 | 毎年3月31日 |

上記は本書提出日現在の指定投資信託証券の概要であり、今後、当該項目の内容が変更される場合があります。

指定投資信託証券の概要 c.

| | |
|--------|--|
| ファンド名 | アリアンツ・グローバル・インベスターズ・トラスト アリアンツ・ショート・デュレーション・ハイ・イールド・ファンド (為替ヘッジなし) |
| ファンド形態 | ケイマン籍外国投資信託受益証券(円建て) |
| 投資目的 | 主に米国市場で取引されているハイ・イールド債券等に投資し、インカム・ゲインの獲得と信託財産の成長を目指します。 |
| 主な投資対象 | 米国企業の発行する米ドル建ての短期ハイ・イールド債券(償還期限概ね5年以下) |
| 主な投資制限 | 株式への投資は、株式への転換条項の付いた債券から転換された株式への投資に限ります。 投資信託証券への投資は行いません。 資金借入額は、借入れ指図を行う日における投資信託財産の純資産総額の10%以内とします。 バンク・ローンへの投資割合は、投資信託財産の純資産総額の20%以内とします。 デリバティブは使用しません。 空売りは行いません。 |
| 運用報酬等 | 運用報酬：年率0.40% その他の費用：受託報酬、管理事務代行報酬、保管報酬、登録・名義書換事務代行報酬、受益者サービス報酬がファンドから支払われるほか、ファンドにかかる事務の処理等に要する諸費用(監査費用、法律顧問への報酬、印刷費用等を含みます。)が、ファンドより実費にて支払われます。また、その他、有価証券等の売買委託手数料等取引に要する費用、信託財産に関する租税等もファンドの負担となります。 |
| 投資顧問会社 | アリアンツ・グローバル・インベスターズ U.S.LLC |
| 決算日 | 毎年3月31日 |

上記は本書提出日現在の指定投資信託証券の概要であり、今後、当該項目の内容が変更される場合があります。

指定投資信託証券の概要 d.

| | |
|--------|---|
| ファンド名 | ウィズダムツリー・U.S.クオリティ・ディビデンド・グロース・ファンド |
| ファンド形態 | 米国籍上場投資信託証券(米ドル建て) |
| 投資目的 | 成長性があり配当の支払いがある米国の大型株式のリターンを投資家に提供することを目指します。 |
| 主な投資対象 | 米国の金融取引所に上場される株式 |
| 運用報酬等 | 運用報酬：年率0.28% |
| 投資顧問会社 | ウィズダムツリー・アセット・マネジメント・インク |
| 決算日 | 毎年3月31日 |

上記は本書提出日現在の指定投資信託証券の概要であり、今後、当該項目の内容が変更される場合があります。

指定投資信託証券の概要 e.

| | |
|--------|--|
| ファンド名 | ウィズダムツリー・インターナショナル・ヘッジド・クオリティ・ディビデンド・グロース・ファンド |
| ファンド形態 | 米国籍上場投資信託証券（米ドル建て） |
| 投資目的 | 成長性があり配当の支払いがある北米を除く世界の先進国の大型株式のリターンを、投資国通貨を米ドルにヘッジした上で投資家に提供することを目指します。 |
| 主な投資対象 | 北米を除く世界の先進国株式 |
| 運用報酬等 | 運用報酬：年率0.58% |
| 投資顧問会社 | ウィズダムツリー・アセット・マネジメント・インク |
| 決算日 | 毎年3月31日 |

上記は本書提出日現在の指定投資信託証券の概要であり、今後、当該項目の内容が変更される場合があります。

指定投資信託証券の概要 f.

| | |
|--------|---|
| ファンド名 | ディメンショナル・ファンズ・ピーエルシー グローバル・コア・エクイティ・ファンド |
| ファンド形態 | アイルランド籍外国証券投資法人（円建て） |
| 投資目的 | 中長期的な値上がり益の最大化を目指します。 |
| 主な投資対象 | 主に、投資可能と判断される先進国の株式に投資します。その際、割安と判断する株式や時価総額の比較的小さい小型株により比重をおきます。 |
| 主な投資制限 | 先進国の主要市場で取引されている先進国の株式を主要投資対象とします。先進国で取引されている株式のうち、新興国の株式と判断される株式への投資割合は、原則として信託財産の資産総額の20%を超えないものとします。リスク管理等を目的として、金融派生商品に投資することがあります。その際、為替予約取引および先物取引以外の金融派生商品の利用を目指すものではありません。また実質的な投資比率が純資産総額の100%を超えるような取引は行いません。 |
| 運用報酬等 | 運用報酬：年率0.30% その他の費用：受託報酬、管理事務代行報酬、保管報酬、登録・名義書換事務代行報酬、受益者サービス報酬がファンドから支払われるほか、ファンドにかかる事務の処理等に要する諸費用（監査費用、法律顧問への報酬、印刷費用等を含みます。）が、ファンドより実費にて支払われます。また、その他、株式等の売買委託手数料等取引に要する費用、信託財産に関する租税等もファンドの負担となります。 |
| 投資顧問会社 | ディメンショナル・ファンド・アドバイザーズ・リミテッド |
| 決算日 | 毎年11月30日 |

上記は本書提出日現在の指定投資信託証券の概要であり、今後、当該項目の内容が変更される場合があります。

指定投資信託証券の概要 g.

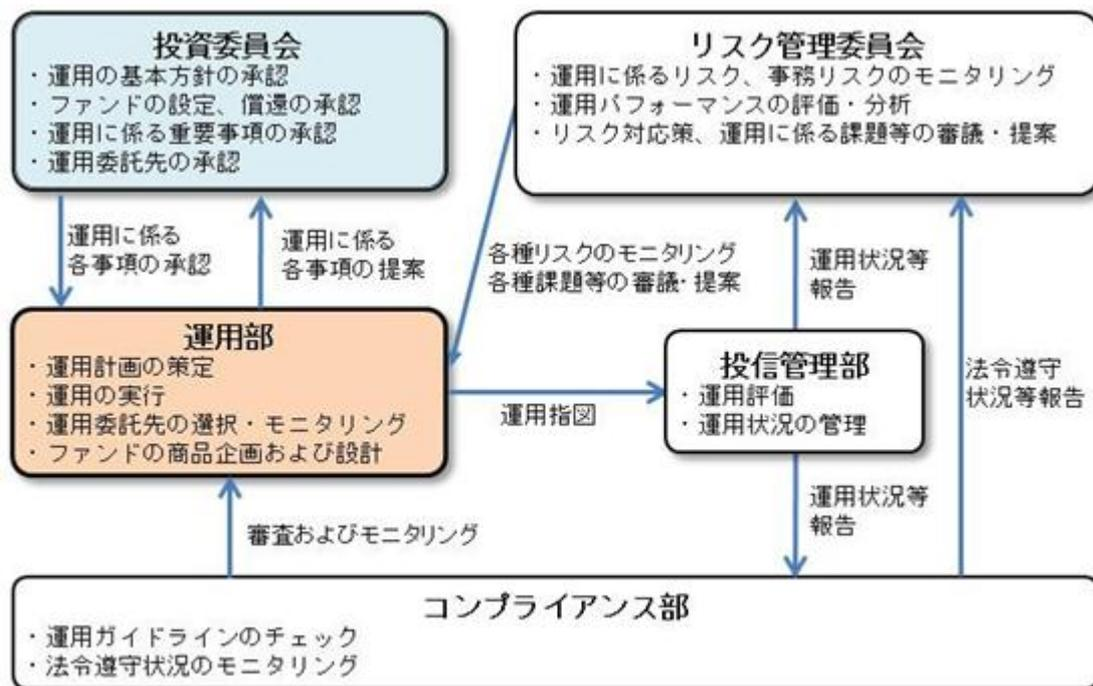
| | |
|--------|--|
| ファンド名 | ディメンショナル・ファンズ・ピーエルシー エマージング・マーケット・バリュー・ファンド |
| ファンド形態 | アイルランド籍外国証券投資法人（円建て） |
| 投資目的 | 中長期的な値上がり益の最大化を目指します。 |
| 主な投資対象 | 主に、投資可能と判断される新興国（下の投資対象国・地域リスト参照）の上場株式に投資します。その際、主に対象銘柄の時価総額と比較して資産価値が高いと判断される割安株に着目します。加えて、投資顧問会社の判断により預託証券（ADR等）も投資対象に含めることができます。 「投資対象国・地域リスト」 ブラジル、チリ、中国、コロンビア、チェコ、エジプト、ギリシャ、ハンガリー、香港、インド、インドネシア、イスラエル、マレーシア、メキシコ、ペルー、フィリピン、ポーランド、南アフリカ、韓国、台湾、タイ、トルコ 投資顧問会社は上記リストを随時見直しできるものとし、ファンドの決算報告書類においてその見直し内容を開示するものとします。 |
| 主な投資制限 | リスク管理等を目的として、金融派生商品に投資することがあります。その際、為替予約取引および先物取引以外の金融派生商品の利用を目指すものではありません。また実質的な投資比率が資産総額の100%を超えるような取引は行いません。 |
| 運用報酬等 | 運用報酬：年率0.50% その他の費用：受託報酬、管理事務代行報酬、保管報酬、登録・名義書換事務代行報酬、受益者サービス報酬がファンドから支払われるほか、ファンドにかかる事務の処理等に要する諸費用（監査費用、法律顧問への報酬、印刷費用等を含みます。）が、ファンドより実費にて支払われます。また、その他、株式等の売買委託手数料等取引に要する費用、信託財産に関する租税等もファンドの負担となります。 |
| 投資顧問会社 | ディメンショナル・ファンド・アドバイザーズ・リミテッド |
| 決算日 | 毎年11月30日 |

上記は本書提出日現在の指定投資信託証券の概要であり、今後、当該項目の内容が変更される場合があります。

(3) 【運用体制】

委託会社の運用体制

委託会社の運用体制における内部管理および本ファンドに係る意思決定を監督する組織は以下の通りです。



投資委員会は6名程度、リスク管理委員会は8名程度で構成されています。

- 本ファンドの運用者は、運用に関する社内規程（以下「本規程」といいます。）を遵守することが求められています。本規程は、運用者の適正な行動基準および禁止行為が規定されており、法令等の遵守、投資者保護、公平性の確保等を主要目的としています。
- 運用に係るリスク管理および法令等・信託約款（運用の基本方針）の遵守の管理につきましては、運用部門とは別の投信管理部門（投信管理部およびコンプライアンス部）が担当します。投信管理部門は、定期的に運用パフォーマンスの評価・分析ならびに法令遵守状況の監視を行うとともに、その結果をリスク管理委員会へ報告します。

ファンドの関係法人に対する管理体制等

- 受託会社または受託会社の再委託先に対しては、日々の純資産総額の照合、月次の勘定残高の照合等を行います。また、受託会社の受託業務について内部統制の有効性・妥当性について、独立した監査人が監査を行っており、当該監査人による報告書を受託会社より受取ります。
- 運用の外部委託を行う場合は、その外部運用委託先に対して、継続的に運用体制、リスク管理体制等に関して、適宜に調査・評価を行います。また、外部運用委託先に対して定期的に運用状況ならびに運用ガイドラインの遵守状況の報告を義務付け、その内容をリスク管理委員会に報告します。

運用体制は、本書提出日現在のものであり、今後変更されることがあります。

(4) 【分配方針】

収益分配方針

毎決算時に、原則として以下の方針に基づき収益分配を行います。

- a. 分配対象額の範囲は、経費控除後の繰越分を含めた利子・配当等収益および売買益(評価益を含みます。)等の全額とします。
- b. 収益分配金額は、委託会社が基準価額水準、市場動向等を勘案して決定します。ただし、分配対象額が少額の場合等は分配を行わない場合があります。
- c. 留保益の運用については特に制限を設けず、委託会社の判断に基づき、元本部分と同一の運用を行います。

将来の分配金の支払いおよびその金額について保証するものではありません。

収益の分配

- a. 信託財産から生ずる毎計算期末における利益は、次の方法により処理します。
 1. 配当金、利子およびこれらに類する収益から支払利息を控除した額(以下「配当等収益」といいます。)は、諸経費、諸費用、信託報酬および当該信託報酬に対する消費税等に相当する金額を控除した後その残金を受益者に分配することができます。なお、次期以降の分配にあてるため、その一部を分配準備積立金として積み立てることができます。
 2. 売買損益に評価損益を加減した利益金額(以下「売買益」といいます。)は、諸経費、諸費用、信託報酬および当該信託報酬に対する消費税等に相当する金額を控除し、繰越欠損金のあるときは、その全額を売買益をもって補てんした後、受益者に分配することができます。なお、次期以降の分配にあてるため、分配準備積立金として積み立てることができます。
- b. 毎計算期末において、信託財産につき生じた損失は、次期に繰り越します。

収益分配金に関する留意事項

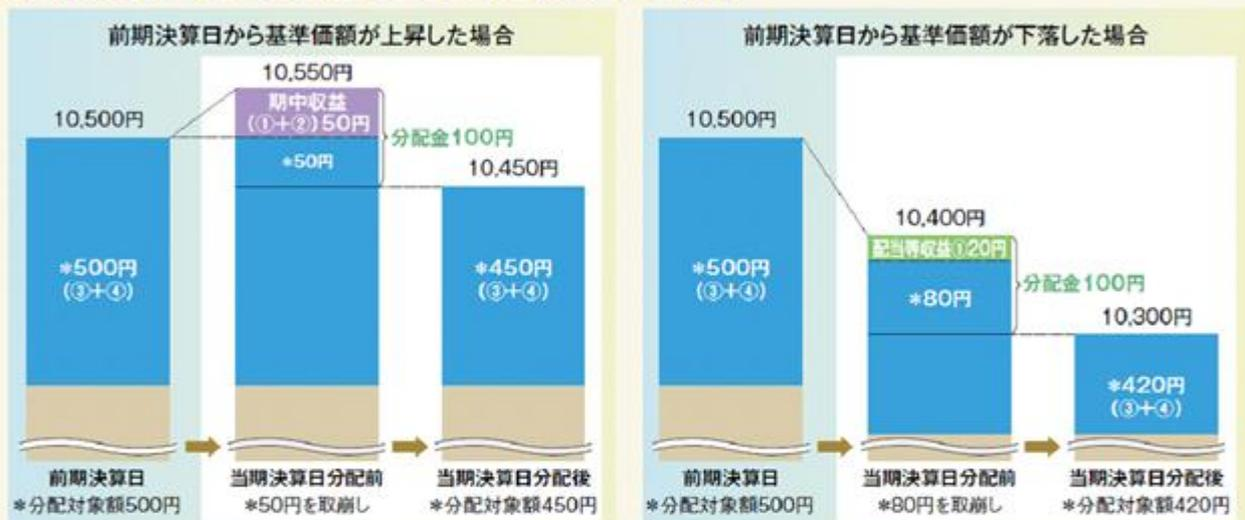
●分配金は、預貯金の利息とは異なり、投資信託の純資産から支払われますので、分配金が支払われると、その金額相当分、基準価額は下がります。

投資信託で分配金が支払われるイメージ



●分配金は、計算期間中に発生した収益(経費控除後の配当等収益および評価益を含む売買益)を超えて支払われる場合があります。その場合、当期決算日の基準価額は前期決算日と比べて下落することになります。また、分配金の水準は、必ずしも計算期間におけるファンドの収益率を示すものではありません。

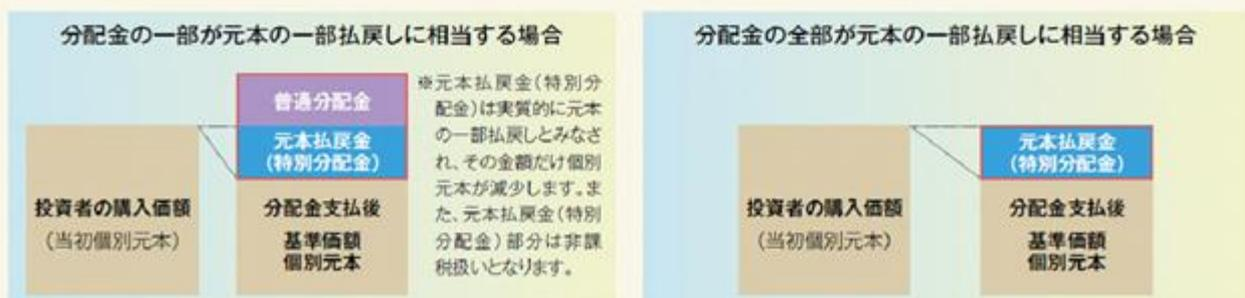
計算期間中に発生した収益を超えて支払われる場合



(注)分配対象額は、①経費控除後の配当等収益および②経費控除後の評価益を含む売買益ならびに③分配準備積立金および④収益調整金です。分配金は、分配方針に基づき、分配対象額から支払われます。

※上記はイメージであり、実際の分配金額や基準価額を示唆するものではありませんのでご注意ください。

●投資者のファンドの購入価額によっては、分配金の一部または全部が、実質的には元本の一部払戻しに相当する場合があります。ファンド購入後の運用状況により、分配金額より基準価額の値上がりがかつた場合も同様です。



普通分配金:個別元本(投資者のファンドの購入価額)を上回る部分からの分配金です。

元本払戻金(特別分配金):個別元本を下回る部分からの分配金です。分配後の投資者の個別元本は、元本払戻金(特別分配金)の額だけ減少します。

普通分配金に対する課税については後記「4 手数料等及び税金」「(5)課税上の取扱い」をご参照ください。

（５）【投資制限】

本ファンドの信託約款に基づく投資制限

- a. 投資信託証券への投資割合には制限を設けません。
- b. 外貨建資産への実質投資割合には制限を設けません。
- c. 株式（指定投資信託証券を除きます。）への直接投資は行いません。
- d. 投資信託証券および短期金融商品等以外の有価証券への直接投資は行いません。
- e. 有価証券先物取引等のデリバティブ取引の指図ならびに有価証券の貸付、空売りおよび借入れの指図は行いません。
- f. 同一銘柄の投資信託証券への投資割合は、当該投資信託証券が一般社団法人投資信託協会の規則に定めるエクスポージャーがルックスルーできる状態に該当しないときは、当該投資信託証券への投資は、信託財産の純資産総額の10%以内とします。
- g. 一般社団法人投資信託協会の規則に定める一の者に対する株式等エクスポージャー、債券等エクスポージャーおよびデリバティブ等エクスポージャーの信託財産の純資産総額に対する比率は、原則としてそれぞれ10%、合計で20%以内とすることとし、当該比率を超えることとなった場合には、一般社団法人投資信託協会の規則に従い当該比率以内となるよう調整を行うこととします。
- h. 特別の場合の外貨建有価証券への投資制限
外貨建有価証券への投資については、わが国の国際収支上の理由等により特に必要と認められる場合には、制約されることがあります。
- i. 外国為替予約の指図
委託会社は、信託財産に属する外貨建資産の為替変動リスクを回避するため、外国為替の売買の予約取引を指図することができます。
- j. 資金の借入れ
 1. 委託会社は、信託財産の効率的な運用ならびに運用の安定性に資するため、信託財産において一部解約金の支払資金の手当て（一部解約に伴う支払資金の手当てのために借入れた資金の返済を含みます。）を目的として、または再投資に係る収益分配金の支払資金の手当てを目的として、資金借入れ（コール市場を通じる場合を含みます。）の指図をすることができ、また法令上可能な限度において融資枠の設定を受けることを指図することができます。なお、当該借入金をもって有価証券等の運用は行わないものとします。
 2. 一部解約に伴う支払資金の手当てに係る借入期間は、受益者への解約代金支払開始日から信託財産で保有する有価証券等の売却代金の受渡日までの間、受益者への解約代金支払開始日から信託財産で保有する有価証券等の解約代金入金日までの間または受益者への解約代金支払開始日から信託財産で保有する有価証券等の償還金の入金日までが5営業日以内である場合の当該期間とし、資金借入額は当該有価証券等の売却代金、解約代金および有価証券等の償還金の合計額を限度とします。
 3. 収益分配金の再投資に係る借入期間は信託財産から収益分配金が支弁される日からその翌営業日までとし、資金借入額は収益分配金の再投資額を限度とします。
 4. 借入金の利息および融資枠の設定に要する費用は信託財産中より支弁します。

法令に基づく投資制限

a. 同一の法人の発行する株式への投資制限(投信法)

委託会社は、同一の法人の発行する株式を、その運用の指図を行うすべての委託者指図型投資信託につき、信託財産として有する当該株式にかかる議決権(株主総会において決議をすることができる事項の全部につき議決権を行使することができない株式についての議決権を除き、会社法第879条第3項の規定により議決権を有するものとみなされる株式についての議決権を含みます。)の総数が、当該株式にかかる議決権の総数に100分の50を乗じて得た数を超えることとなる場合においては、信託財産をもって当該株式を取得することを受託会社に指図してはならないとされています。

b. デリバティブ取引に係る投資制限(金融商品取引業等に関する内閣府令)

委託会社は、信託財産に関し、金利、通貨の価格、金融商品市場における相場その他の指標に係る変動その他の理由により発生し得る危険に対応する額としてあらかじめ委託会社が定めた合理的な方法により算出した額が当該信託財産の純資産額を超えることとなる場合において、デリバティブ取引(新株予約権証券、新投資口予約権証券またはオプションを表示する証券若しくは証書に係る取引および選択権付債券売買を含みます。)を行い、または継続することを指図してはならないとされています。

c. 信用リスク集中回避のための投資制限(金融商品取引業等に関する内閣府令)

委託会社は、信託財産に関し、信用リスク(保有する有価証券その他の資産について取引の相手方の債務不履行その他の理由により発生し得る危険をいいます。)を適正に管理する方法としてあらかじめ委託会社が定めた合理的な方法に反することとなる取引を行うことを受託会社に指図してはならないものとされています。

3【投資リスク】

(1) 投資リスク（基準価額の変動要因）

投資信託は預貯金と異なります。本ファンドは、値動きのある有価証券等に投資を行いますので、基準価額は変動します。また、為替の変動による影響を受けます。したがって、投資家の皆さまの投資元本は保証されているものではなく、基準価額の下落により、損失を被り、投資元本を割り込むことがあります。本ファンドの信託財産に生じた利益および損失は、すべて投資家の皆さまに帰属します。

本ファンドの主なリスクは以下の通りです。なお、基準価額の変動要因は、下記に限定されるものではありません。

株価変動リスク

本ファンドは実質的に株式に投資を行いますので、株価変動リスクを伴います。一般に株式市場が下落した場合には、本ファンドが実質的に投資を行う株式の価格は下落し、本ファンドの基準価額が下落し投資元本を割り込むことがあります。また、株式の発行企業が経営不安、倒産等に陥った場合、当該企業の株式の価格が大きく下落し、本ファンドの基準価額により大きな影響を及ぼします。なお、本ファンドは一部新興国の株式に投資を行います。新興国の株価変動は先進国以上に大きいものになることが予想されます。

信用リスク

本ファンドは実質的に債券に投資を行いますので、発行体の債務不履行（デフォルト）等の信用リスクを伴います。一般に、発行体の信用度は第三者機関による格付で表されますが、格付が低いほど債務不履行の可能性が高いことを意味します。発行体の債務不履行が生じた場合、債券の価格は大きく下落する傾向があるほか、投資した資金を回収できないことがあります。また、債務不履行の可能性が高まった場合（格下げ等）も債券価格の下落要因となります。本ファンドが実質的に一部投資を行うハイ・イールド債券は、一般に格付の高い債券等と比較して、発行体の業績等の影響を大きく受け、短期間で価格が大幅に変動する可能性や債務不履行が生じる可能性が高いと考えられます。投資対象とする債券価格の下落や債務不履行が生じた場合には、本ファンドの基準価額が下落し投資元本を割り込むことがあります。

金利変動リスク

本ファンドは実質的に債券に投資を行いますので、金利変動リスクを伴います。一般に債券の市場価格は、金利が上昇すると下落し、金利が低下すると上昇します。一般に、金利上昇（低下）時における債券価格の下落（上昇）は、債券の残存期間が長いほど大きくなる傾向があります。投資対象とする国・地域の金利が上昇し、保有する債券の価格が下落した場合には、本ファンドの基準価額が下落し投資元本を割り込むことがあります。

為替変動リスク

本ファンドの実質的な主要投資対象は外貨建資産であり、一般に為替変動リスクを伴います。本ファンドは、原則として為替ヘッジを行わない投資対象ファンドと、為替ヘッジを行う投資対象ファンドにそれぞれ投資を行います。為替ヘッジを行わない投資対象ファンドについては、為替変動の影響を直接的に受け、円高局面ではその資産価値を大きく減少させる可能性があります。為替ヘッジを行う投資対象ファンドについては、為替ヘッジを行い為替変動リスクの低減を図りますが、投資対象資産および投資対象資産から生じる収益の全てを完全にヘッジできるとは限りません。なお、為替ヘッジを行うにあたりヘッジ・コストがかかります（ヘッジ・コストとは、ヘッジ対象通貨の金利と円金利の差に相当し、円金利の方が低い場合この金利差分収益が低下します。）。

流動性リスク

本ファンドは、実質的に一部ハイ・イールド債券およびバンク・ローンにも投資を行いますので、流動性リスクを伴います。ハイ・イールド債券およびバンク・ローンは一般に市場規模や取引量が少ないため、経済状況の悪化や、本ファンドに大量の設定解約が生じた場合等には、市場実勢から期待される価格や評価価格通りに取引できない可能性があり、本ファンドの基準価額の下落要因となる場合があります。

カンントリー・リスク

本ファンドは実質的に一部新興国の株式に投資を行いますので、カンントリー・リスクを伴います。新興国市場への投資には、先進国市場への投資と比較して、社会・政治・経済の不確実性、市場規模が小さい故の低い流動性、通貨規制および資本規制、決済システム等市場インフラの未発達、情報開示制度や監督当局による法制度の未整備、為替レートや現地通貨交換に要するコストの大きな変動、外国への送金規制等の影響を受けて、本ファンドの基準価額が大きく変動する可能性があります。

期限前償還リスク

組入債券が期限前に償還された場合、償還された元本を別の債券等に再投資することになりますが、金利が低下している局面等では、再投資した債券の利回りが償還された債券の利回りより低くなる可能性があります。

取引先に関するリスク

有価証券の貸付、為替取引、余資運用等において、相手先の決済不履行リスクや信用リスクを伴います。

市場の閉鎖等に伴うリスク

金融商品市場および外国為替市場は、世界的な経済事情の急変またはその国における天災地変、政変、経済事情の変化もしくは政策の変更等もしくはコンピュータ・ネットワーク関係の不慮の出来事等の諸事情により閉鎖されることがあります。これにより本ファンドの運用が影響を被り、本ファンドの基準価額が下落する場合があります。

(2) その他の留意点

本ファンドのお取引に関しては、金融商品取引法第37条の6の規定（いわゆるクーリング・オフ）の適用はありません。

解約代金の支払資金を手当するために保有証券を大量に売却しなければならないことがあります。その際には、市況動向や流動性等の状況によっては基準価額が大きく下落する可能性があります。また、保有証券の売却代金回収までの期間、一時的に本ファンドで資金借入れを行うことによって本ファンドの解約代金の支払いに対応する場合、借入金利は本ファンドが負担することになります。

当初設定および償還前の一定期間、大量の追加設定または解約による資金動向の急変時、急激な市況変動が発生もしくは予想されるときは、本ファンドの運用方針に従った運用ができない場合があります。また、本ファンドの資産規模によっては、本書で説明するような投資が効率的にできない場合があります。また、諸事情により、投資対象とする投資信託証券にかかる投資や換金ができない場合があります。これにより、本ファンドの運用方針に従った運用ができない場合や、一時的に購入・換金の受付を停止する場合があります。

資金動向、市況動向等によっては、また、不慮の事象等が発生した場合には、本ファンドの運用方針に沿った運用ができない場合があります。

ファンド・オブ・ファンズの基準価額には、主として組入れる投資信託証券の純資産価格および外貨建投資信託に投資する場合は為替レートの影響が反映されます。したがって、ファンド・オブ・ファンズの基準価額には必ずしも投資対象市場の市場動向のみが直接に反映されるのではなく、組入れる投資信託証券における運用の結果が反映されます。また、ファンド・オブ・ファンズの基準価額は、組入れる投資信託証券が組入れる資産の評価時点の市場価格が間接的に反映されるため、基準価額が計算される時点での直近の投資対象市場の動向とは異なる場合があります。

委託会社は、受益権の総口数が10億口を下回ることとなった場合には、受託会社と協議のうえ、必要な手続きを経て、この信託を終了させることができます。また、信託契約を解約することが受益者のために有利であると認めるとき、本ファンドが投資対象とする投資信託証券が存続しないこととなったとき、またはやむを得ない事情があるときは、受託会社と合意のうえ、必要な手続きを経て、信託契約を解約し、信託を終了させることができます。

収益分配金は、預貯金の利息とは異なり、投資信託の純資産から支払われますので、収益分配金が支払われると、その金額相当分、基準価額は下がります。収益分配金は、計算期間中に発生した収益(経費控除後の配当等収益および評価益を含む売買益)を超えて支払われる場合があります。その場合、当期決算日の基準価額は前期決算日と比べて下落することになります。また、収益分配金の水準は、必ずしも計算期間における本ファンドの収益率を示すものではありません。投資家の本ファンドの購入価額によっては、収益分配金の一部または全部が、実質的には元本の一部払戻しに相当する場合があります。本ファンド購入後の運用状況により、収益分配金額より基準価額の値上がりが小さかった場合も同様です。

法令・税制・会計等は変更される可能性があります。(外国投資信託を含みます。)

(3) 投資リスクの管理体制

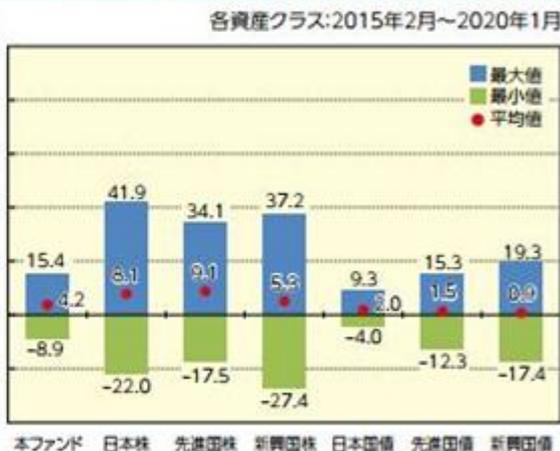
委託会社では、投信管理部門において、関係法令、本ファンドの信託約款および運用ガイドライン等の遵守状況についてモニタリングを行います。モニタリングの結果は必要に応じてコンプライアンス部および社内に設置されたリスク管理委員会に報告されます。リスク管理委員会は、代表取締役、常勤取締役、投信管理部、コンプライアンス部を含む各部署の代表から構成されており、投信管理部門からの報告事項に対して、必要な報告聴取、調査、リスクの評価分析および是正勧告等の監督が行われます。

上記リスク管理体制は本書提出日現在のものであり、今後変更となる場合があります。

(参考情報)

本ファンドの年間騰落率および
分配金再投資基準価額の推移

- ※本ファンドの年間騰落率は、分配金(税引前)を分配時に再投資したものとみなして計算されており、実際の基準価額に基づいて計算した年間騰落率とは異なる場合があります。
- ※分配金再投資基準価額は、分配金(税引前)を分配時に再投資したものとみなして計算されており、実際の基準価額とは異なる場合があります。
- ※本ファンドの設定日が2016年7月29日のため、本ファンドの年間騰落率は2017年7月以降のデータを、分配金再投資基準価額は2016年7月末以降のデータをそれぞれ表示しています。

本ファンドと他の代表的な
資産クラスとの騰落率の比較

- ※上記グラフは、本ファンドと代表的な資産クラスを定量的に比較できるように作成したものです。全ての資産クラスが本ファンドの投資対象とは限りません。
- ※上記5年間の各月末における直近1年間の騰落率の最大値・最小値・平均値を、本ファンドおよび代表的な資産クラスについて表示したものです。ただし、本ファンドの設定日が2016年7月29日のため、本ファンドについては2017年7月～2020年1月の月末の直近1年間の騰落率を表示しています。
- ※本ファンドの年間騰落率は、分配金(税引前)を分配時に再投資したものとみなして計算されており、実際の基準価額に基づいて計算した年間騰落率とは異なる場合があります。

<代表的な各資産クラスの指数>

日本株・・・東証株価指数(TOPIX)(配当込み)

先進国株・・・MSCI-KOKUSAIインデックス(配当込み、円ベース)

新興国株・・・MSCIエマージング・マーケット・インデックス(配当込み、円ベース)

日本国債・・・NOMURA-BPI国債

先進国債・・・FTSE世界国債インデックス(除く日本、円ベース)

新興国債・・・JPモルガン・ガバメント・ボンド・インデックス・エマージング・マーケット・グローバル・ディバーシファイド(円ベース)

※騰落率は、データソースが提供する各指数をもとに、株式会社野村総合研究所が計算しております。株式会社野村総合研究所および各指数のデータソースは、その内容について、信憑性、正確性、完全性、最新性、網羅性、適時性を含む一切の保証を行いません。また、株式会社野村総合研究所および各指数のデータソースは、当該騰落率に関連して資産運用または投資判断をした結果生じた損害等、当該騰落率の利用に起因する損害および一切の問題について、何らの責任も負いません。

※東証株価指数(TOPIX)(配当込み)は、東京証券取引所第一部上場している国内普通株式全銘柄を対象として算出した指数で、配当を考慮したものです。なお、TOPIXに関する著作権、知的財産権その他一切の権利は東京証券取引所に帰属します。

※MSCI-KOKUSAIインデックス(配当込み、円ベース)は、MSCI Incが開発した、日本を除く世界の先進国の株式を対象として算出した指数で、配当を考慮したものです。なお、MSCI Indexに関する著作権、知的財産権その他一切の権利は、MSCI Incに帰属します。

※MSCIエマージング・マーケット・インデックス(配当込み、円ベース)は、MSCI Incが開発した、世界の新興国の株式を対象として算出した指数で、配当を考慮したものです。なお、MSCI Indexに関する著作権、知的財産権その他一切の権利は、MSCI Incに帰属します。

※NOMURA-BPI国債は、野村證券株式会社が発表している国内で発行された公募利付国債の市場全体の動向を表す指数です。なお、NOMURA-BPIに関する著作権、商標権、知的財産権その他一切の権利は、野村證券株式会社に帰属します。

※FTSE 世界国債インデックス(除く日本、円ベース)は、FTSE Fixed Income LLCにより運営され、日本を除く世界主要国の国債の総合収益率を各市場の時価総額で加重平均した指数です。なお、当該指数に関する著作権等の知的財産その他一切の権利は、FTSE Fixed Income LLCに帰属します。

※JPモルガン・ガバメント・ボンド・インデックス・エマージング・マーケット・グローバル・ディバーシファイド(円ベース)は、JP Morgan Securities LLCが算出、公表している、新興国が発行する現地通貨建て国債を対象にした指数です。なお、JPモルガン・ガバメント・ボンド・インデックス・エマージング・マーケット・グローバル・ディバーシファイドに関する著作権、知的財産権その他一切の権利は、JP Morgan Securities LLCに帰属します。

4【手数料等及び税金】

(1)【申込手数料】

本ファンドの申込手数料は、取得申込受付日の翌営業日の基準価額に2.2%^{*}（税抜2%）を上限として販売会社が別に定める手数料率を乗じて得た額とします。

* 上記手数料率には、申込手数料に係る消費税等相当額が含まれております。

申込手数料は、本ファンドの説明、募集・販売の取扱い等の対価として、購入時にお支払いいただくものです。

「自動けいぞく投資コース」に基づいて収益分配金を再投資する場合は、無手数料とします。販売会社によっては、償還乗換え優遇措置等の適用が受けられる場合があります。詳しくは販売会社にお問い合わせください。

販売会社によっては、本ファンド、「あおぞら・先進国中短期公社債ファンド（為替ヘッジあり）」および「あおぞら・先進国バランス・ファンド（為替ヘッジあり）」の間でスイッチング^{*}（乗換え）が可能です。スイッチングの取扱いの有無やスイッチングに係る手数料等については販売会社により異なりますので、詳しくは販売会社までお問い合わせください。なお、スイッチングの際には、換金時と同様に換金（解約）されるファンドに対して換金にかかる税金等がかかりますのでご注意ください。

* 本ファンドにおける「スイッチング」とは、本ファンド、「あおぞら・先進国中短期国社債ファンド（為替ヘッジあり）」および「あおぞら・先進国バランス・ファンド（為替ヘッジあり）」の受益者が、当該ファンドを換金した場合の手取額をもってその支払いを行った販売会社で当該ファンド以外のファンドの受益権の取得のお申込みをする場合をいいます。

申込手数料の詳細については、販売会社にお問い合わせください。販売会社については、下記の照会先までお問い合わせください。

<照会先（あおぞら投信株式会社）>

委託会社のホームページアドレス：<http://www.aozora-im.co.jp/>

委託会社の電話番号：03-6752-1051（受付時間：営業日の午前9時～午後5時）

税法が改正された場合は、上記の内容が変更になることがあります。

(2)【換金（解約）手数料】

換金（解約）手数料はかかりません。

(3)【信託報酬等】

信託報酬

| 信託報酬率（年率） | |
|---------------------------------|-------------------------------|
| 本ファンドの信託報酬 ：純資産総額に対して | 年率1.0175%（税抜0.925%） |
| 投資対象とする投資信託証券の運用報酬 ：資産総額に対して | 年率0.338%程度 ^{*1} |
| 実質的な負担 ：純資産総額に対して | 年率1.3555%（税込）程度 ^{*2} |

*1 投資対象とする投資信託証券を、本ファンドの基本資産配分に基づいて組入れた場合の運用報酬であり、実際の組入れ状況により変動します。

*2 本ファンドの信託報酬に本ファンドが投資対象とする投資信託証券の運用報酬を合わせた、投資者が実質的に負担する信託報酬です。

a. 本ファンドの信託報酬の総額は、計算期間を通じて毎日、信託財産の純資産総額に年1.0175%（税抜0.925%）以内の率を乗じて得た額とします。

- b. 指定投資信託証券において、年率0.338%程度の運用報酬等が別途課されるため、本ファンドの実質的な負担は、合計で年率1.3555%（税込）程度となります。
- c. ただし、上記の実質的な信託報酬等は、本書提出日現在の指定投資信託証券に基づくものであり、指定投資信託証券の変更等により将来的に変動することがあります。
- 税法が改正された場合等には、上記数値が変更になることがあります。

信託報酬の配分

（年率）

| 委託会社 | 販売会社 | 受託会社 | 合計 |
|---------------------------|--|------------------------------|------------------------|
| 0.495% （税抜 0.45%） | 0.495% （税抜 0.45%） | 0.0275% （税抜 0.025%） | 1.0175% （税抜 0.925%） |
| ファンド運用、法定書類等作成、基準価額算出等の対価 | 購入後の情報提供、交付運用報告書等各種報告書の送付、各種事務手続き、口座管理等に係る対価 | 信託財産の保管・管理、委託会社からの運用指図実行等の対価 | |

- a. 本ファンドの信託報酬につき、委託会社、受託会社および販売会社間の配分ならびにこれらに対価とする役務の内容については上記の通りとします。
- b. 上記a.の信託報酬に対する消費税等に相当する金額を、信託報酬支弁のときに信託財産中から支弁します。
- c. 委託会社および販売会社に対する信託報酬は、本ファンドから委託会社に対して支弁されます。信託報酬の販売会社への配分は、販売会社が行う本ファンドの募集・販売の取扱い等に関する業務に対する代行手数料であり、本ファンドから委託会社に支弁された後、委託会社より販売会社に対して支払われます。受託会社の報酬は本ファンドから受託会社に対して支弁されます。

支払時期

信託報酬等は、毎計算期末または信託終了のとき信託財産中から支弁するものとします。

（４）【その他の手数料等】

指定投資信託証券において管理報酬等が別途加算されます。当該管理報酬等は、当該投資信託証券の資産規模ならびに運用状況に応じて変動するため、受益者が実質的に負担する当該管理報酬等の率および総額は事前に表示することができません。

有価証券売買時の売買委託手数料、信託財産に関する租税、信託事務の処理に要する諸費用（消費税等相当額を含みます。）および受託者の立替えた立替金の利息（以下「諸経費」といいます。）は、受益者の負担とし、信託財産中から支弁します。

上記の諸経費は、運用状況等により変動しますので、事前に料率、上限額を表示することができません。

上記に定める諸経費のほか、次の各号に掲げる諸費用（消費税等相当額を含みます。以下「諸費用」といいます。）は、受益者の負担とし、信託財産中から支弁することができます。

なお、下記b.からe.までに該当する業務を委託する場合、その委託費用を含みます。

- a. この信託の監査人、法律顧問および税務顧問に対する報酬および費用
- b. 有価証券届出書、有価証券報告書、信託約款、目論見書、運用報告書その他法令により必要とされる書類の作成、印刷、届出および交付に係る費用
- c. この信託の計理業務（設定解約処理、約定処理、基準価額算出、決算処理等）およびこれに付随する業務（法定帳簿管理、法定報告等）に係る費用

- d. 振替受益権に係る費用ならびにやむを得ない事情等により発行される受益証券の発行および管理事務に係る費用
- e. この信託の受益者に対して行う公告に係る費用ならびに信託約款の変更または信託契約の解約に係る事項を記載した書面の作成、印刷および交付に係る費用
- f. この信託に係る格付の取得に要する費用

委託会社は、上記 に定める諸費用の支払いを信託財産のために払い支払金額の支弁を信託財産から受けることができます。この場合、委託会社は、現に信託財産のために支払った金額の支弁を受ける際に、あらかじめ受領する金額に上限を付することができます。また、委託会社は、実際に支払う金額の支弁を受ける代わりに、かかる諸費用の金額をあらかじめ合理的に見積もったうえで、実際または予想される費用額を上限として固定率により算出される金額または固定金額にて信託財産からその支弁を受けることができます。

上記 の規定に基づき、諸費用の上限、固定率または固定金額を定める場合、委託会社は、信託財産の規模等を考慮して、信託の設定時または期中に、上限、固定率または固定金額を合理的に計算された範囲内で変更することができます。また、かかる諸費用の額は、本ファンドの純資産総額に対して年率0.2%を上限として計算期間を通じて毎日計算し、毎計算期末または信託終了のときに当該諸費用を信託財産中より支弁します。

上記 から までのうち、主要な手数料等を対価とする役務の内容は以下の通りです。

- a. 有価証券売買時の売買委託手数料：有価証券等の売買の際、売買仲介人に支払う手数料
- b. 指定投資信託の管理報酬等：指定投資信託に係る受託業務、管理事務代行業務、有価証券の保管費用、登録・名義書換事務代行業務、受益者サービス業務に要する費用
- c. 監査費用：監査法人等に支払うファンドの監査に係る費用
- d. 印刷等費用：印刷業者等に支払う法定書類の作成、印刷、届出および交付に係る費用
- e. 本ファンドの計理業務（設定解約処理、約定処理、基準価額算出、決算処理等）およびこれに付随する業務（法定帳簿管理、法定報告等）に係る費用

ご購入からご換金または償還までにご負担いただく当該手数料等の合計額については、ファンドの運用状況、保有期間等に応じて異なりますので、表示することができません。

（５）【課税上の取扱い】

日本の居住者（法人を含みます。）である受益者に対する課税については、以下のような取扱いとなります。

個別元本について

a. 個別元本について

追加型株式投資信託については、受益者毎の信託時の受益権の価額等（申込手数料および当該申込手数料に対する消費税等相当額は含まれません。）が当該受益者の元本（個別元本）にあたります。

受益者が同一ファンドの受益権を複数回取得した場合、個別元本は、当該受益者が追加信託を行うつど当該受益者の受益権口数で加重平均することにより算出されます。

ただし、同一ファンドを複数の販売会社で取得する場合には各販売会社毎に、個別元本の算出が行われます。また、同一販売会社であっても複数支店等で同一ファンドを取得する場合は当該支店等毎に、「一般コース」と「自動けいぞく投資コース」の両コースで取得する場合はコース別に、個別元本の算出が行われる場合があります。

詳しくは販売会社までお問い合わせください。

受益者が元本払戻金（特別分配金）を受取った場合、収益分配金発生時にその個別元本から当該元本払戻金（特別分配金）を控除した額が、その後の当該受益者の個別元本となります。（「元本払戻金（特別分配金）」については「c. 収益分配金の課税について」をご参照ください。）

b. 一部解約時および償還時の課税について

< 個人の受益者の場合 >

一部解約時および償還時の解約価額および償還価額から取得費用（申込手数料および当該申込手数料に係る消費税等相当額を含みます。）を控除した利益が譲渡益として課税対象となります。

< 法人の受益者の場合 >

一部解約時および償還時の個別元本超過額が課税対象となります。

c. 収益分配金の課税について

追加型株式投資信託の収益分配金には、課税扱いとなる「普通分配金」と、非課税扱いとなる「元本払戻金（特別分配金）」（受益者毎の元本の一部払戻しに相当する部分）の区分があります。

受益者が収益分配金を受取る際、（ ）当該収益分配金落ち後の基準価額が当該受益者の個別元本と同額の場合または当該受益者の個別元本を上回っている場合には、当該収益分配金の全額が普通分配金となり、（ ）当該収益分配金落ち後の基準価額が当該受益者の個別元本を下回っている場合には、その下回る部分の額が元本払戻金（特別分配金）となり、当該収益分配金から当該元本払戻金（特別分配金）を控除した額が普通分配金となります。

なお、受益者が元本払戻金（特別分配金）を受取った場合、収益分配金発生時にその個別元本から当該元本払戻金（特別分配金）を控除した額が、その後の当該受益者の個別元本となります。

個人、法人別の課税の取扱いについて

課税上は株式投資信託として取扱われます。

a. 個人の受益者に対する課税

個人の受益者が支払いを受ける収益分配金のうち課税扱いとなる普通分配金について、20.315%（所得税（復興特別所得税を含みます。）15.315%および地方税5%）の税率で源泉徴収（申告不要）されます。なお、確定申告を行うことにより総合課税（配当控除の適用はありません。）または申告分離課税のいずれかを選択することもできます。収益分配金のうち所得税法上課税対象となるのは普通分配金のみであり元本払戻金（特別分配金）は課税されません。一部解約時および償還時については、解約価額および償還価額から取得費用（申込手数料および当該申込手数料に係る消費税等相当額を含みます。）を控除した利益が譲渡益として課税対象（譲渡所得）となり、20.315%（所得税（復興特別所得税を含みます。）15.315%および地方税5%）の税率による申告分離課税が適用されます。ただし、特定口座（源泉徴収選択口座）を選択した場合は申告不要となります。

一部解約時および償還時の差損（譲渡損失）については、確定申告等により上場株式等の配当所得（申告分離課税を選択した収益分配金・配当金に限ります。）との通算が可能です。また、一部解約時および償還時の差益については、他の上場株式等の譲渡損との通算が可能です。詳しくは販売会社にお問い合わせください。

公募株式投資信託は税法上、少額投資非課税制度「愛称：NISA（ニーサ）」の適用対象です。NISAをご利用の場合、毎年、年間120万円の範囲で新たに購入した公募株式投資信託などから生じる配当所得および譲渡所得が5年間非課税となります。ご利用になれるのは、満20歳以上の方で、販売会社で非課税口座を開設するなど、一定の条件に該当する方が対象となります。また、未成年者口座内の少額上場株式等に係る配当所得及び譲渡所得等の非課税措置（ジュニアNISA）をご利用の場合、満20歳未満の居住者などを対象に、年間80万円の範囲で新たに購入した公募株式投資信託などから生じる配当所得および譲渡所得が5年間非課税となります。詳しくは販売会社にお問い合わせください。

外貨建資産への投資により外国税額控除の適用となった場合には、分配時の税率が上記と異なる場合があります。

b. 法人の受益者に対する課税

法人の受益者が支払いを受ける収益分配金のうち課税扱いとなる普通分配金ならびに一部解約時および償還時の個別元本超過額については、15.315%（所得税（復興特別所得税を含みます。））の税率により源泉徴収されます。（地方税の源泉徴収はありません。）収益分配金のうち所得税法上課税対象となるのは普通分配金のみであり、元本払戻金（特別分配金）は課税されません。

上記は本書提出日現在のものですので、税法が改正された場合等には、上記内容等が変更になることがあります。

課税上の取扱いの詳細につきましては、税務専門家または税務署等にご確認ください。

5【運用状況】

以下は2020年1月31日現在の運用状況であります。

投資比率とはファンドの純資産総額に対する当該資産の時価比率をいいます。

また、各投資比率の合計は端数処理の関係上、100%にならない場合があります。

(1)【投資状況】

| 資産の種類 | 国/地域 | 時価合計(円) | 投資比率(%) |
|---------------------|--------|-------------|---------|
| 投資信託受益証券 | アメリカ | 41,375,208 | 24.51 |
| | ケイマン | 25,370,305 | 15.02 |
| | 小計 | 66,745,513 | 39.53 |
| 投資証券 | アイルランド | 90,712,920 | 53.73 |
| 現金・預金・その他の資産(負債控除後) | | 11,350,609 | 6.72 |
| 合計(純資産総額) | | 168,809,042 | 100.00 |

その他の資産の投資状況

| 資産の種類 | 建別 | 国/地域 | 時価合計(円) | 投資比率(%) |
|--------|----|------|------------|---------|
| 為替予約取引 | 売建 | | 43,882,670 | 25.99 |

(注)為替予約取引は、わが国における対顧客先物相場の仲値で評価しています。

(2)【投資資産】

【投資有価証券の主要銘柄】

イ.評価額上位銘柄明細

| 順位 | 国/地域 | 種類 | 銘柄名 | 数量又は 額面総額 | 帳簿価額 単価 (円) | 帳簿価額 金額 (円) | 評価額 単価 (円) | 評価額 金額 (円) | 投資 比率 (%) |
|----|--------|--------------|--|--------------|-------------------|-------------------|------------------|------------------|-----------------|
| 1 | アイルランド | 投資証券 | ディメンショナル・ファンズ・ ビーエルシー グローバル・コ ア・エクイティ・ファンド | 29,516.483 | 1,411.15 | 41,652,184 | 1,391.54 | 41,073,366 | 24.33 |
| 2 | アイルランド | 投資証券 | ディメンショナル・ファンズ・ ビーエルシー グローバル・ ショートターム・インベストメン ト・グレード・フィクスト・イン カム・ファンド | 39,029.976 | 956.5 | 37,332,172 | 959.26 | 37,439,894 | 22.17 |
| 3 | アメリカ | 投資信託 受益証券 | ウィズダムツリー・U.S.クオ リティ・ディビデント・グロー ス・ファンド | 4,678 | 5,323.21 | 24,902,016 | 5,313.40 | 24,856,100 | 14.72 |
| 4 | アメリカ | 投資信託 受益証券 | ウィズダムツリー・インターナ ショナル・ヘッジ・クオリ ティ・ディビデント・グロス・ ファンド | 4,143 | 4,013.40 | 16,627,549 | 3,987.23 | 16,519,108 | 9.78 |
| 5 | ケイマン | 投資信託 受益証券 | アリアンツ・グローバル・イン スターズ・トラスト アリアン ツ・ショート・デュレーション・ ハイ・イールド・ファンド(為替 ヘッジなし) | 1,178.8103 | 10,862.46 | 12,804,791 | 10,780.33 | 12,707,972 | 7.52 |
| 6 | ケイマン | 投資信託 受益証券 | アリアンツ・グローバル・イン スターズ・トラスト アリアン ツ・ショート・デュレーション・ ハイ・イールド・ファンド(為替 ヘッジあり) | 1,052.6221 | 12,038.01 | 12,671,477 | 12,029.32 | 12,662,333 | 7.50 |
| 7 | アイルランド | 投資証券 | ディメンショナル・ファンズ・ ビーエルシー エマージング・ マーケット・バリュア・ファンド | 12,636.243 | 1,029.41 | 13,007,874 | 965.45 | 12,199,660 | 7.22 |

□.種類別投資比率

| 種類 | 投資比率（％） |
|----------|---------|
| 投資信託受益証券 | 39.53 |
| 投資証券 | 53.73 |
| 合計 | 93.27 |

【投資不動産物件】

該当事項はありません。

【その他投資資産の主要なもの】

| 資産の種類 | 通貨 | 買建/ 売建 | 数量 | 帳簿価額 （円） | 評価額 （円） | 投資比率 （％） |
|--------|--------|-----------|------------|-------------|------------|-------------|
| 為替予約取引 | アメリカドル | 売建 | 403,000.00 | 44,077,846 | 43,882,670 | 25.99 |

(注)為替予約取引は、わが国における対顧客先物相場の仲値で評価しています。

(3) 【運用実績】

【純資産の推移】

2020年1月末日および同日前1年以内における各月末ならびに下記計算期間末の純資産の推移は次の通りです。

| 期別 | 純資産総額（円） | | 1口当たり純資産額（円） | |
|-----------------------|-------------|-------------|--------------|--------|
| | （分配落） | （分配付） | （分配落） | （分配付） |
| 第1計算期間末 (2017年 1月10日) | 217,103,715 | 219,157,491 | 1.0571 | 1.0671 |
| 第2計算期間末 (2017年 7月10日) | 293,364,842 | 296,044,816 | 1.0947 | 1.1047 |
| 第3計算期間末 (2018年 1月10日) | 305,182,199 | 307,806,354 | 1.1630 | 1.1730 |
| 第4計算期間末 (2018年 7月10日) | 260,828,825 | 261,060,165 | 1.1275 | 1.1285 |
| 第5計算期間末 (2019年 1月10日) | 240,069,787 | 240,296,479 | 1.0590 | 1.0600 |
| 第6計算期間末 (2019年 7月10日) | 215,142,755 | 217,067,962 | 1.1175 | 1.1275 |
| 第7計算期間末 (2020年 1月10日) | 175,059,631 | 176,565,243 | 1.1627 | 1.1727 |
| 2019年 1月末日 | 245,671,832 | | 1.0848 | |
| 2月末日 | 244,531,762 | | 1.1181 | |
| 3月末日 | 241,318,552 | | 1.1181 | |
| 4月末日 | 229,804,794 | | 1.1394 | |
| 2019年 5月末日 | 221,248,751 | | 1.0968 | |
| 6月末日 | 220,959,348 | | 1.1172 | |
| 7月末日 | 215,575,578 | | 1.1207 | |
| 8月末日 | 206,237,622 | | 1.0893 | |
| 9月末日 | 208,379,840 | | 1.1105 | |
| 10月末日 | 203,931,145 | | 1.1341 | |
| 11月末日 | 186,054,771 | | 1.1525 | |
| 12月末日 | 172,945,650 | | 1.1708 | |
| 2020年 1月末日 | 168,809,042 | | 1.1507 | |

【分配の推移】

| 期 | 計算期間 | 1口当たりの分配金(円) |
|--------|-------------------------|--------------|
| 第1計算期間 | 2016年 7月29日～2017年 1月10日 | 0.0100 |
| 第2計算期間 | 2017年 1月11日～2017年 7月10日 | 0.0100 |
| 第3計算期間 | 2017年 7月11日～2018年 1月10日 | 0.0100 |
| 第4計算期間 | 2018年 1月11日～2018年 7月10日 | 0.0010 |
| 第5計算期間 | 2018年 7月11日～2019年 1月10日 | 0.0010 |
| 第6計算期間 | 2019年 1月11日～2019年 7月10日 | 0.0100 |
| 第7計算期間 | 2019年 7月11日～2020年 1月10日 | 0.0100 |

【収益率の推移】

| 期 | 計算期間 | 収益率(%) |
|--------|-------------------------|--------|
| 第1計算期間 | 2016年 7月29日～2017年 1月10日 | 6.7 |
| 第2計算期間 | 2017年 1月11日～2017年 7月10日 | 4.5 |
| 第3計算期間 | 2017年 7月11日～2018年 1月10日 | 7.2 |
| 第4計算期間 | 2018年 1月11日～2018年 7月10日 | 3.0 |
| 第5計算期間 | 2018年 7月11日～2019年 1月10日 | 6.0 |
| 第6計算期間 | 2019年 1月11日～2019年 7月10日 | 6.5 |
| 第7計算期間 | 2019年 7月11日～2020年 1月10日 | 4.9 |

(注)各計算期間の収益率は、計算期間末の基準価額(分配落ち)に当該計算期間の分配金を加算し、当該計算期間の直前の計算期間末の基準価額(分配落ち。以下「前期末基準価額」といいます。)を控除した額を前期末基準価額で除して得た数に100を乗じた数です。なお、小数点以下2桁目を四捨五入し、小数点以下1桁目まで表示しております。

(4) 【設定及び解約の実績】

| 期 | 計算期間 | 設定口数(口) | 解約口数(口) | 発行済み口数(口) |
|--------|-------------------------|-------------|-------------|-------------|
| 第1計算期間 | 2016年 7月29日～2017年 1月10日 | 225,115,446 | 19,737,755 | 205,377,691 |
| 第2計算期間 | 2017年 1月11日～2017年 7月10日 | 171,602,579 | 108,982,833 | 267,997,437 |
| 第3計算期間 | 2017年 7月11日～2018年 1月10日 | 69,457,017 | 75,038,941 | 262,415,513 |
| 第4計算期間 | 2018年 1月11日～2018年 7月10日 | 18,297,714 | 49,372,309 | 231,340,918 |
| 第5計算期間 | 2018年 7月11日～2019年 1月10日 | 17,395,471 | 22,043,820 | 226,692,569 |
| 第6計算期間 | 2019年 1月11日～2019年 7月10日 | 3,116,375 | 37,288,213 | 192,520,731 |
| 第7計算期間 | 2019年 7月11日～2020年 1月10日 | 5,409,463 | 47,368,970 | 150,561,224 |

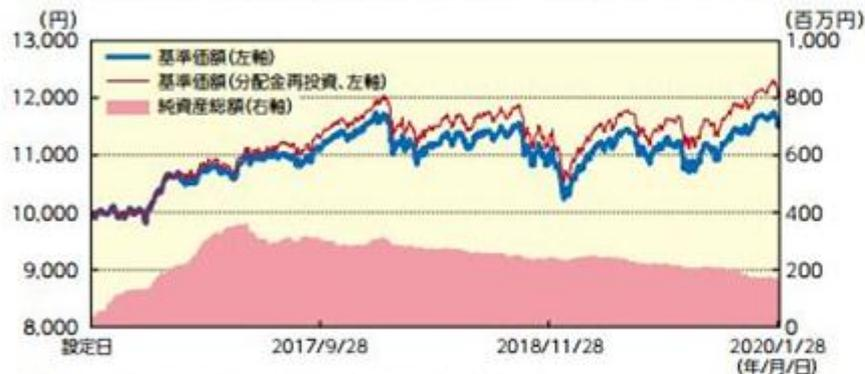
(注)第1計算期間の設定口数には、当初設定口数を含みます。

< 参考情報 >

本ファンドの運用実績はあくまで過去の実績であり、将来の運用成果をお約束するものではありません。
最新の運用実績は、委託会社のホームページ、または販売会社でご確認いただけます。

2020年1月31日現在

基準価額・純資産の推移 2014年10月31日(設定日)～2020年1月31日



- 基準価額の推移は、本ファンドの信託報酬控除後の価額です。
- 基準価額(分配金再投資)は、分配金(税引前)を再投資したものと計算しています。
- 上記は過去の実績を示したものであり、将来の運用成果等を示唆あるいは保証するものではありません。

基準価額・純資産総額

| | |
|-------|---------|
| 基準価額 | 11,507円 |
| 純資産総額 | 169百万円 |

期間騰落率(年率換算前)

| 期間 | ファンド |
|-----|-------|
| 1ヶ月 | -0.9% |
| 3ヶ月 | 2.3% |
| 6ヶ月 | 3.6% |
| 1年 | 7.9% |
| 3年 | 13.2% |
| 設定来 | 20.5% |

- 本ファンドの期間騰落率は信託報酬控除後のものです。なお、換金時の費用、税金等を考慮していません。
- 本ファンドの期間騰落率は、分配金(税引前)を再投資したものと計算しています。また、実際の投資家利回りとは異なります。

主要な資産の状況

■資産構成比*

| 組入れファンド・資産 | 比率 |
|---|--------|
| 先進国債券 | 37.2% |
| ディメンショナル・ファンズ・ピーエルシー グローバル・ショートターム・インベストメント・グレード・フィクスト・インカム・ファンド | 22.2% |
| アリアンツ・グローバル・インベスターズ・トラスト アリアンツ・ショート・デュレーション・ハイ・イールド・ファンド(為替ヘッジあり) | 7.5% |
| アリアンツ・グローバル・インベスターズ・トラスト アリアンツ・ショート・デュレーション・ハイ・イールド・ファンド(為替ヘッジなし) | 7.5% |
| グローバル株式 | 56.1% |
| うち、先進国好配当株式(為替ヘッジあり) | 24.5% |
| ウイズダムツリー・U.S.クオリティ・ディビデンド・グロース・ファンド | 14.7% |
| ウイズダムツリー・インターナショナル・ヘッジド・クオリティ・ディビデンド・グロース・ファンド | 9.8% |
| ディメンショナル・ファンズ・ピーエルシー グローバル・コア・エクイティ・ファンド | 24.3% |
| ディメンショナル・ファンズ・ピーエルシー エマージング・マーケット・バリュー・ファンド | 7.2% |
| 現預金・その他 | 6.7% |
| 合計 | 100.0% |

- 「先進国債券」および「グローバル株式」欄は、組入れファンドの比率を示しています。

*比率は純資産総額に対する割合です。また、比率は小数点以下第2位を四捨五入しているため合計が100%にならない場合があります。

分配の推移(1万口当たり、税引前)

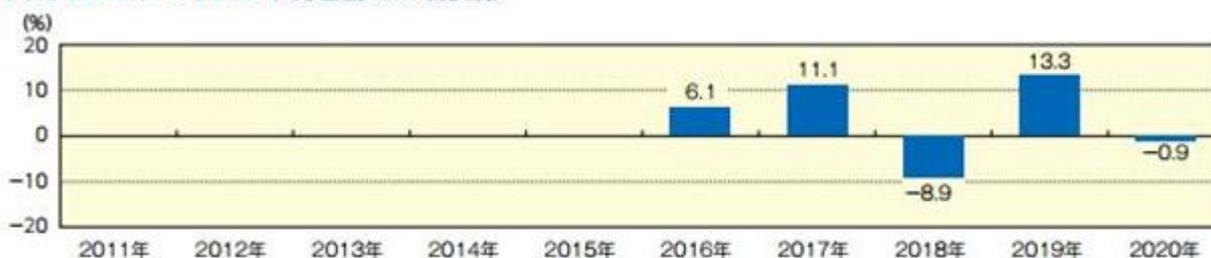
| 決算日 | 2018年1月 | 2018年7月 | 2019年1月 | 2019年7月 | 2020年1月 | 設定来累計 |
|-----|---------|---------|---------|---------|---------|-------|
| 分配金 | 100円 | 10円 | 10円 | 100円 | 100円 | 520円 |

- 収益分配金実績は、将来の分配金の水準を示唆あるいは保証するものではありません。
- 運用状況によっては、分配金の金額が変わる場合や、分配金が支払われない場合があります。

本ファンドの運用実績はあくまで過去の実績であり、将来の運用成果をお約束するものではありません。
最新の運用実績は、委託会社のホームページ、または販売会社でご確認いただけます。

2020年1月31日現在

年間収益率の推移 (1万口当たり、税引前)



- 本ファンドの年間収益率は、分配金(税引前)を再投資したものとして計算しています。
- 本ファンドは、ベンチマークを設定しておりませんので、本ファンド設定前の年間騰落率についての情報は記載しておりません。
- 2016年は設定日から年末までの騰落率、2020年は1月末までの騰落率です。

主要な資産の状況

■ポートフォリオの状況

本ファンドが主要投資対象とする「ディメンショナル・ファンズ・ピーエルシー グローバル・ショートターム・インベストメント・グレード・フィクスト・インカム・ファンド」、「アリアンツ・グローバル・インベスターズ・トラスト アリアンツ・ショート・デュレーション・ハイ・イールド・ファンド(為替ヘッジあり) / (為替ヘッジなし)」、「ウィズダムツリー・U.S.クオリティ・ディビデンド・グロース・ファンド」、「ウィズダムツリー・インターナショナル・ヘッジド・クオリティ・ディビデンド・グロース・ファンド」、「ディメンショナル・ファンズ・ピーエルシー グローバル・コア・エクイティ・ファンド」および「ディメンショナル・ファンズ・ピーエルシー エマージング・マーケット・バリュー・ファンド」の運用状況です。

※当頁はディメンショナル・ファンド・アドバイザーズ・リミテッド、アリアンツ・グローバル・インベスターズおよびウィズダムツリー・アセット・マネジメント・インク)のデータを基に委託会社が作成しています。
※各項目の比率は小数点以下第2位を四捨五入しているため、合計が100%にならない場合があります。

ディメンショナル・ファンズ・ピーエルシー グローバル・ショートターム・インベストメント・グレード・フィクスト・インカム・ファンド

※各項目の比率は、保有債券の時価総額に対する割合です。

■ポートフォリオ概況

| | |
|-----------|-------|
| 最終利回り | 2.1% |
| 平均残存期間 | 2.4年 |
| 平均デュレーション | 2.3年 |
| 平均格付 | A |
| 銘柄数 | 343銘柄 |

■種別構成比

| 債券種別 | 比率 |
|----------|--------|
| 国債/政府機関債 | 19.6% |
| 社債 | 78.9% |
| その他 | 1.5% |
| 合計 | 100.0% |

■格付構成比

| 格付 | 比率 |
|-----|--------|
| AAA | 13.7% |
| AA | 20.6% |
| A | 37.9% |
| BBB | 27.4% |
| その他 | 0.4% |
| 合計 | 100.0% |

- 最終利回りは、実際の投資家利回りとは異なります(以下同じ)。
- デュレーションとは、金利の変化に対する債券の価格感応度を示す指標で、単位は「年」で表示されます。この値が長い(短い)ほど、金利の変化に対する債券価格の変動率が大きく(小さく)なります(以下同じ)。
- 平均格付とは、基準日時点での保有債券に係る信用格付を加重平均したものであり、組入れファンドに係る信用格付ではありません(以下同じ)。

- 格付構成は、該当投資顧問会社が定義した分類によるものです。

本ファンドの運用実績はあくまで過去の実績であり、将来の運用成果をお約束するものではありません。
最新の運用実績は、委託会社のホームページ、または販売会社でご確認いただけます。

2020年1月31日現在

アリアンツ・グローバル・インベスターズ・トラスト アリアンツ・ショート・デュレーション・ハイ・イールド・ファンド(為替ヘッジあり)

アリアンツ・グローバル・インベスターズ・トラスト アリアンツ・ショート・デュレーション・ハイ・イールド・ファンド(為替ヘッジなし)

※各項目の比率は、組入れファンドの資産総額に対する割合です。

■ポートフォリオ概況

| | |
|-----------|------|
| 最終利回り | 5.0% |
| 平均残存期間 | 3.3年 |
| 平均デュレーション | 2.5年 |
| 平均格付 | BB- |
| 銘柄数 | 92銘柄 |

■資産構成比

| 資産 | 比率 |
|---------|--------|
| 債券 | 83.4% |
| バンク・ローン | 10.9% |
| 現預金等 | 5.7% |
| 合計 | 100.0% |

■格付構成比

| 格付 | 比率 |
|-------|--------|
| BBB以上 | 9.7% |
| BB | 41.5% |
| B | 34.5% |
| CCC以下 | 3.6% |
| 無格付 | 5.1% |
| 現預金等 | 5.7% |
| 合計 | 100.0% |

●格付構成は、該当投資顧問会社が定義した分類によるものです。

ウィズダムツリー・U.S.クオリティ・ディビデンド・グロース・ファンド

※各項目の比率は、保有株式の時価総額に対する割合です。

■組入上位5銘柄

(保有銘柄数:299銘柄)

| 銘柄名 | 国 | 業種 | 比率 |
|------------------|----|----------------|------|
| ベライゾン・コミュニケーションズ | 米国 | コミュニケーション・サービス | 5.2% |
| アップル | 米国 | 情報技術 | 4.6% |
| マイクロソフト | 米国 | 情報技術 | 4.5% |
| プロクター・アンド・ギャンブル | 米国 | 生活必需品 | 3.9% |
| メルク | 米国 | ヘルスケア | 3.1% |

- 国は組入れ銘柄のリスク所在国を示しています(以下同じ)。
- 当該銘柄の売買を推奨するものではありません(以下同じ)。

■業種別構成比

| 業種 | 比率 |
|------------|--------|
| 情報技術 | 21.3% |
| 資本財・サービス | 19.2% |
| 生活必需品 | 14.8% |
| ヘルスケア | 14.4% |
| 一般消費財・サービス | 10.1% |
| その他 | 20.2% |
| 合計 | 100.0% |

ウィズダムツリー・インターナショナル・ヘッジド・クオリティ・ディビデンド・グロース・ファンド

※各項目の比率は、保有株式の時価総額に対する割合です。

■組入上位5銘柄

(保有銘柄数:281銘柄)

| 銘柄名 | 国 | 業種 | 比率 |
|-----------------------|-------|------------|------|
| インドゥストリア・ディセネオ・テクスティル | スペイン | 一般消費財・サービス | 4.6% |
| プリティッシュ・アメリカン・タバコ | 英国 | 生活必需品 | 4.1% |
| ユニリーバ | 英国 | 生活必需品 | 3.9% |
| ノボ・ノルディスク | デンマーク | ヘルスケア | 3.8% |
| リオ・ティント | 英国 | 素材 | 3.1% |

■業種別構成比

| 業種 | 比率 |
|------------|--------|
| 一般消費財・サービス | 17.5% |
| 資本財・サービス | 16.2% |
| 生活必需品 | 15.3% |
| ヘルスケア | 15.1% |
| 情報技術 | 14.0% |
| その他 | 22.0% |
| 合計 | 100.0% |

■国別構成比

| 国 | 比率 |
|-------|--------|
| 英国 | 22.2% |
| 日本 | 19.4% |
| ドイツ | 8.2% |
| スイス | 7.2% |
| デンマーク | 6.7% |
| その他 | 36.2% |
| 合計 | 100.0% |

本ファンドの運用実績はあくまで過去の実績であり、将来の運用成果をお約束するものではありません。
最新の運用実績は、委託会社のホームページ、または販売会社でご確認いただけます。

2020年1月31日現在

ディメンショナル・ファンズ・ピーエルシー グローバル・コア・エクイティ・ファンド

※各項目の比率は、組入れファンドの資産総額に対する割合です。

■組入上位5銘柄

(保有銘柄数:7,760銘柄)

| 銘柄名 | 国 | 業種 | 比率 |
|------------------|----|---------------|------|
| アップル | 米国 | 情報技術 | 2.5% |
| マイクロソフト | 米国 | 情報技術 | 1.8% |
| アマゾン・ドット・コム | 米国 | 一般消費財・サービス | 1.3% |
| アルファベット | 米国 | コミュニケーションサービス | 1.2% |
| ペライゾン・コミュニケーションズ | 米国 | コミュニケーションサービス | 0.8% |

■業種別構成比

| 業種 | 比率 |
|------------|--------|
| 情報技術 | 15.3% |
| 金融 | 14.5% |
| 資本財・サービス | 13.8% |
| 一般消費財・サービス | 12.2% |
| ヘルスケア | 10.5% |
| その他 | 33.7% |
| 合計 | 100.0% |

■国別構成比

| 国 | 比率 |
|------|--------|
| 米国 | 62.2% |
| 日本 | 9.0% |
| 英国 | 5.5% |
| カナダ | 3.5% |
| フランス | 3.1% |
| その他 | 16.7% |
| 合計 | 100.0% |

ディメンショナル・ファンズ・ピーエルシー エマージング・マーケット・バリュー・ファンド

※各項目の比率は、組入れファンドの資産総額に対する割合です。

■組入上位5銘柄

(保有銘柄数:1,971銘柄)

| 銘柄名 | 国 | 業種 | 比率 |
|-----------------|------|---------------|------|
| リライアンス・インダストリーズ | インド | エネルギー | 3.8% |
| ブラジル石油公社 | ブラジル | エネルギー | 3.4% |
| 中国建設銀行 | 中国 | 金融 | 3.3% |
| 中国移動 | 中国 | コミュニケーションサービス | 2.6% |
| ヴァーレ | ブラジル | 素材 | 2.3% |

■業種別構成比

| 業種 | 比率 |
|----------|--------|
| 金融 | 29.7% |
| 素材 | 15.0% |
| エネルギー | 15.0% |
| 資本財・サービス | 8.4% |
| 情報技術 | 8.2% |
| その他 | 23.7% |
| 合計 | 100.0% |

■国別構成比

| 国 | 比率 |
|------|--------|
| 中国 | 22.9% |
| 台湾 | 17.1% |
| 韓国 | 14.3% |
| インド | 13.4% |
| ブラジル | 7.9% |
| その他 | 24.4% |
| 合計 | 100.0% |

組入れファンド合計

■先進国債券・ポートフォリオ概況

| | |
|-----------|-------|
| 最終利回り | 3.3% |
| 平均残存期間 | 2.7年 |
| 平均デュレーション | 2.4年 |
| 平均格付 | BBB+ |
| 銘柄数 | 435銘柄 |

■グローバル株式・ポートフォリオ概況

| | 銘柄数 | 配当利回り |
|-------------|---------|-------|
| 先進国好配当株式 | 580銘柄 | 2.5% |
| 米国株式 | 299銘柄 | 2.4% |
| 先進国株式（北米除く） | 281銘柄 | 2.7% |
| | 銘柄数 | |
| 先進国株式 | 7,760銘柄 | |
| 新興国株式 | 1,971銘柄 | |

■国別構成比

| 先進国債券 | | グローバル株式 | |
|-------|--------|---------|--------|
| 国 | 純資産比 | 国 | 構成比 |
| 米国 | 55.0% | 米国 | 53.4% |
| 英国 | 7.1% | 日本 | 7.3% |
| ドイツ | 5.4% | 英国 | 6.3% |
| 日本 | 3.6% | 中国 | 3.0% |
| その他 | 28.8% | その他 | 30.0% |
| 合計 | 100.0% | 合計 | 100.0% |

● 国は組入れ銘柄の発行体の所在国(先進国債券)、リスク所在国(グローバル株式)をそれぞれ示しています。

● 先進国債券の純資産比は組入れファンドの資産総額に対する割合です。グローバル株式の構成比は保有株式の時価総額に対する割合です。

第2【管理及び運営】

1【申込(販売)手続等】

- (1) 本ファンドの取得申込は、販売会社の営業日(ただし、アイルランド証券取引所の休業日、ロンドン証券取引所の休業日、ニューヨーク証券取引所の休業日、ニューヨークの銀行休業日または香港の銀行休業日に該当する場合を除きます。)において行われます。本ファンドの取得申込の受付は、原則として午後3時までに取得申込が行われ、かつ当該取得申込の受付に係る販売会社所定の事務手続きが完了したものを当日の申込受付分として取扱います。これらの受付時間を過ぎてからの取得申込は翌営業日の取扱いとなります。
- (2) 本ファンドには、収益の分配が行われるごとに収益分配金を受益者にお支払いする「一般コース」と税引後の収益分配金を無手数料で自動的にファンドに再投資する「自動けいぞく投資コース」があります。なお、販売会社によっては取扱いコースが異なることがあります。「自動けいぞく投資コース」を利用される場合、取得申込者は、あらかじめ販売会社との間で累積投資約款に従い収益分配金再投資に関する契約を締結するものとします。なお、販売会社によっては、上記の契約または規定について、別の名称で同様の権利義務関係を規定する契約または規定を用いることがあります。この場合、上記の契約または規定は、当該別の名称に読み替えるものとします。
- (3) 本ファンドの申込価格は、取得申込受付日の翌営業日の基準価額とします。
- (4) 本ファンドの申込単位は、販売会社が委託会社の承諾を得て定める単位とします。ただし、「自動けいぞく投資コース」に基づいて収益分配金を再投資する場合は、1口の整数倍とします。
- (5) 本ファンドの申込手数料は、取得申込受付日の翌営業日の基準価額に2.2%^{*}(税抜2%)を上限として販売会社が別に定める手数料率を乗じて得た額とします。
* 上記手数料率には、申込手数料に係る消費税等相当額が含まれております。
- (6) 販売会社によっては、本ファンド、「あおぞら・先進国中短期公社債ファンド(為替ヘッジあり)」および「あおぞら・先進国バランス・ファンド(為替ヘッジあり)」の間でスイッチング(乗換え)が可能です。スイッチングの取扱いの有無やスイッチングに係る手数料等については販売会社により異なりますので、詳しくは販売会社までお問い合わせください。なお、スイッチングの際には、換金時と同様に換金(解約)されるファンドに対して換金にかかる税金等がかかりますのでご注意ください。
- (7) 販売会社の申込手数料および申込単位の詳細については、販売会社にお問い合わせください。販売会社については、下記の照会先までお問い合わせください。
<照会先(あおぞら投信株式会社)>
委託会社のホームページアドレス：<http://www.aozora-im.co.jp/>
委託会社の電話番号：03-6752-1051(受付時間：営業日の午前9時～午後5時)
- (8) 申込代金は、販売会社が定める期日までにお申込みの販売会社にお支払いください。
- (9) 委託会社は、投資対象とする投資信託証券に投資ができない場合、金融商品取引所における取引の停止、外国為替取引の停止、決済機能の停止、投資対象国における非常事態による市場の閉鎖もしくは著しい流動性の減少等その他やむを得ない事情があると判断したときは、本ファンドの取得申込の受付を中止することおよびすでに受付けた取得申込を取消することができます。

- (10) 取得申込者は販売会社に、取得申込と同時にまたは予め、自己のために開設されたこの信託の受益権の振替を行うための振替機関等の口座を示すものとし、当該口座に当該取得申込者に係る口数の増加の記載または記録が行われます。なお、販売会社は、当該取得申込の代金の支払いと引き換えに、当該口座に当該取得申込者に係る口数の増加の記載または記録を行うことができます。委託会社は、追加信託により分割された受益権について、振替機関等の振替口座簿への新たな記載または記録をするため社振法に定める事項の振替機関への通知を行うものとし、振替機関等は、委託会社から振替機関への通知があった場合、社振法の規定に従い、その備える振替口座簿への新たな記載または記録を行います。受託会社は、追加信託により生じた受益権については追加信託のつど、振替機関の定める方法により、振替機関へ当該受益権に係る信託を設定した旨の通知を行います。

2【換金(解約)手続等】

- (1) 受益者が一部解約の実行の請求をするときは、販売会社に対し、振替受益権をもって行うものとし、
- (2) 受益者は、自己に帰属する受益権につき、販売会社の営業日(ただし、アイルランド証券取引所の休業日、ロンドン証券取引所の休業日、ニューヨーク証券取引所の休業日、ニューヨークの銀行休業日または香港の銀行休業日に該当する場合を除きます。)において一部解約の実行の請求を行うことができます。一部解約の実行の請求の受付は、原則として午後3時まで一部解約の実行の請求が行われ、かつ当該請求の受付に係る販売会社所定の事務手続きが完了したものを当日の申込受付分として取扱います。これらの受付時間を過ぎてからの一部解約の実行の請求は翌営業日の取扱いとなります。
- (3) 一部解約の価額は、一部解約の実行の請求受付日の翌営業日の基準価額とします。
- (4) 一部解約の単位は、販売会社が別に定める単位とします。
- (5) 解約価額および販売会社の解約単位の詳細については、販売会社にお問い合わせください。販売会社については、下記の照会先までお問い合わせください。
<照会先(あおぞら投信株式会社)>
委託会社のホームページアドレス：<http://www.aozora-im.co.jp/>
委託会社の電話番号：03-6752-1051(受付時間：営業日の午前9時～午後5時)
- (6) 解約代金は、原則として一部解約の実行の請求を受付けた日から起算して6営業日目から販売会社の営業所等においてお支払いするものとし、
- (7) 信託財産の資金管理を円滑に行うため、大口の解約請求には別途制限を設ける場合があります。
- (8) 委託会社は、投資対象とする投資信託証券からの換金ができない場合、金融商品取引所における取引の停止、外国為替取引の停止、決済機能の停止、投資対象国における非常事態による市場の閉鎖もしくは著しい流動性の減少等その他やむを得ない事情があると委託会社が判断したときは、一部解約の実行の請求の受付を中止することおよびすでに受付けた一部解約の実行の請求の受付を取消することができます。一部解約の実行の請求の受付が中止された場合には、受益者は当該受付中止以前に行った当日の一部解約の実行の請求を撤回できません。ただし、受益者がその一部解約の実行の請求を撤回しない場合には、当該受益権の一部解約の価額は、当該受付中止を解除した後の最初の基準価額の計算日に一部解約の実行の請求を受付けたものとして計算された価額とします。

- (9) 本ファンドの受益権の換金の請求を行う受益者は、その口座が開設されている振替機関等に対して当該受益者の請求に係るこの信託契約の一部解約を委託会社が行うのと引き換えに、当該一部解約に係る受益権の口数と同口数の抹消の申請を行うものとし、社振法の規定に従い当該振替機関等の口座において当該口数の減少の記載または記録が行われます。

3【資産管理等の概要】

(1)【資産の評価】

本ファンドの基準価額は、信託財産に属する資産（受入担保金代用有価証券を除きます。）を法令および一般社団法人投資信託協会規則に従って時価または一部償却原価法により評価して得た信託財産の資産総額から負債総額を控除した金額（純資産総額）を計算日における受益権総口数で除した金額をいいます。なお、外貨建資産（外国通貨表示の有価証券（以下「外貨建有価証券」という場合があります。）、預金その他の資産をいいます。以下同じ。）の円換算については、原則としてわが国における計算日の対顧客電信売買相場の仲値によって計算します。予約為替の評価は、原則としてわが国における計算日の対顧客先物売買相場の仲値によるものとし、ます。

本ファンドの主な投資資産の評価方法の概要は以下の通りです。

投資信託証券：原則として、金融商品取引所等に上場されているものについては、金融商品取引所の最終相場（最終相場のないものについては、それに準ずる価額）、または金融商品取引業者等から提示される気配相場に基づいて評価しており、金融商品取引所等に上場されていないものについては、投資信託証券の基準価額に基づいて評価します。

基準価額は、原則として委託会社の営業日に日々算出され、下記の照会先または販売会社に問い合わせることにより知ることができます。

なお、基準価額は便宜上、1万口当たりをもって表示されることがあります。

<照会先（あおぞら投信株式会社）>

委託会社のホームページアドレス：<http://www.aozora-im.co.jp/>

委託会社の電話番号：03-6752-1051（受付時間：営業日の午前9時～午後5時）

(2)【保管】

該当事項はありません。

(3)【信託期間】

本ファンドの信託期間は、信託契約締結日から原則として無期限とします。

(4)【計算期間】

本ファンドの計算期間は、毎年1月11日から7月10日までおよび7月11日から翌年1月10日までを原則とします。ただし、第1計算期間は2016年7月29日から2017年1月10日までとします。

上記の規定にかかわらず、上記の原則により各計算期間終了日に該当する日（以下「該当日」といいます。）が休業日のとき、各計算期間終了日は該当日の翌営業日とし、その翌日より次の計算期間が開始されるものとし、ます。ただし、最終計算期間の終了日は、信託期間の終了日とします。

（５）【その他】

信託契約の解約

- a. 委託会社は、信託期間中において、この信託に係る受益権の総口数が10億口を下回ったとき、この信託契約を解約することが受益者のため有利であると認めるとき、指定投資信託証券が存続しないこととなったとき、またはやむを得ない事情が発生したときは、受託会社と合意のうえ、この信託契約を解約し、信託を終了させることができます。この場合において、委託会社は、あらかじめ、解約しようとする旨を監督官庁に届出ます。
- b. 委託会社は、上記a.の事項について、書面による決議（以下「書面決議」といいます。）を行います。この場合において、あらかじめ、書面決議の日ならびに信託契約の解約の理由等の事項を定め、当該決議の日の2週間前までに、この信託契約に係る知っている受益者に対し、書面をもってこれらの事項を記載した書面決議の通知を發します。
- c. 上記b.の書面決議において、受益者（委託会社およびこの信託の信託財産にこの信託の受益権が属するときの当該受益権に係る受益者としての受託会社を除きます。）は受益権の口数に応じて、議決権を有し、これを行使することができます。なお、この信託契約に係る知っている受益者が議決権を行使しないときは、当該知っている受益者は書面決議について賛成するものとみなします。
- d. 上記b.の書面決議は議決権を行使することができる受益者の議決権の3分の2以上に当たる多数をもって行います。
- e. 上記b.から上記d.までの規定は、委託会社が信託契約の解約について提案をした場合において、当該提案につき、この信託契約に係るすべての受益者が書面または電磁的記録により同意の意思表示をしたときには適用しません。また、信託財産の状態に照らし、真にやむを得ない事情が生じている場合であって、上記b.から上記d.までに規定するこの信託契約の解約の手続を行うことが困難なときには適用しません。

信託契約に関する監督官庁の命令

- a. 委託会社は、監督官庁よりこの信託契約の解約の命令を受けたときは、その命令に従い、信託契約を解約し信託を終了させます。
- b. 委託会社は、監督官庁の命令に基づいてこの信託約款を変更しようとするときは、後記「信託約款の変更等」の規定に従います。

委託会社の登録取消等に伴う取扱い

- a. 委託会社が監督官庁より登録の取消を受けたとき、解散したときまたは業務を廃止したときは、委託会社は、この信託契約を解約し、信託を終了させます。
- b. 上記a.の規定にかかわらず、監督官庁がこの信託契約に関する委託会社の業務を他の投資信託委託会社に引き継ぐことを命じたときは、この信託は後記「信託約款の変更等」の書面決議で否決された場合を除き、当該投資信託委託会社と受託会社との間において存続します。

委託会社の事業の譲渡および承継に伴う取扱い

- a. 委託会社は、事業の全部または一部を譲渡することがあり、これに伴い、この信託契約に関する事業を譲渡することがあります。
- b. 委託会社は、分割により事業の全部または一部を承継させることがあり、これに伴い、この信託契約に関する事業を承継させることがあります。

受託会社の辞任および解任に伴う取扱い

- a. 受託会社は、委託会社の承諾を受けてその任務を辞任することができます。受託会社がその任務に違反して信託財産に著しい損害を与えたことその他重要な事由があるときは、委託会社または受益者は、裁判所に受託会社の解任を申立てることができます。受託会社が辞任した場合、または裁判所が受託会社を解任した場合、委託会社は、後記「信託約款の変更等」に従い、新受託会社を選任します。なお、受益者は、上記によって行う場合を除き、受託会社を解任することはできないものとします。
- b. 委託会社が新受託会社を選任できないときは、委託会社はこの信託契約を解約し、信託を終了させます。

信託約款の変更等

- a. 委託会社は、受益者の利益のため必要と認めるときまたはやむを得ない事情が発生したときは、受託会社と合意のうえ、この信託約款を変更することまたはこの信託と他の信託との併合(投信法第16条第2号に規定する「委託者指図型投資信託の併合」をいいます。以下同じ。)を行うことができるものとし、あらかじめ、変更または併合しようとする旨およびその内容を監督官庁に届出ます。なお、この信託約款は本「信託約款の変更等」に定める以外の方法によって変更することができないものとします。
- b. 委託会社は、上記a.の事項(上記a.の変更事項にあっては、その内容が重大なものに該当する場合に限り、上記a.の併合事項にあっては、その併合が受益者の利益に及ぼす影響が軽微なものに該当する場合を除きます。以下「重大な信託約款の変更等」といいます。)について、書面決議を行います。この場合において、あらかじめ、書面決議の日ならびに重大な信託約款の変更等の内容およびその理由などの事項を定め、当該決議の日の2週間前までに、この信託約款に係る知っている受益者に対し、書面をもってこれらの事項を記載した書面決議の通知を發します。
- c. 上記b.の書面決議において、受益者(委託会社およびこの信託の信託財産にこの信託の受益権が属するときの当該受益権に係る受益者としての受託会社を除きます。以下本c.において同じ。)は受益権の口数に応じて、議決権を有し、これを行使することができます。なお、知っている受益者が議決権を行使しないときは、当該知っている受益者は書面決議について賛成するものとみなします。
- d. 上記b.の書面決議は議決権を行使することができる受益者の議決権の3分の2以上に当たる多数をもって行います。
- e. 書面決議の効力は、この信託のすべての受益者に対してその効力を生じます。
- f. 上記b.から上記e.までの規定は、委託会社が重大な信託約款の変更等について提案をした場合において、当該提案につき、この信託約款に係るすべての受益者が書面または電磁的記録により同意の意思表示をしたときには適用しません。
- g. 上記a.から上記f.までの規定にかかわらず、この投資信託において併合の書面決議が可決された場合であっても、当該併合に係る一または複数の他の投資信託において当該併合の書面決議が否決された場合は、当該他の投資信託との併合を行うことはできません。

運用報告書

- a. 委託会社は、毎年1月および7月の決算時および償還時に、期中の運用経過のほか信託財産の内容、有価証券売買状況、費用明細等のうち、重要な事項を記載した交付運用報告書(投信法第14条第4項に定める運用報告書)を作成し、かつ知っている受益者に交付します。また、電子交付を選択された場合には、所定の方法により交付します。
- b. 委託会社は、運用報告書(全体版)(投信法第14条第1項に定める運用報告書)を作成し、委託会社のホームページに掲載します。

<掲載先(あおぞら投信株式会社)>

委託会社のホームページアドレス：<http://www.aozora-im.co.jp/>

- c. 上記b.の規定にかかわらず、委託会社は、受益者から運用報告書（全体版）の交付の請求があった場合には、これを交付するものとします。

関係法人との契約の更改等

委託会社と販売会社との間の投資信託受益権の募集等・販売の取扱等に関する契約は、当事者の別段の意思表示のない限り、1年毎に自動的に更新されます。投資信託受益権の募集等・販売の取扱等に関する契約は、当事者間の合意により変更することができます。

反対受益者の受益権買取請求の不適用

本ファンドは、受益者が一部解約の実行の請求を行ったときは、委託会社が信託契約の一部の解約をすることにより当該請求に応じ、当該受益権の公正な価格が当該受益者に一部解約金として支払われることとなる委託者指図型投資信託に該当するため、信託契約の解約または信託約款の変更等を行う場合において、投信法第18条第1項に定める反対受益者による受益権の買取請求の規定の適用を受けません。

他の受益者の氏名等の開示の請求の制限

本ファンドの受益者は、委託会社または受託会社に対し、次に掲げる事項の開示の請求を行うことはできません。

- a. 他の受益者の氏名または名称および住所
- b. 他の受益者が有する受益権の内容

公告

委託会社が受益者に対してする公告は、電子公告により行い、次のアドレスに掲載します。

<http://www.aozora-im.co.jp/>

ただし、事故その他やむを得ない事由により電子公告による公告ができない場合には、日本経済新聞に掲載します。

信託事務処理の再信託

受託会社は、本ファンドに係る信託事務の処理の一部について日本トラスティ・サービス信託銀行株式会社と再信託契約を締結し、これを委託することができます。その場合には、再信託に係る契約書類に基づいて所定の事務を行います。

関係当局の許認可等を前提に、2020年7月27日に「日本トラスティ・サービス信託銀行株式会社」は商号を「株式会社日本カストディ銀行」に変更する予定です。

4【受益者の権利等】

受益者の有する主な権利は次の通りです。

(1) 収益分配金に対する請求権

受益者は、委託会社の決定した収益分配金を持ち分に応じて請求する権利を有します。

収益分配金は、毎計算期間の終了日後1ヵ月以内の委託会社の指定する日(原則として計算期間終了日から起算して5営業日まで)から、毎計算期間の末日において振替機関等の振替口座簿に記載または記録されている受益者(当該収益分配金に係る計算期間の末日以前において一部解約が行われた受益権に係る受益者を除きます。また、当該収益分配金に係る計算期間の末日以前に設定された受益権で取得申込代金支払前のため販売会社の名義で記載または記録されている受益権については原則として取得申込者としてします。)に支払いを開始するものとします。収益分配金の支払いは、販売会社の営業所等において行うものとします。

上記にかかわらず、別に定める契約に基づいて収益分配金を再投資する受益者に対しては、受託会社が委託会社の指定する預金口座等に払い込むことにより、原則として、毎計算期間終了日の翌営業日に、収益分配金が販売会社に交付されます。この場合、販売会社は、受益者に対し遅滞なく収益分配金の再投資に係る受益権の売付けを行います。当該売付けにより増加した受益権は、振替口座簿に記載または記録されます。

なお、収益分配金の請求権は、支払開始日から5年間その支払いを請求しないときは、受益者はその権利を失い、委託会社が受託会社から交付を受けた金銭は委託会社に帰属します。

(2) 償還金に対する請求権

受益者は、償還金を持ち分に応じて委託会社に請求する権利を有します。償還金は、信託終了日後1ヵ月以内の委託会社の指定する日(原則として信託終了日から起算して5営業日まで)から、信託終了日において振替機関等の振替口座簿に記載または記録されている受益者(信託終了日以前において一部解約が行われた受益権に係る受益者を除きます。また、当該信託終了日以前に設定された受益権で取得申込代金支払前のため販売会社の名義で記載または記録されている受益権については原則として取得申込者としてします。)に支払います。なお、当該受益者は、その口座が開設されている振替機関等に対して委託会社がこの信託の償還をするのと引き換えに、当該償還に係る受益権の口数と同口数の抹消の申請を行うものとし、社振法の規定に従い当該振替機関等の口座において当該口数の減少の記載または記録が行われます。償還金の支払いは、販売会社の営業所等において行うものとします。

償還金の請求権は、支払開始日から10年間その支払いを請求しないときは、受益者はその権利を失い、委託会社が受託会社から交付を受けた金銭は委託会社に帰属します。

(3) 換金(解約)請求権

受益者は、自己に帰属する受益権について、販売会社が定める単位をもって、受益権の一部解約の実行を請求することができます。

受付は原則として午後3時までとし、それ以降の受付は翌営業日の取扱いになります。

一部解約金の支払いは、原則として換金(解約)受付日から起算して6営業日目から販売会社の営業所等において行うものとします。

(4) 帳簿書類の閲覧・謄写の請求権

受益者は委託会社に対し、その営業時間内に当該受益者に係る信託財産に関する帳簿書類の閲覧または謄写を請求することができます。

第3【ファンドの経理状況】

(1) 本ファンドの財務諸表は、「財務諸表等の用語、様式及び作成方法に関する規則（昭和38年大蔵省令第59号）」並びに同規則第2条の2の規定により、「投資信託財産の計算に関する規則（平成12年総理府令第133号）」に基づいて作成しております。

なお、財務諸表に記載している金額は、円単位で表示しております。

(2) 本ファンドは、金融商品取引法第193条の2第1項の規定に基づき、第7期計算期間（2019年7月11日から2020年1月10日まで）の財務諸表について、有限責任監査法人トーマツによる監査を受けております。

1【財務諸表】

【あおぞら・グローバル・バランス・ファンド（部分為替ヘッジあり）】

（1）【貸借対照表】

（単位：円）

| | 第6期 2019年 7月10日現在 | 第7期 2020年 1月10日現在 |
|-----------------|----------------------|----------------------|
| 資産の部 | | |
| 流動資産 | | |
| 預金 | 2,692,260 | 3,107,047 |
| コール・ローン | 15,937,795 | 15,578,144 |
| 投資信託受益証券 | 87,294,781 | 67,200,039 |
| 投資証券 | 119,385,821 | 91,992,230 |
| その他未収収益 | 7,159 | 5,859 |
| 流動資産合計 | 225,317,816 | 177,883,319 |
| 資産合計 | 225,317,816 | 177,883,319 |
| 負債の部 | | |
| 流動負債 | | |
| 派生商品評価勘定 | 890,221 | 109,254 |
| 未払金 | 13,067 | - |
| 未払収益分配金 | 1,925,207 | 1,505,612 |
| 未払解約金 | 5,945,683 | - |
| 未払受託者報酬 | 31,544 | 27,266 |
| 未払委託者報酬 | 1,135,671 | 981,555 |
| 未払利息 | 43 | 42 |
| その他未払費用 | 233,625 | 199,959 |
| 流動負債合計 | 10,175,061 | 2,823,688 |
| 負債合計 | 10,175,061 | 2,823,688 |
| 純資産の部 | | |
| 元本等 | | |
| 元本 | 192,520,731 | 150,561,224 |
| 剰余金 | | |
| 期末剰余金又は期末欠損金（ ） | 22,622,024 | 24,498,407 |
| （分配準備積立金） | 22,884,555 | 18,171,874 |
| 元本等合計 | 215,142,755 | 175,059,631 |
| 純資産合計 | 215,142,755 | 175,059,631 |
| 負債純資産合計 | 225,317,816 | 177,883,319 |

(2) 【損益及び剰余金計算書】

(単位:円)

| | 第6期 自 2019年 1月11日 至 2019年 7月10日 | 第7期 自 2019年 7月11日 至 2020年 1月10日 |
|---|---------------------------------------|---------------------------------------|
| 営業収益 | | |
| 受取配当金 | 1,574,578 | 1,722,087 |
| 受取利息 | 8,240 | 5,535 |
| 有価証券売買等損益 | 16,290,319 | 9,372,536 |
| 為替差損益 | 721,748 | 751,342 |
| その他収益 | 13,525 | 11,413 |
| 営業収益合計 | 17,164,914 | 10,360,229 |
| 営業費用 | | |
| 支払利息 | 4,020 | 2,872 |
| 受託者報酬 | 31,544 | 27,266 |
| 委託者報酬 | 1,135,671 | 981,555 |
| その他費用 | 433,848 | 396,782 |
| 営業費用合計 | 1,605,083 | 1,408,475 |
| 営業利益又は営業損失() | 15,559,831 | 8,951,754 |
| 経常利益又は経常損失() | 15,559,831 | 8,951,754 |
| 当期純利益又は当期純損失() | 15,559,831 | 8,951,754 |
| 一部解約に伴う当期純利益金額の分配額又は一部解約に伴う当期純損失金額の分配額() | 2,520,837 | 782,837 |
| 期首剰余金又は期首欠損金() | 13,377,218 | 22,622,024 |
| 剰余金増加額又は欠損金減少額 | 350,433 | 780,774 |
| 当期一部解約に伴う剰余金増加額又は欠損金減少額 | - | - |
| 当期追加信託に伴う剰余金増加額又は欠損金減少額 | 350,433 | 780,774 |
| 剰余金減少額又は欠損金増加額 | 2,219,414 | 5,567,696 |
| 当期一部解約に伴う剰余金減少額又は欠損金増加額 | 2,219,414 | 5,567,696 |
| 当期追加信託に伴う剰余金減少額又は欠損金増加額 | - | - |
| 分配金 | 1,925,207 | 1,505,612 |
| 期末剰余金又は期末欠損金() | 22,622,024 | 24,498,407 |

(3) 【注記表】

(重要な会計方針に係る事項に関する注記)

| | |
|----------------------------|--|
| 1. 有価証券の評価基準及び評価方法 | 投資信託受益証券 移動平均法に基づき、原則として時価で評価しております。 時価評価にあたっては、投資信託受益証券の基準価額で評価しております。 投資証券 移動平均法に基づき、原則として時価で評価しております。 時価評価にあたっては、投資証券の基準価額で評価しております。 |
| 2. デリバティブ等の評価基準及び評価方法 | 為替予約取引 個別法に基づき、原則としてわが国における対顧客先物売買取相場の仲値で評価しております。 本ファンドにおける派生商品評価勘定は、当該為替予約取引に係るものであります。 |
| 3. 収益及び費用の計上基準 | 受取配当金 原則として、投資信託受益証券および投資証券の収益分配落ち日において、当該収益分配金金額を計上しております。 |
| 4. その他財務諸表作成のための基本となる重要な事項 | 外貨建取引等の処理基準 「投資信託財産の計算に関する規則」(平成12年総理府令第133号)第60条及び第61条にしたがって処理しております。 |

(貸借対照表に関する注記)

| 第6期 2019年 7月10日現在 | 第7期 2020年 1月10日現在 |
|---|---|
| 1. 計算期間の末日における受益権の総数 192,520,731口 | 1. 計算期間の末日における受益権の総数 150,561,224口 |
| 2. 計算期間の末日における1単位当たりの純資産の額 1口当たり純資産額 1.1175円 (10,000口当たり純資産額) (11,175円) | 2. 計算期間の末日における1単位当たりの純資産の額 1口当たり純資産額 1.1627円 (10,000口当たり純資産額) (11,627円) |

(損益及び剰余金計算書に関する注記)

| 第6期 自 2019年 1月11日 至 2019年 7月10日 | 第7期 自 2019年 7月11日 至 2020年 1月10日 |
|--|---|
| 分配金の計算過程 費用控除後の配当等 A 1,352,264円 収益額 費用控除後・繰越欠 B 0円 損金補填後の有価証券等損益額 収益調整金額 C 10,463,690円 分配準備積立金額 D 21,532,291円 本ファンドの分配対象収益額 E=A+B+C+D 33,348,245円 本ファンドの期末残存口数 F 192,520,731口 10,000口当たり収益 G=E/F×10,000 1,732円 分配対象額 10,000口当たり分配金額 H 100円 収益分配金金額 I=F×H/10,000 1,925,207円 | 分配金の計算過程 費用控除後の配当等 A 1,436,769円 収益額 費用控除後・繰越欠 B 922,982円 損金補填後の有価証券等損益額 収益調整金額 C 7,271,822円 分配準備積立金額 D 17,317,735円 本ファンドの分配対象収益額 E=A+B+C+D 26,949,308円 本ファンドの期末残存口数 F 150,561,224口 10,000口当たり収益 G=E/F×10,000 1,789円 分配対象額 10,000口当たり分配金額 H 100円 収益分配金金額 I=F×H/10,000 1,505,612円 |

（金融商品に関する注記）

金融商品の状況に関する事項

| 項目 | 期別 第6期 自 2019年 1月11日 至 2019年 7月10日 | 第7期 自 2019年 7月11日 至 2020年 1月10日 |
|-------------------|--|---------------------------------------|
| 1．金融商品に対する取組方針 | 本ファンドは、投資信託及び投資法人に関する法律第2条第4項に定める証券投資信託であり、信託約款に規定する「運用の基本方針」に従い、有価証券等の金融商品に対して投資として運用することを目的としております。 | 同左 |
| 2．金融商品の内容及びリスク | 本ファンドが保有する金融商品の種類は、有価証券、コール・ローン等の金銭債権及び金銭債務であります。 これらは、株価変動リスク、投資信託受益証券および投資証券の価格変動リスク、為替変動リスク及び金利変動等の市場リスク、信用リスク及び流動性リスク等に晒されております。 | 同左 |
| 3．金融商品に係るリスクの管理体制 | 委託会社では、投信管理部門において、運用パフォーマンスの評価・分析及び運用に係るリスクのモニタリングならびに関係法令・運用の基本方針等の遵守状況のモニタリングを行っております。モニタリングの結果はコンプライアンス部及び社内には設置されたリスク管理委員会に報告されます。リスク管理委員会は投信管理部門からの報告事項に対して、必要な報告聴取、調査、リスクの評価分析及び是正勧告等の監督を行っております。 運用の外部委託を行う場合は、当該外部運用委託先に対し定期的に前述と同等程度の報告を義務付けることにより、リスク管理を実施しております。 | 同左 |

金融商品の時価等に関する事項

| 項目 | 期別 | 第6期 2019年 7月10日現在 | 第7期 2020年 1月10日現在 |
|----------------------------|----------------------|---|---|
| | 1. 貸借対照表計上額、時価及びその差額 | | 貸借対照表上の金融商品は原則として時価で評価しているため、貸借対照表計上額と時価の差額はありません。 |
| 2. 時価の算定方法 | | 有価証券 売買目的有価証券 （重要な会計方針に係る事項に関する注記）に記載しております。 デリバティブ取引 （重要な会計方針に係る事項に関する注記）に記載しております。 上記以外の金融商品 上記以外の金融商品（コール・ローン等の金銭債権及び金銭債務）は短期間で決済されるため、時価は帳簿価額と近似していることから、当該金融商品の帳簿価額を時価としております。 | 有価証券 売買目的有価証券 同左 デリバティブ取引 同左 上記以外の金融商品 同左 |
| 3. 金融商品の時価等に関する事項についての補足説明 | | 金融商品の時価には、市場価格に基づく価額のほか、市場価格がない場合には合理的に算定された価額が含まれております。当該価額の算定においては一定の前提条件等を採用しているため、異なる前提条件等によった場合、当該価額が異なることもあります。 | 同左 |

（関連当事者との取引に関する注記）

該当事項はありません。

（重要な後発事象に関する注記）

該当事項はありません。

（その他の注記）

元本の移動

| 区分 | 第6期 自 2019年 1月11日 至 2019年 7月10日 | 第7期 自 2019年 7月11日 至 2020年 1月10日 |
|-----------|---------------------------------------|---------------------------------------|
| | 投資信託財産に係る元本の状況 | |
| 期首元本額 | 226,692,569円 | 192,520,731円 |
| 期中追加設定元本額 | 3,116,375円 | 5,409,463円 |
| 期中一部解約元本額 | 37,288,213円 | 47,368,970円 |

（有価証券に関する注記）

売買目的有価証券

| 種類 | 第6期 2019年 7月10日現在 | 第7期 2020年 1月10日現在 |
|----------|--------------------------|--------------------------|
| | 当計算期間の損益に含まれた評価差額 (円) | 当計算期間の損益に含まれた評価差額 (円) |
| 投資信託受益証券 | 5,684,575 | 4,661,028 |
| 投資証券 | 6,865,494 | 3,188,976 |
| 合計 | 12,550,069 | 7,850,004 |

（デリバティブ取引等に関する注記）

取引の時価等に関する事項

（通貨関連）

第6期（2019年 7月10日現在）

（単位：円）

| 区分 | 種類 | 契約額等 | | 時価 | 評価損益 |
|-----------|--------|------------|-------|------------|---------|
| | | | うち1年超 | | |
| 市場取引以外の取引 | 為替予約取引 | | | | |
| | 売建 | 53,089,459 | - | 53,979,680 | 890,221 |
| | アメリカドル | 53,089,459 | - | 53,979,680 | 890,221 |
| 合計 | | 53,089,459 | - | 53,979,680 | 890,221 |

第7期（2020年 1月10日現在）

（単位：円）

| 区分 | 種類 | 契約額等 | | 時価 | 評価損益 |
|-----------|--------|------------|-------|------------|---------|
| | | | うち1年超 | | |
| 市場取引以外の取引 | 為替予約取引 | | | | |
| | 売建 | 43,995,066 | - | 44,104,320 | 109,254 |
| | アメリカドル | 43,995,066 | - | 44,104,320 | 109,254 |
| 合計 | | 43,995,066 | - | 44,104,320 | 109,254 |

（注）時価の算定方法

1 為替予約取引

1) 計算期間末日に対顧客先物相場の仲値が発表されている外貨については以下のように評価しております。

計算期間末日において為替予約の受渡日（以下「当該日」といいます）の対顧客先物相場の仲値が発表されている場合は、当該為替予約は当該仲値で評価しております。

計算期間末日において当該日の対顧客先物売買相場の仲値が発表されていない場合は、以下の方法によっております。

- ・ 計算期間末日に当該日を超える対顧客先物売買相場が発表されている場合には、当該日に最も近い前後二つの対顧客先物相場の仲値をもとに計算したレートを用いております。
- ・ 計算期間末日に当該日を超える対顧客先物相場が発表されていない場合には、当該日に最も近い発表されている対顧客先物相場の仲値を用いております。

2) 計算期間末日に対顧客先物相場の仲値が発表されていない外貨については計算期間末日に対顧客相場の仲値で評価しております。

(4) 【附属明細表】

第1 有価証券明細表

(1) 株式

該当事項はありません。

(2) 株式以外の有価証券

| 通貨 | 種 類 | 銘 柄 | 券面総額 | 評価額 | 備考 |
|----------|-------------|---|-------------|-----------------------------|----|
| 日本円 | 投資信託受益証券 | アリアンツ・グローバル・インベスターズ・トラスト アリアンツ・ショート・デュレーション・ハイ・イールド・ファンド(為替ヘッジあり) | 1,052.6221 | 12,671,477 | |
| | | アリアンツ・グローバル・インベスターズ・トラスト アリアンツ・ショート・デュレーション・ハイ・イールド・ファンド(為替ヘッジなし) | 1,178.8103 | 12,804,791 | |
| | 投資信託受益証券 小計 | | 2,231.4324 | 25,476,268 | |
| | 投資証券 | ディメンショナル・ファンズ・ピーエルシー グローバル・コア・エクイティ・ファンド | 29,516.483 | 41,652,184 | |
| | | ディメンショナル・ファンズ・ピーエルシー エマージング・マーケット・バリュール・ファンド | 12,636.243 | 13,007,874 | |
| | | ディメンショナル・ファンズ・ピーエルシー グローバル・ショートターム・インベストメント・グレード・フィクスト・インカム・ファンド | 39,029.976 | 37,332,172 | |
| | 投資証券 小計 | | 81,182.702 | 91,992,230 | |
| 日本円合計 | | | 83,414.1344 | 117,468,498 | |
| アメリカドル | 投資信託受益証券 | ウィズダムツリー・U.S.クオリティ・ディビデンド・グロース・ファンド | 4,678 | 228,333.18 | |
| | | ウィズダムツリー・インターナショナル・ヘッジド・クオリティ・ディビデンド・グロース・ファンド | 4,143 | 152,462.40 | |
| アメリカドル合計 | | | 8,821 | 380,795.58 (41,723,771) | |
| 合計 | | | | 159,192,269 (41,723,771) | |

(注1)通貨種類毎の小計欄の()内は、邦貨換算額(単位:円)であります。

(注2)合計金額欄は邦貨額であります。()内は、外貨建有価証券に係わるもので、内書であります。

(注3)通貨の表示は外貨については、その通貨の単位、邦貨については円単位で表示しております。

外貨建有価証券の内訳

| 通貨 | 銘柄数 | 組入投資信託 受益証券 時価比率(注) | 合計金額に 対する比率 |
|--------|--------------|---------------------------|----------------|
| アメリカドル | 投資信託受益証券 2銘柄 | 100.0% | 100.0% |

(注)通貨ごとの有価証券の合計金額に対する比率であります。

第2 信用取引契約残高明細表

該当事項はありません。

第3 デリバティブ取引及び為替予約取引の契約額及び時価の状況表

「注記表（デリバティブ取引等に関する注記）」に記載しております。

2【ファンドの現況】

【純資産額計算書】

2020年 1月31日現在

| | |
|----------------|--------------|
| 資産総額 | 213,007,849円 |
| 負債総額 | 44,198,807円 |
| 純資産総額（ - ） | 168,809,042円 |
| 発行済口数 | 146,702,014口 |
| 1口当たり純資産額（ / ） | 1.1507円 |
| （1万口当たり純資産額） | （11,507円） |

第4【内国投資信託受益証券事務の概要】

1. 受益権の名義書換の事務等

本ファンドの受益権の帰属は、振替機関等の振替口座簿に記載または記録されることにより定まり、この信託の受益権を取扱う振替機関が社振法の規定により主務大臣の指定を取り消された場合または当該指定が効力を失った場合であって、当該振替機関の振替業を承継する者が存在しない場合その他やむを得ない事情がある場合を除き、当該振替受益権を表示する受益証券を発行しません。なお、受益者は、委託会社がやむを得ない事情等により受益証券を発行する場合を除き、無記名式受益証券から記名式受益証券への変更の請求、記名式受益証券から無記名式受益証券への変更の請求、受益証券の再発行の請求を行わないものとします。

2. 受益者名簿

作成しません。

3. 受益者集会

開催しません。

4. 受益者に対する特典

ありません。

5. 譲渡制限の内容

譲渡制限はありません。

6．受益権の譲渡

- (1) 受益者は、その保有する受益権を譲渡する場合には、当該受益者の譲渡の対象とする受益権が記載または記録されている振替口座簿に係る振替機関等に振替の申請をするものとします。
- (2) 上記(1)の申請のある場合には、上記(1)の振替機関等は、当該譲渡に係る譲渡人の保有する受益権の口数の減少および譲受人の保有する受益権の口数の増加につき、その備える振替口座簿に記載または記録するものとします。ただし、上記(1)の振替機関等が振替先口座を開設したものでない場合には、譲受人の振替先口座を開設した他の振替機関等（当該他の振替機関等の上位機関を含みます。）に社振法の規定に従い、譲受人の振替先口座に受益権の口数の増加の記載または記録が行われるよう通知するものとします。
- (3) 委託会社は、上記(1)に規定する振替について、当該受益者の譲渡の対象とする受益権が記載または記録されている振替口座簿に係る振替機関等と譲受人の振替先口座を開設した振替機関等が異なる場合等において、委託会社が必要と認めるときまたはやむを得ない事情があると判断したときは、振替停止日や振替停止期間を設けることができます。

7．受益権の譲渡の対抗要件

受益権の譲渡は、振替口座簿への記載または記録によらなければ、委託会社および受託会社に対抗することができません。

8．受益権の再分割

委託会社は、受託会社と協議のうえ、社振法に定めるところに従い、一定日現在の受益権を均等に再分割できるものとします。

9．償還金

償還金は、信託終了日において振替機関等の振替口座簿に記載または記録されている受益者（信託終了日以前において一部解約が行われた受益権に係る受益者を除きます。また、当該償還日以前に設定された受益権で取得申込代金支払前のため販売会社の名義で記載または記録されている受益権については原則として取得申込者として）に支払います。

10．質権口記載または記録の受益権の取扱いについて

振替機関等の振替口座簿の質権口に記載または記録されている受益権に係る収益分配金の支払い、一部解約の実行の請求の受付、一部解約金および償還金の支払い等については、信託約款の規定によるほか、民法その他の法令等に従って取扱われます。

第二部【委託会社等の情報】

第1【委託会社等の概況】

1【委託会社等の概況】

(1) 資本金の額（本書提出日現在）

| | | |
|---------------------|------------|-----------------|
| 資本金の額 | 4億5,000万円 | |
| 会社が発行する株式の総数 | 45,000株 | |
| 発行済株式総数 | 18,000株 | |
| 最近5年間における主な資本金の額の増減 | | |
| 設立 | 2014年2月4日 | 資本金2億2,500万円 |
| | 2017年5月26日 | 資本金4億5,000万円に増資 |

(2) 会社の機構（本書提出日現在）

会社の意思決定機構

経営の意思決定ならびに業務執行における重要事項は、取締役会の決議をもって決定します。取締役会は、委託会社の業務執行の基本方針を決定し、取締役の職務を監督します。取締役は、株主総会において選任され、その任期は、選任後1年以内に終了する事業年度のうち最終のものに関する定時株主総会終結の時までとします。取締役会は代表取締役を選定し、代表取締役は会社を代表し、取締役会の決議に従い委託会社の業務執行の全般について指揮統括します。取締役の変更があった場合には、監督官庁に届出ます。

投資運用の意思決定機構

投資運用の意思決定は、投資委員会において行われます。投資委員会は、代表取締役、常勤取締役、運用部ならびに各部署の代表で構成され、必要に応じて他の役職員および外部の者も参加します。運用部は、ファンドの商品企画・設計を行い、「運用の基本方針」を策定し、投資委員会に上程します。投資委員会において、運用部から上程されるファンドの「運用の基本方針」、ファンド・オブ・ファンズに組入れるファンド、運用権限の一部委託先等について、国内外の経済・市場状況、競合状況、販売会社等を通じた需要等を勘案し議論、分析を行い、合議のうえ、その諾否を決定します。運用部は、投資委員会で承認された運用方針に基づき、ファンド毎の運用計画を策定または事後チェック体制に基づいて運用の指図を行います。運用パフォーマンスの評価・分析および運用に係るリスクのモニタリングならびに法令・運用の基本方針等の遵守状況のモニタリングについては、運用部門から独立した投信管理部門で行います。上記の結果は必要に応じてコンプライアンス部および社内を設置されたリスク管理委員会に報告されます。リスク管理委員会は、代表取締役、常勤取締役、投信管理部、コンプライアンス部を含む各部署の代表から構成されており、投信管理部門からの報告事項に対して、必要な報告聴取、調査、リスクの評価分析および是正勧告等の監督が行われます。運用の外部委託を行う場合、その外部運用委託先に対しては、定期的に前述と同等程度の報告を義務付け、リスク管理を実施します。

2【事業の内容及び営業の概況】

「投資信託及び投資法人に関する法律」に定める投資信託委託会社である委託会社は、証券投資信託の設定を行うとともに「金融商品取引法」に定める金融商品取引業者としてその運用（投資運用業）を行っています。また、「金融商品取引法」に定める金融商品取引業者として第二種金融商品取引業にかかる業務の一部として勧誘業務を行うことができます。

なお、2020年2月末日現在、委託会社の運用する証券投資信託は以下の通りです(親投資信託を除きます。)。

| 種類 | 本数 | 純資産総額(円) |
|-----------|----|-----------------|
| 追加型株式投資信託 | 30 | 112,825,626,447 |
| 単位型株式投資信託 | 11 | 53,510,664,521 |
| 合計 | 41 | 166,336,290,968 |

3【委託会社等の経理状況】

(1) 財務諸表及び中間財務諸表の作成方法について

委託会社であるあおぞら投信株式会社（以下「当社」という。）の財務諸表は、「財務諸表等の用語、様式及び作成方法に関する規則」（昭和38年大蔵省令第59号）（以下「財務諸表等規則」という。）第2条の規定により、財務諸表等規則及び「金融商品取引業等に関する内閣府令（平成19年内閣府令第52号）」に基づき作成しております。

また、当社の中間財務諸表は、「中間財務諸表等の用語、様式及び作成方法に関する規則（昭和52年大蔵省令第38号）」（以下、「中間財務諸表等規則」という。）第38条及び第57条の規定により、中間財務諸表等規則及び「金融商品取引業等に関する内閣府令」に基づき作成しております。

財務諸表及び中間財務諸表に記載している金額は、千円未満の端数を切り捨てて表示しております。

(2) 監査証明について

当社は、金融商品取引法第193条の2第1項の規定に基づき、第6期事業年度（2018年4月1日から2019年3月31日まで）の財務諸表について、有限責任監査法人トーマツによる監査を受けております。

また、金融商品取引法第193条の2第1項の規定に基づき、第7期事業年度に係る中間会計期間（自2019年4月1日 至2019年9月30日）の中間財務諸表について、有限責任監査法人トーマツによる中間監査を受けております。

(1) 【貸借対照表】

| 期別 | 科目 | 注記 番号 | 前事業年度末 (2018年 3月31日現在) | | 当事業年度末 (2019年 3月31日現在) | |
|----|----------|----------|---------------------------|------------|---------------------------|------------|
| | | | 内訳 (千円) | 金額 (千円) | 内訳 (千円) | 金額 (千円) |
| | (資産の部) | | | | | |
| | 流動資産 | | | | | |
| | 現金・預金 | 2 | | 491,534 | | 447,654 |
| | 前払費用 | | | 5,193 | | 5,323 |
| | 未収入金 | 2 | | 28,690 | | 9,246 |
| | 未収委託者報酬 | | | 98,323 | | 156,873 |
| | 流動資産計 | | | 623,741 | | 619,098 |
| | 固定資産 | | | | | |
| | 有形固定資産 | 1 | | 13,504 | | 12,811 |
| | 建物 | | 12,832 | | 12,341 | |
| | 器具備品 | | 672 | | 470 | |
| | 無形固定資産 | | | 333 | | 4,530 |
| | ソフトウェア | | 333 | | 4,530 | |
| | 固定資産計 | | | 13,837 | | 17,341 |
| | 資産合計 | | | 637,579 | | 636,440 |
| | (負債の部) | | | | | |
| | 流動負債 | | | | | |
| | 未払金 | | | 99,620 | | 126,613 |
| | 未払手数料 | 2 | 47,902 | | 78,688 | |
| | その他未払金 | 2 | 51,718 | | 47,925 | |
| | 未払費用 | | | 3,901 | | 7,835 |
| | 未払法人税等 | | | 4,008 | | 3,797 |
| | 未払消費税等 | | | 3,075 | | 7,762 |
| | 預り金 | | | 32,266 | | 28,490 |
| | 流動負債計 | | | 142,871 | | 174,499 |
| | 固定負債 | | | | | |
| | 資産除去債務 | | | 11,941 | | 12,037 |
| | 繰延税金負債 | | | 3,518 | | 3,397 |
| | 固定負債計 | | | 15,459 | | 15,435 |
| | 負債合計 | | | 158,331 | | 189,934 |
| | (純資産の部) | | | | | |
| | 株主資本 | | | | | |
| | 資本金 | | | 450,000 | | 450,000 |
| | 資本剰余金 | | | 450,000 | | 450,000 |
| | 資本準備金 | | 450,000 | | 450,000 | |
| | 利益剰余金 | | | 420,751 | | 453,494 |
| | その他利益剰余金 | | | | | |
| | 繰越利益剰余金 | | 420,751 | | 453,494 | |
| | 純資産合計 | | | 479,248 | | 446,505 |
| | 負債・純資産合計 | | | 637,579 | | 636,440 |

(2) 【損益計算書】

| 期別 | 注記 番号 | 前事業年度 (自 2017年4月 1日 至 2018年3月31日) | | 当事業年度 (自 2018年4月 1日 至 2019年3月31日) | |
|--------------|----------|---|------------|---|------------|
| | | 内訳 (千円) | 金額 (千円) | 内訳 (千円) | 金額 (千円) |
| 営業収益 | | | | | |
| 委託者報酬 | | 569,431 | | 743,495 | |
| 営業収益計 | | | 569,431 | | 743,495 |
| 営業費用 | | | | | |
| 支払手数料 | 1 | 258,640 | | 345,418 | |
| 支払投資顧問料 | | 54,720 | | 57,797 | |
| 広告宣伝費 | | 4,625 | | 6,633 | |
| 調査費 | | 14,086 | | 15,249 | |
| 委託計算費 | | 20,827 | | 18,755 | |
| 営業雑経費 | | 27,437 | | 39,789 | |
| 通信費 | | 3,410 | | 2,743 | |
| 印刷費 | | 22,897 | | 35,903 | |
| 協会費 | | 1,129 | | 1,142 | |
| 営業費用計 | | | 380,336 | | 483,644 |
| 一般管理費 | | | | | |
| 給料 | 1 | 200,456 | | 218,238 | |
| 役員報酬 | | 53,301 | | 55,121 | |
| 給料・手当 | | 114,470 | | 131,071 | |
| 賞与 | | 32,684 | | 32,046 | |
| 法定福利費 | 1 | 23,036 | | 25,255 | |
| 交際費 | | 733 | | 617 | |
| 旅費交通費 | | 9,727 | | 15,197 | |
| 租税公課 | | 7,084 | | 5,937 | |
| 不動産賃借料 | 1 | 16,786 | | 16,077 | |
| 賃借料 | 1 | 3,542 | | 4,129 | |
| 固定資産減価償却費 | | 699 | | 1,085 | |
| 資産除去債務利息費用 | | 101 | | 96 | |
| 支払報酬料 | | 6,850 | | 7,376 | |
| 消耗品費 | | 5,830 | | 725 | |
| 外注費 | | - | | 3,996 | |
| 保守修理費 | | 128 | | 1,266 | |
| 会議費 | | 297 | | 456 | |
| 保険料 | | 276 | | 560 | |
| 送金手数料 | | 935 | | 886 | |
| 一般管理費計 | | | 276,487 | | 301,905 |
| 営業損失 | | | 87,392 | | 42,054 |
| 営業外収益 | | | | | |
| 受取利息 | 1 | 2 | | 1 | |
| 雑収入 | | 490 | | 135 | |
| 営業外収益計 | | | 493 | | 136 |
| 営業外費用 | | | | | |
| 資産除去債務履行差額 | | 1,196 | | - | |
| 営業外費用計 | | | 1,196 | | - |
| 經常損失 | | | 88,096 | | 41,917 |
| 税引前当期純損失 | | | 88,096 | | 41,917 |
| 法人税、住民税及び事業税 | 1 | | 28,400 | | 9,053 |
| 法人税等調整額 | | | 3,518 | | 120 |
| 当期純損失 | | | 63,214 | | 32,742 |

(3)【株主資本等変動計算書】

前事業年度(自 2017年 4月 1日 至 2018年 3月31日) (単位:千円)

| | 株主資本 | | | | | | 純資産 合計 |
|---------|---------|-----------|-----------------|-----------------------------|-----------------|------------|-----------|
| | 資本金 | 資本剰余金 | | 利益剰余金 | | 株主資本 合計 | |
| | | 資本 準備金 | 資本 剰余金 合計 | その他利 益剰余金 繰越利益 剰余金 | 利益 剰余金 合計 | | |
| 当期首残高 | 225,000 | 225,000 | 225,000 | 357,537 | 357,537 | 92,462 | 92,462 |
| 当期変動額 | | | | | | | |
| 当期純損失 | | | | 63,214 | 63,214 | 63,214 | 63,214 |
| 新株の発行 | 225,000 | 225,000 | 225,000 | | | 450,000 | 450,000 |
| 当期変動額合計 | 225,000 | 225,000 | 225,000 | 63,214 | 63,214 | 386,785 | 386,785 |
| 当期末残高 | 450,000 | 450,000 | 450,000 | 420,751 | 420,751 | 479,248 | 479,248 |

当事業年度(自 2018年 4月 1日 至 2019年 3月31日) (単位:千円)

| | 株主資本 | | | | | | 純資産 合計 |
|---------|---------|-----------|-----------------|-----------------------------|-----------------|------------|-----------|
| | 資本金 | 資本剰余金 | | 利益剰余金 | | 株主資本 合計 | |
| | | 資本 準備金 | 資本 剰余金 合計 | その他利 益剰余金 繰越利益 剰余金 | 利益 剰余金 合計 | | |
| 当期首残高 | 450,000 | 450,000 | 450,000 | 420,751 | 420,751 | 479,248 | 479,248 |
| 当期変動額 | | | | | | | |
| 当期純損失 | | | | 32,742 | 32,742 | 32,742 | 32,742 |
| 当期変動額合計 | - | - | - | 32,742 | 32,742 | 32,742 | 32,742 |
| 当期末残高 | 450,000 | 450,000 | 450,000 | 453,494 | 453,494 | 446,505 | 446,505 |

重要な会計方針

1. 固定資産の減価償却の方法

(1) 有形固定資産

建物については、定額法を採用しております。器具備品については、主に定率法によっております。

なお、主な耐用年数は次のとおりであります。

| | |
|------|-------|
| 建物 | 15年 |
| 器具備品 | 3～15年 |

(2) 無形固定資産

定額法を採用しております。

なお、主な耐用年数は次のとおりであります。

| | |
|-------------|----|
| 自社利用のソフトウェア | 5年 |
|-------------|----|

2. その他財務諸表作成のための基本となる重要な事項

(1) 消費税等の会計処理

消費税及び地方消費税の会計処理は、税抜き方式によっております。

(2) 連結納税制度の適用

親会社である株式会社あおぞら銀行を連結納税親会社として、連結納税制度を適用しております。

表示方法の変更

(「『税効果会計に係る会計基準』の一部改正」の適用)

「『税効果会計に係る会計基準』の一部改正」(企業会計基準第28号 平成30年2月16日。以下「税効果会計基準一部改正」という。)を当会計期間の期首から適用しており、繰延税金資産は投資その他の資産の区分に表示し、繰延税金負債は固定負債の区分に表示する方法に変更しました。

この変更に伴う前事業年度の貸借対照表における影響はありません。

また、税効果会計関係注記において、税効果会計基準一部改正第3項から第5項に定める「税効果会計に係る会計基準」注解(注8)(評価性引当額の合計額を除く。)及び同注解(注9)に記載された内容を追加しております。

未適用の会計基準等

(「収益認識に係る会計基準」等)

- ・「収益認識に関する会計基準」(企業会計基準第29号 平成30年3月30日)
- ・「収益認識に関する会計基準の適用指針」(企業会計基準適用指針第30号 平成30年3月30日)

(1) 概要

収益認識に関する包括的な会計基準であります。収益は、次の5つのステップを適用し認識されま

す。

ステップ1:顧客との契約を識別する。

ステップ2:契約における履行義務を識別する。

ステップ3:取引価格を算定する。

ステップ4:契約における履行義務に取引価格を配分する。

ステップ5:履行義務を充足した時に又は充足するにつれて収益を認識する。

(2) 適用予定日

2022年3月期の期首より適用予定であります。

(3) 当該会計基準等の適用による影響

影響額は、当財務諸表の作成時において評価中であります。

注記事項

(貸借対照表関係)

1.有形固定資産の減価償却累計額

| | 前事業年度 (2018年 3月31日現在) | 当事業年度 (2019年 3月31日現在) |
|----------------|--------------------------|--------------------------|
| 有形固定資産の減価償却累計額 | 950千円 | 1,642千円 |

2.関係会社に対する資産・負債

| | 前事業年度 (2018年 3月31日現在) | 当事業年度 (2019年 3月31日現在) |
|--------|--------------------------|--------------------------|
| 流動資産 | | |
| 預金 | 155,095千円 | 78,911千円 |
| 未収入金 | 28,690 | 9,246 |
| 流動負債 | | |
| 未払手数料 | 36,031 | 47,224 |
| その他未払金 | 36,626 | 37,036 |

(損益計算書関係)

1. 関係会社に対する事項

| | 前事業年度 | 当事業年度 |
|--------------|--------------------------------|--------------------------------|
| | (自 2017年4月 1日 至 2018年3月31日) | (自 2018年4月 1日 至 2019年3月31日) |
| 支払手数料 | 135,925 千円 | 161,833 千円 |
| 給料 | 200,456 | 218,238 |
| 法定福利費 | 22,671 | 24,895 |
| 不動産賃借料 | 16,786 | 16,077 |
| 賃借料 | 2,429 | 2,988 |
| 受取利息 | 2 | 1 |
| 法人税、住民税及び事業税 | 28,690 | 9,246 |

当該金額は、連結法人税額のうち、当社の個別帰属額であり、連結納税親会社から受領する金額であります。

(株主資本等変動計算書関係)

前事業年度(自 2017年 4月 1日 至 2018年 3月31日)

発行済株式の種類及び総数に関する事項

| 株式の種類 | 当事業年度 期首株式数 | 当事業年度 増加株式数 | 当事業年度 減少株式数 | 当事業年度末 株式数 |
|-------|----------------|----------------|----------------|---------------|
| 普通株式 | 9,000株 | 9,000株 | - | 18,000株 |

(変動事由の概要)

普通株式の増加数の内訳は、親会社である株式会社あおぞら銀行を引受先とする募集株式9,000株の発行によるものであります。

当事業年度(自 2018年 4月 1日 至 2019年 3月31日)

発行済株式の種類及び総数に関する事項

| 株式の種類 | 当事業年度 期首株式数 | 当事業年度 増加株式数 | 当事業年度 減少株式数 | 当事業年度末 株式数 |
|-------|----------------|----------------|----------------|---------------|
| 普通株式 | 18,000株 | - | - | 18,000株 |

(金融商品関係)

1. 金融商品の状況に関する事項

(1) 金融商品に対する取組方針

当社が事業を行うための資金運用については、短期的な預金等に限定し、また、資金調達については、借入によらず、株式の発行により行う方針です。なお、デリバティブ取引は行っておりません。

(2) 金融商品の内容及びそのリスク並びにリスク管理体制

当社の営業債権である未収委託者報酬の基礎となる投資信託財産は、信託法により信託銀行の固有資産と分別管理されており、当該報酬は、計理上毎日の未払費用として投資信託財産の負債項目に計上されております。このため、顧客の信用リスクはありません。また、未収入金に係る顧客の信用リスクについては、取引先ごとの期日管理及び残高管理を行い、リスク低減を図っております。

(3) 金融商品の時価等に関する事項についての補足説明

金融商品の時価には、市場価格に基づく価額のほか、市場価格がない場合には合理的に算定された価額が含まれております。当該価額の算定においては一定の前提条件等を採用しているため、異なる前提条件等によった場合には、当該価額が異なる場合もあります。

2. 金融商品の時価等に関する事項

貸借対照表計上額、時価及びこれらの差額については、次のとおりであります。

前事業年度（2018年 3月31日現在） （単位：千円）

| | 貸借対照表 計上額 | 時価 | 差額 |
|-------------|--------------|---------|----|
| (1) 現金・預金 | 491,534 | 491,534 | - |
| (2) 未収入金 | 28,690 | 28,690 | - |
| (3) 未収委託者報酬 | 98,323 | 98,323 | - |
| 資産計 | 618,548 | 618,548 | - |
| (1) 未払手数料 | 47,902 | 47,902 | - |
| (2) その他未払金 | 51,718 | 51,718 | - |
| 負債計 | 99,620 | 99,620 | - |

当事業年度（2019年 3月31日現在） （単位：千円）

| | 貸借対照表 計上額 | 時価 | 差額 |
|-------------|--------------|---------|----|
| (1) 現金・預金 | 447,654 | 447,654 | - |
| (2) 未収入金 | 9,246 | 9,246 | - |
| (3) 未収委託者報酬 | 156,873 | 156,873 | - |
| 資産計 | 613,774 | 613,774 | - |
| (1) 未払手数料 | 78,688 | 78,688 | - |
| (2) その他未払金 | 47,925 | 47,925 | - |
| 負債計 | 126,613 | 126,613 | - |

（注1）金融商品の時価の算定方法に関する事項

資産

(1) 現金・預金、(2) 未収入金、並びに(3) 未収委託者報酬

これらは短期間で決済されるため、時価は帳簿価額にほぼ等しいことから、当該帳簿価額によっております。

負債

(1) 未払手数料、並びに(2) その他未払金

これらは短期間で決済されるため、時価は帳簿価額にほぼ等しいことから、当該帳簿価額によっております。

（注2）金銭債権の決算日後の償還予定額

前事業年度（2018年 3月31日現在） （単位：千円）

| | 1年以内 | 1年超 |
|-------------|---------|-----|
| (1) 現金・預金 | 491,534 | - |
| (2) 未収入金 | 28,690 | - |
| (3) 未収委託者報酬 | 98,323 | - |
| 合計 | 618,548 | - |

当事業年度（2019年 3月31日現在） （単位：千円）

| | 1年以内 | 1年超 |
|-------------|---------|-----|
| (1) 現金・預金 | 447,654 | - |
| (2) 未収入金 | 9,246 | - |
| (3) 未収委託者報酬 | 156,873 | - |
| 合計 | 613,774 | - |

(税効果会計関係)

1. 繰延税金資産及び繰延税金負債の発生の主な原因別の内訳

| | 前事業年度 | 当事業年度 |
|------------------------|-----------------|-----------------|
| | (2018年 3月31日現在) | (2019年 3月31日現在) |
| | (千円) | (千円) |
| 繰延税金資産 | | |
| 未払費用 | 1,194 | 2,399 |
| 未払賞与 | 11,148 | 11,251 |
| 資産除去債務 | 3,656 | 3,685 |
| 未払事業税 | 1,138 | 1,074 |
| 未払事業所税 | 196 | 30 |
| 税務上の繰越欠損金(注2) | 43,149 | 33,404 |
| 繰延資産償却超過額 | 331 | 25 |
| 繰延税金資産小計 | 60,816 | 51,870 |
| 税務上の繰越欠損金に係る評価性引当額(注2) | 43,149 | 33,404 |
| 将来減算一時差異等の合計に係る評価性引当額 | 17,667 | 18,466 |
| 評価性引当額小計(注1) | 60,816 | 51,870 |
| 繰延税金資産合計 | - | - |
| 繰延税金負債 | | |
| 資産除去債務に対応する除去費用 | 3,518 | 3,397 |
| 繰延税金負債合計 | 3,518 | 3,397 |
| 繰延税金資産(負債)の純額 | 3,518 | 3,397 |

(注) 1. 評価性引当額が8,946千円減少しております。この減少の内容は、税務上の繰越欠損金に係る評価性引当額が減少したことに伴うものであります。

2. 税務上の繰越欠損金及びその繰延税金資産の繰越期限別の金額

前事業年度(2018年 3月31日)(単位:千円)

| | 1年以内 | 1年超 2年以内 | 2年超 3年以内 | 3年超 4年以内 | 4年超 5年以内 | 5年超 | 合計 |
|--------------|------|-------------|-------------|-------------|-------------|--------|--------|
| 税務上の繰越欠損金(a) | - | - | - | - | 330 | 42,819 | 43,149 |
| 評価性引当額 | - | - | - | - | 330 | 42,819 | 43,149 |
| 繰延税金資産 | - | - | - | - | - | - | - |

(a) 税務上の繰越欠損金は、法定実効税率を乗じた額であります。

当事業年度(2019年 3月31日)(単位:千円)

| | 1年以内 | 1年超 2年以内 | 2年超 3年以内 | 3年超 4年以内 | 4年超 5年以内 | 5年超 | 合計 |
|--------------|------|-------------|-------------|-------------|-------------|--------|--------|
| 税務上の繰越欠損金(b) | - | - | - | 238 | 12,457 | 20,707 | 33,404 |
| 評価性引当額 | - | - | - | 238 | 12,457 | 20,707 | 33,404 |
| 繰延税金資産 | - | - | - | - | - | - | - |

(b) 税務上の繰越欠損金は、法定実効税率を乗じた額であります。

2. 法定実効税率と税効果会計適用後の法人税等の負担率との間に重要な差異があるときの、当該差異の原因となった主要な項目別の内訳

税引前当期純損失を計上したため記載を省略しております。

(資産除去債務関係)

前事業年度(自 2017年 4月 1日 至 2018年 3月31日)

資産除去債務のうち貸借対照表に計上しているもの

(1) 当該資産除去債務の概要

オフィスの不動産賃貸借契約に伴う原状回復義務等であります。

(2) 当該資産除去債務の金額の算定方法

使用見込期間を取得から360箇月と見積り、割引率は0.808%を使用して資産除去債務の金額を算定しております。

(3) 資産除去債務の総額の増減

(単位：千円)

| | 前事業年度 (自 2017年4月1日 至 2018年3月31日) | 当事業年度 (自 2018年4月1日 至 2019年3月31日) |
|-----------------|--|--|
| 期首残高 | 5,692 | 11,941 |
| 有形固定資産の取得に伴う増加額 | 11,853 | - |
| 時の経過による調整額 | 101 | 96 |
| 資産除去債務の履行による減少額 | 5,706 | - |
| 期末残高 | 11,941 | 12,037 |

(セグメント情報等)

前事業年度(自 2017年 4月 1日 至 2018年 3月31日)

1. セグメント情報

当社は金融商品取引業の単一セグメントであるため、記載を省略しております。

2. 関連情報

(1) 商品及びサービスごとの情報

単一の商品・サービスの区分の外部顧客からの営業収益が損益計算書の営業収益の90%を超えるため、記載を省略しております。

(2) 地域ごとの情報

営業収益

投資信託の受益者の情報を制度上知り得ないため、記載を省略しております。

有形固定資産

本邦に所在している有形固定資産の金額が貸借対照表の有形固定資産の金額の90%を超えるため、記載を省略しております。

(3) 主要な顧客ごとの情報

投資信託の受益者の情報を制度上知り得ないため、記載を省略しております。

3. 報告セグメントごとの固定資産の減損損失に関する情報

該当事項はありません。

4. 報告セグメントごとののれんの償却額及び未償却残高に関する情報

該当事項はありません。

5. 報告セグメントごとの負ののれん発生益に関する情報

該当事項はありません。

当事業年度(自 2018年 4月 1日 至 2019年 3月31日)

1. セグメント情報

当社は金融商品取引業の単一セグメントであるため、記載を省略しております。

2. 関連情報

(1) 商品及びサービスごとの情報

単一の商品・サービスの区分の外部顧客からの営業収益が損益計算書の営業収益の90%を超えるため、記載を省略しております。

(2) 地域ごとの情報

営業収益

投資信託の受益者の情報を制度上知り得ないため、記載を省略しております。

有形固定資産

本邦に所在している有形固定資産の金額が貸借対照表の有形固定資産の金額の90%を超えるため、記載を省略しております。

(3) 主要な顧客ごとの情報

投資信託の受益者の情報を制度上知り得ないため、記載を省略しております。

3. 報告セグメントごとの固定資産の減損損失に関する情報

該当事項はありません。

4. 報告セグメントごとののれんの償却額及び未償却残高に関する情報

該当事項はありません。

5. 報告セグメントごとの負ののれん発生益に関する情報

該当事項はありません。

(関連当事者情報)

1. 関連当事者との取引

(ア) 財務諸表提出会社の親会社及び主要株主等

前事業年度(自 2017年 4月 1日 至 2018年 3月31日)

| 種類 | 会社等の名称 | 所在地 | 資本金又は出資金(億円) | 事業の内容 | 議決権等の所有(被所有)割合(%) | 関連当事者との関係 | 取引の内容 | 取引金額(千円) | 科目 | 期末残高(千円) |
|-----|-----------|---------|--------------|-------|-------------------|----------------------------------|-------------------|----------|--------|----------|
| 親会社 | (株)あおぞら銀行 | 東京都千代田区 | 1,000 | 銀行業 | 被所有直接100% | 増資の引受 役員の受入 出向者の受入 事務代行 | 増資の引受 | 450,000 | - | - |
| | | | | | | | 税額のうち連結納税親会社からの受入 | 28,690 | 未収入金 | 28,690 |
| | | | | | | | 出向者負担金 | 223,128 | その他未払金 | 36,626 |
| | | | | | | | 代行手数料 | 135,925 | 未払手数料 | 36,031 |

当事業年度(自 2018年 4月 1日 至 2019年 3月31日)

| 種類 | 会社等の名称 | 所在地 | 資本金又は出資金(億円) | 事業の内容 | 議決権等の所有(被所有)割合(%) | 関連当事者との関係 | 取引の内容 | 取引金額(千円) | 科目 | 期末残高(千円) |
|-----|-----------|---------|--------------|-------|-------------------|-------------------------|-------------------|----------|--------|----------|
| 親会社 | (株)あおぞら銀行 | 東京都千代田区 | 1,000 | 銀行業 | 被所有直接100% | 役員の受入 出向者の受入 事務代行 | 税額のうち連結納税親会社からの受入 | 9,246 | 未収入金 | 9,246 |
| | | | | | | | 出向者負担金 | 243,134 | その他未払金 | 37,036 |
| | | | | | | | 代行手数料 | 161,833 | 未払手数料 | 47,224 |

(イ) 財務諸表提出会社と同一の親会社を持つ会社等及び財務諸表提出会社のその他の関係会社の
子会社等

前事業年度(自 2017年 4月 1日 至 2018年 3月31日)

| 種類 | 会社等の名称 | 所在地 | 資本金又は出資金(億円) | 事業の内容 | 議決権等の所有(被所有)割合(%) | 関連当事者との関係 | 取引の内容 | 取引金額(千円) | 科目 | 期末残高(千円) |
|-------------|-----------|---------|--------------|---------|-------------------|-----------|-------|----------|-------|----------|
| 同一の親会社を持つ会社 | あおぞら証券(株) | 東京都千代田区 | 30 | 金融商品取引業 | なし | 事務代行 | 代行手数料 | 113,332 | 未払手数料 | 8,832 |

当事業年度(自 2018年 4月 1日 至 2019年 3月31日)

| 種類 | 会社等の名称 | 所在地 | 資本金又は出資金(億円) | 事業の内容 | 議決権等の所有(被所有)割合(%) | 関連当事者との関係 | 取引の内容 | 取引金額(千円) | 科目 | 期末残高(千円) |
|-------------|-----------|---------|--------------|---------|-------------------|-----------|-------|----------|-------|----------|
| 同一の親会社を持つ会社 | あおぞら証券(株) | 東京都千代田区 | 30 | 金融商品取引業 | なし | 事務代行 | 代行手数料 | 137,900 | 未払手数料 | 10,470 |

(注) 1. 上記(ア)~(イ)の金額のうち、取引金額には消費税等が含まれておらず、期末残高には消費税等が含まれております。

2. 取引条件及び取引条件の決定方針等

(1) 出向者負担金については、親会社の給料基準に基づいて金額を決定しております。

(2) 代行手数料については、一般の取引条件と同様に決定しております。

2. 親会社に関する注記

(1) 親会社情報

(株)あおぞら銀行 (東京証券取引所に上場)

(1株当たり情報)

| | 前事業年度 (自 2017年 4月 1日 至 2018年 3月31日) | 当事業年度 (自 2018年 4月 1日 至 2019年 3月31日) |
|--------------|---|---|
| 1株当たり純資産額 | 26,624.92円 | 24,805.88円 |
| 1株当たり当期純損失金額 | 3,798.04円 | 1,819.04円 |

(注) 1. 潜在株式調整後1株当たり当期純利益金額については、1株当たり当期純損失であり、また、潜在株式が存在しないため記載しておりません。

2. 1株当たり当期純損失金額の算定上の基礎は以下のとおりであります。

| | 前事業年度 (自 2017年 4月 1日 至 2018年 3月31日) | 当事業年度 (自 2018年 4月 1日 至 2019年 3月31日) |
|------------------|---|---|
| 当期純損失(千円) | 63,214 | 32,742 |
| 普通株主に帰属しない金額(千円) | - | - |
| 普通株式に係る当期純損失(千円) | 63,214 | 32,742 |
| 普通株式の期中平均株式数(株) | 16,644 | 18,000 |

(重要な後発事象)

該当事項はありません。

(1) 中間貸借対照表

| 期別 | 注記 番号 | 当中間会計期間末 (2019年 9月30日現在) | |
|----------|----------|-----------------------------|------------|
| | | 内訳 (千円) | 金額 (千円) |
| (資産の部) | | | |
| 流動資産 | | | |
| 現金・預金 | | | 430,582 |
| 前払費用 | | | 5,092 |
| 未収入金 | | | 6,256 |
| 未収委託者報酬 | | | 186,905 |
| 流動資産計 | | | 628,836 |
| 固定資産 | | | |
| 有形固定資産 | 1 | | 12,488 |
| 建物 | | 12,096 | |
| 器具備品 | | 392 | |
| 無形固定資産 | | | 4,037 |
| ソフトウェア | | 4,037 | |
| 固定資産計 | | | 16,526 |
| 資産合計 | | | 645,362 |
| (負債の部) | | | |
| 流動負債 | | | |
| 未払金 | | | 138,271 |
| 未払手数料 | | 93,919 | |
| その他未払金 | | 44,351 | |
| 未払費用 | | | 2,530 |
| 未払法人税等 | | | 3,446 |
| 未払消費税等 | | | 6,242 |
| 預り金 | | | 32,127 |
| 流動負債計 | | | 182,617 |
| 固定負債 | | | |
| 資産除去債務 | | | 12,086 |
| 繰延税金負債 | | | 3,337 |
| 固定負債計 | | | 15,423 |
| 負債合計 | | | 198,041 |
| (純資産の部) | | | |
| 株主資本 | | | |
| 資本金 | | | 450,000 |
| 資本剰余金 | | | 450,000 |
| 資本準備金 | | 450,000 | |
| 利益剰余金 | | | 452,678 |
| その他利益剰余金 | | | |
| 繰越利益剰余金 | | 452,678 | |
| 純資産合計 | | | 447,321 |
| 負債・純資産合計 | | | 645,362 |

(2) 中間損益計算書

| 期別 | 当中間会計期間 (自 2019年 4月 1日 至 2019年 9月30日) | |
|--------------|---|------------|
| | 内訳 (千円) | 金額 (千円) |
| 営業収益 | | |
| 委託者報酬 | 435,156 | |
| 営業収益計 | | 435,156 |
| 営業費用 | | |
| 支払手数料 | 209,593 | |
| 支払投資顧問料 | 20,788 | |
| 広告宣伝費 | 3,074 | |
| 調査費 | 8,668 | |
| 委託計算費 | 9,539 | |
| 営業雑経費 | 27,710 | |
| 通信費 | 1,634 | |
| 印刷費 | 25,439 | |
| 協会費 | 636 | |
| 営業費用計 | | 279,375 |
| 一般管理費 | | |
| 給料 | 115,026 | |
| 役員報酬 | 27,556 | |
| 給料・手当 | 69,453 | |
| 賞与 | 18,017 | |
| 法定福利費 | 13,534 | |
| 交際費 | 1,351 | |
| 旅費交通費 | 6,395 | |
| 租税公課 | 3,361 | |
| 不動産賃借料 | 7,999 | |
| 賃借料 | 2,140 | |
| 固定資産減価償却費 | 815 | |
| 資産除去債務利息費用 | 48 | |
| 支払報酬料 | 3,322 | |
| 消耗品費 | 781 | |
| 外注費 | 1,998 | |
| 保守修理費 | 3,464 | |
| 会議費 | 235 | |
| 保険料 | 244 | |
| 送金手数料 | 578 | |
| 一般管理費計 | | 161,298 |
| 営業損失 | | 5,517 |
| 営業外収益 | | |
| 受取利息 | 0 | |
| 雑収入 | 100 | |
| 営業外収益計 | | 101 |
| 經常損失 | | 5,416 |
| 税引前中間純損失 | | 5,416 |
| 法人税、住民税及び事業税 | | 6,171 |
| 法人税等調整額 | | 60 |
| 中間純利益 | | 815 |

(3) 中間株主資本等変動計算書

当中間会計期間（自 2019年 4月 1日 至 2019年 9月30日）

（単位：千円）

| | 株主資本 | | | | | 株主資本 合計 | 純資産 合計 |
|-----------|---------|-----------|-----------------|-----------------------------|-----------------|------------|-----------|
| | 資本金 | 資本剰余金 | | 利益剰余金 | | | |
| | | 資本 準備金 | 資本 剰余金 合計 | その他利 益剰余金 繰越利益 剰余金 | 利益 剰余金 合計 | | |
| 当期首残高 | 450,000 | 450,000 | 450,000 | 453,494 | 453,494 | 446,505 | 446,505 |
| 当中間期変動額 | | | | | | | |
| 中間純利益 | | | | 815 | 815 | 815 | 815 |
| 当中間期変動額合計 | - | - | - | 815 | 815 | 815 | 815 |
| 当中間期末残高 | 450,000 | 450,000 | 450,000 | 452,678 | 452,678 | 447,321 | 447,321 |

重要な会計方針

1. 固定資産の減価償却の方法

(1) 有形固定資産

建物については、定額法を採用しております。器具備品については、主に定率法によっております。

なお、主な耐用年数は次のとおりであります。

| | |
|------|-------|
| 建物 | 15年 |
| 器具備品 | 3～15年 |

(2) 無形固定資産

定額法を採用しております。

なお、自社利用のソフトウェアについては、社内における利用可能期間（5年）に基づいております。

2. その他中間財務諸表作成のための基本となる重要な事項

(1) 消費税等の会計処理

消費税及び地方消費税の会計処理は、税抜き方式によっております。

(2) 連結納税制度の適用

親会社である株式会社あおぞら銀行を連結納税親会社として、連結納税制度を適用しております。

注記事項

(中間貸借対照表関係)

当中間会計期間（2019年 9月30日現在）

1. 有形固定資産の減価償却累計額 1,966千円

(中間株主資本等変動計算書関係)

当中間会計期間（自 2019年 4月 1日 至 2019年 9月30日）

発行済株式の種類及び総数に関する事項

| 株式の種類 | 当事業年度 期首株式数 | 当中間会計期間 増加株式数 | 当中間会計期間 減少株式数 | 当中間会計期間 末株式数 |
|-------|----------------|------------------|------------------|-----------------|
| 普通株式 | 18,000株 | - | - | 18,000株 |

（金融商品関係）

1．金融商品の時価等に関する事項

2019年9月30日における中間貸借対照表計上額、時価及びこれらの差額については、次のとおりであります。

当中間会計期間（2019年 9月30日現在）

（単位：千円）

| | 中間貸借対照表 計上額 | 時価 | 差額 |
|-------------|----------------|---------|----|
| (1) 現金・預金 | 430,582 | 430,582 | - |
| (2) 未収入金 | 6,256 | 6,256 | - |
| (3) 未収委託者報酬 | 186,905 | 186,905 | - |
| 資産計 | 623,744 | 623,744 | - |
| (1) 未払手数料 | 93,919 | 93,919 | - |
| (2) その他未払金 | 44,351 | 44,351 | - |
| 負債計 | 138,271 | 138,271 | - |

（注1）金融商品の時価の算定方法に関する事項

資産

(1) 現金・預金、(2) 未収入金、並びに(3) 未収委託者報酬

これらは短期間で決済されるため、時価は帳簿価額にほぼ等しいことから、当該帳簿価額によっております。

負債

(1) 未払手数料、並びに(2) その他未払金

これらは短期間で決済されるため、時価は帳簿価額にほぼ等しいことから、当該帳簿価額によっております。

（資産除去債務関係）

当中間会計期間（自 2019年 4月 1日 至 2019年 9月30日）

資産除去債務のうち貸借対照表に計上しているもの

(1) 資産除去債務の総額の増減

（単位：千円）

| | |
|-----------------|--------|
| 期首残高 | 12,037 |
| 有形固定資産の取得に伴う増加額 | - |
| 時の経過による調整額 | 48 |
| 資産除去債務の履行による減少額 | - |
| 期末残高 | 12,086 |

（セグメント情報等）

当中間会計期間（自 2019年 4月 1日 至 2019年 9月30日）

1．セグメント情報

当社は金融商品取引業の単一セグメントであるため、記載を省略しております。

2．関連情報

(1) 商品及びサービスごとの情報

単一の商品・サービスの区分の外部顧客からの営業収益が中間損益計算書の営業収益の90%を超えるため、記載を省略しております。

(2) 地域ごとの情報

営業収益

投資信託の受益者の情報を制度上知り得ないため、記載を省略しております。

有形固定資産

本邦に所在している有形固定資産の金額が中間貸借対照表の有形固定資産の金額の90%を超えるため、記載を省略しております。

(3) 主要な顧客ごとの情報

投資信託の受益者の情報を制度上知り得ないため、記載を省略しております。

3. 報告セグメントごとの固定資産の減損損失に関する情報

該当事項はありません。

4. 報告セグメントごとののれんの償却額及び未償却残高に関する情報

該当事項はありません。

5. 報告セグメントごとの負ののれん発生益に関する情報

該当事項はありません。

(1株当たり情報)

当中間会計期間（自 2019年 4月 1日 至 2019年 9月30日）

1株当たり純資産額 24,851.20円

1株当たり中間純利益金額 45.32円

なお、潜在株式調整後1株当たり中間純利益金額については、潜在株式が存在しないため記載して
おりません。

(注) 1株当たり中間純利益金額の算定上の基礎は以下のとおりであります。

| | 当中間会計期間 (自 2019年 4月 1日 至 2019年 9月30日) |
|------------------|---|
| 中間純利益(千円) | 815 |
| 普通株主に帰属しない金額(千円) | - |
| 普通株式に係る中間純利益(千円) | 815 |
| 普通株式の期中平均株式数(株) | 18,000 |

(重要な後発事象)

該当事項はありません。

4【利害関係人との取引制限】

委託会社は、「金融商品取引法」の定めるところにより、利害関係人との取引について、次に掲げる行為が禁止されています。

- (1) 自己またはその取締役もしくは執行役との間における取引を行うことを内容とした運用を行うこと（投資者の保護に欠け、もしくは取引の公正を害し、または金融商品取引業の信用を失墜させるおそれがないものとして内閣府令で定めるものを除きます。）。
- (2) 運用財産相互間において取引を行うことを内容とした運用を行うこと（投資者の保護に欠け、もしくは取引の公正を害し、または金融商品取引業の信用を失墜させるおそれがないものとして内閣府令で定めるものを除きます。）。
- (3) 通常の見積りの条件と異なる条件であって取引の公正を害するおそれのある条件で、委託会社の親法人等（委託会社の総株主等の議決権の過半数を保有していることその他の当該金融商品取引業者と密接な関係を有する法人その他の団体として政令で定める要件に該当する者をいいます。以下（4）および（5）において同じ。）または子法人等（委託会社が総株主等の議決権の過半数を保有していることその他の当該金融商品取引業者と密接な関係を有する法人その他の団体として政令で定める要件に該当する者をいいます。以下同じ。）と有価証券の売買その他の取引または金融デリバティブ取引を行うこと。
- (4) 委託会社の親法人等または子法人等の利益を図るため、その行う投資運用業に関して運用の方針、運用財産の額もしくは市場の状況に照らして不必要な取引を行うことを内容とした運用を行うこと。
- (5) 上記（3）および（4）に掲げるもののほか、委託会社の親法人等または子法人等が関与する行為であって、投資者の保護に欠け、もしくは取引の公正を害し、または金融商品取引業の信用を失墜させるおそれのあるものとして内閣府令で定める行為。

5【その他】

(1) 定款の変更

定款の変更に関しては、株主総会の決議が必要です。

(2) 訴訟事件その他の重要事項

委託会社および本ファンドに重要な影響を与えた事実、または与えると予想される事実はありません。

第2【その他の関係法人の概況】

1【名称、資本金の額及び事業の内容】

(1) 受託会社

名称

三井住友信託銀行株式会社

(再信託受託会社：日本トラスティ・サービス信託銀行株式会社)

資本金の額

342,037百万円(2019年9月末現在)

事業の内容

銀行法に基づき銀行業を営むとともに、金融機関の信託業務の兼営に関する法律(兼営法)に基づき信託業務を営んでいます。

<(ご参考)再信託受託会社の概要>

名称：日本トラスティ・サービス信託銀行株式会社

資本金の額：51,000百万円(2019年9月末現在)

事業の内容：銀行法に基づき銀行業を営むとともに、金融機関の信託業務の兼営に関する法律(兼営法)に基づき信託業務を営んでいます。

関係当局の許認可等を前提に、2020年7月27日に「日本トラスティ・サービス信託銀行株式会社」は商号を「株式会社日本カストディ銀行」に変更する予定です。

(2) 販売会社

(2019年9月末現在)

| 名称 | 資本金の額 | 事業の内容 |
|--------------|------------|-------------------------------|
| 株式会社あおぞら銀行 | 100,000百万円 | 銀行法に基づき銀行業を営んでいます。 |
| 株式会社SBI証券 | 48,323百万円 | 金融商品取引法に定める第一種金融商品取引業を営んでいます。 |
| auカブコム証券株式会社 | 7,196百万円 | |
| 松井証券株式会社 | 11,945百万円 | |
| 楽天証券株式会社 | 7,495百万円 | |

2【関係業務の概要】

(1) 受託会社

受託会社として、信託財産の保管・管理業務等を行い、収益分配金、一部解約金および償還金の交付等を行います。

(2) 販売会社

販売会社として、受益権の募集の取扱い、収益分配金等の支払い等を行います。

3【資本関係】

（1）受託会社

該当事項はありません。

（2）販売会社

販売会社である株式会社あおぞら銀行は、委託会社の株式を18,000株（持株比率100.0%）保有しています。

第3【参考情報】

当計算期間において提出した書類は以下の通りです。

| | |
|-------------|---------|
| 2019年10月10日 | 有価証券報告書 |
| 2019年10月10日 | 有価証券届出書 |

独立監査人の監査報告書

2019年5月20日

あおぞら投信株式会社
取締役会御中

有限責任監査法人 トーマツ

| | | | | | | |
|--------------------|-------|---|---|---|---|---|
| 指定有限責任社員 業務執行社員 | 公認会計士 | 平 | 木 | 達 | 也 | 印 |
| 指定有限責任社員 業務執行社員 | 公認会計士 | 山 | 田 | 信 | 之 | 印 |

当監査法人は、金融商品取引法第193条の2第1項の規定に基づく監査証明を行うため、「委託会社等の経理状況」に掲げられているあおぞら投信株式会社の2018年4月1日から2019年3月31日までの第6期事業年度の財務諸表、すなわち、貸借対照表、損益計算書、株主資本等変動計算書、重要な会計方針及びその他の注記について監査を行った。

財務諸表に対する経営者の責任

経営者の責任は、我が国において一般に公正妥当と認められる企業会計の基準に準拠して財務諸表を作成し適正に表示することにある。これには、不正又は誤謬による重要な虚偽表示のない財務諸表を作成し適正に表示するために経営者が必要と判断した内部統制を整備及び運用することが含まれる。

監査人の責任

当監査法人の責任は、当監査法人が実施した監査に基づいて、独立の立場から財務諸表に対する意見を表明することにある。当監査法人は、我が国において一般に公正妥当と認められる監査の基準に準拠して監査を行った。監査の基準は、当監査法人に財務諸表に重要な虚偽表示がないかどうかについて合理的な保証を得るために、監査計画を策定し、これに基づき監査を実施することを求めている。

監査においては、財務諸表の金額及び開示について監査証拠を入手するための手続が実施される。監査手続は、当監査法人の判断により、不正又は誤謬による財務諸表の重要な虚偽表示のリスクの評価に基づいて選択及び適用される。財務諸表監査の目的は、内部統制の有効性について意見表明するためのものではないが、当監査法人は、リスク評価の実施に際して、状況に応じた適切な監査手続を立案するために、財務諸表の作成と適正な表示に関連する内部統制を検討する。また、監査には、経営者が採用した会計方針及びその適用方法並びに経営者によって行われた見積りの評価も含め全体としての財務諸表の表示を検討することが含まれる。

当監査法人は、意見表明の基礎となる十分かつ適切な監査証拠を入手したと判断している。

監査意見

当監査法人は、上記の財務諸表が、我が国において一般に公正妥当と認められる企業会計の基準に準拠して、あおぞら投信株式会社の2019年3月31日現在の財政状態及び同日をもって終了する事業年度の経営成績をすべての重要な点において適正に表示しているものと認める。

利害関係

会社と当監査法人又は業務執行社員との間には、公認会計士法の規定により記載すべき利害関係はない。

以上

（注）上記は監査報告書の原本に記載された事項を電子化したものであり、その原本は当社が別途保管しております。

独立監査人の監査報告書

2020年3月6日

あおぞら投信株式会社
取締役会 御中

有限責任監査法人 トーマツ

指定有限責任社員

公認会計士

山

田

信

之

印

業務執行社員

当監査法人は、金融商品取引法第193条の2第1項の規定に基づく監査証明を行うため、「ファンドの経理状況」に掲げられているあおぞら・グローバル・バランス・ファンド（部分為替ヘッジあり）の2019年7月11日から2020年1月10日までの計算期間の財務諸表、すなわち、貸借対照表、損益及び剰余金計算書、注記表並びに附属明細表について監査を行った。

財務諸表に対する経営者の責任

経営者の責任は、我が国において一般に公正妥当と認められる企業会計の基準に準拠して財務諸表を作成し適正に表示することにある。これには、不正又は誤謬による重要な虚偽表示のない財務諸表を作成し適正に表示するために経営者が必要と判断した内部統制を整備及び運用することが含まれる。

監査人の責任

当監査法人の責任は、当監査法人が実施した監査に基づいて、独立の立場から財務諸表に対する意見を表明することにある。当監査法人は、我が国において一般に公正妥当と認められる監査の基準に準拠して監査を行った。監査の基準は、当監査法人に財務諸表に重要な虚偽表示がないかどうかについて合理的な保証を得るために、監査計画を策定し、これに基づき監査を実施することを求めている。

監査においては、財務諸表の金額及び開示について監査証拠を入手するための手続が実施される。監査手続は、当監査法人の判断により、不正又は誤謬による財務諸表の重要な虚偽表示のリスクの評価に基づいて選択及び適用される。財務諸表監査の目的は、内部統制の有効性について意見表明するためのものではないが、当監査法人は、リスク評価の実施に際して、状況に応じた適切な監査手続を立案するために、財務諸表の作成と適正な表示に関連する内部統制を検討する。また、監査には、経営者が採用した会計方針及びその適用方法並びに経営者によって行われた見積りの評価も含め全体としての財務諸表の表示を検討することが含まれる。

当監査法人は、意見表明の基礎となる十分かつ適切な監査証拠を入手したと判断している。

監査意見

当監査法人は、上記の財務諸表が、我が国において一般に公正妥当と認められる企業会計の基準に準拠して、あおぞら・グローバル・バランス・ファンド（部分為替ヘッジあり）の2020年1月10日現在の信託財産の状態及び同日をもって終了する計算期間の損益の状況をすべての重要な点において適正に表示しているものと認める。

利害関係

あおぞら投信株式会社及びファンドと当監査法人又は業務執行社員との間には、公認会計士法の規定により記載すべき利害関係はない。

以上

(注) 1. 上記は、当社が、監査報告書の原本に記載された事項を電子化したものであり、その原本は当社が別途保管しております。

2. XBRLデータは監査の対象には含まれていません。

独立監査人の中間監査報告書

2019年11月20日

あおぞら投信株式会社
取締役会御中

有限責任監査法人 トーマツ

指定有限責任社員

業務執行社員

公認会計士 山田信之印

当監査法人は、金融商品取引法第193条の2第1項の規定に基づく監査証明を行うため、「委託会社等の経理状況」に掲げられているあおぞら投信株式会社の2019年4月1日から2020年3月31日までの第7期事業年度の中間会計期間（2019年4月1日から2019年9月30日まで）に係る中間財務諸表、すなわち、中間貸借対照表、中間損益計算書、中間株主資本等変動計算書、重要な会計方針及びその他の注記について中間監査を行った。

中間財務諸表に対する経営者の責任

経営者の責任は、我が国において一般に公正妥当と認められる中間財務諸表の作成基準に準拠して中間財務諸表を作成し有用な情報を表示することにある。これには、不正又は誤謬による重要な虚偽表示のない中間財務諸表を作成し有用な情報を表示するために経営者が必要と判断した内部統制を整備及び運用することが含まれる。

監査人の責任

当監査法人の責任は、当監査法人が実施した中間監査に基づいて、独立の立場から中間財務諸表に対する意見を表明することにある。当監査法人は、我が国において一般に公正妥当と認められる中間監査の基準に準拠して中間監査を行った。中間監査の基準は、当監査法人に中間財務諸表には全体として中間財務諸表の有用な情報の表示に関して投資者の判断を損なうような重要な虚偽表示がないかどうかの合理的な保証を得るために、中間監査に係る監査計画を策定し、これに基づき中間監査を実施することを求めている。

中間監査においては、中間財務諸表の金額及び開示について監査証拠を入手するために年度監査と比べて監査手続の一部を省略した中間監査手続が実施される。中間監査手続は、当監査法人の判断により、不正又は誤謬による中間財務諸表の重要な虚偽表示のリスクの評価に基づいて、分析的手続等を中心とした監査手続に必要に応じて追加の監査手続が選択及び適用される。中間監査の目的は、内部統制の有効性について意見表明するためのものではないが、当監査法人は、リスク評価の実施に際して、状況に応じた適切な中間監査手続を立案するために、中間財務諸表の作成と有用な情報の表示に関連する内部統制を検討する。また、中間監査には、経営者が採用した会計方針及びその適用方法並びに経営者によって行われた見積りの評価も含め中間財務諸表の表示を検討することが含まれる。

当監査法人は、中間監査の意見表明の基礎となる十分かつ適切な監査証拠を入手したと判断している。

中間監査意見

当監査法人は、上記の中間財務諸表が、我が国において一般に公正妥当と認められる中間財務諸表の作成基準に準拠して、あおぞら投信株式会社の2019年9月30日現在の財政状態及び同日をもって終了する中間会計期間（2019年4月1日から2019年9月30日まで）の経営成績に関する有用な情報を表示しているものと認める。

利害関係

会社と当監査法人又は業務執行社員との間には、公認会計士法の規定により記載すべき利害関係はない。

以上

（注）上記は中間監査報告書の原本に記載された事項を電子化したものであり、その原本は当社が別途保管しております。